

"Access to All"



गरिमा विकास बैंक लिमिटेड

Garima Bikas Bank Limited


नेपाल राष्ट्रबैंकबाट "ख" वर्गको इजाजतपत्रप्राप्त संस्था



वार्षिक प्रतिवेदन

आ. व. २०७५/२०७६

प्रधान कार्यालय
काठमाडौं-२, लाजिम्पाट
www.garimabank.com.np





गरिमा विकास बैंक लिमिटेड
Garima Bikas Bank Limited

कम्पनी ऐन, २०६३ को दफा ७१ को उपदफा(३) सँग सम्बन्धित

श्री संचालक समिति
गरिमा विकास बैंक लिमिटेड,
लाजिम्पाट, काठमाण्डौं ।

विषय : प्रतिनिधि (प्रोक्सी) नियुक्त गरेको बारे ।

महाशय,

..... जिल्ला,.....म.न.पा./उ.म.न.पा./न.पा./गा.पा. वडा नं स्थायी ठेगाना भई हाल
जिल्ला,.....म.न.पा./उ.म.न.पा./न.पा./गा.पा., वडा नं बस्ने म/हामी..... ले
त्यस कम्पनीको शेयरधनीको हैसियतले सम्बत् २०७६ मंसिर २७ गते शुक्रबारका दिन हुने तेह्रौं बार्षिक साधारण सभामा म/हामी स्वयं उपस्थित
भई छलफल तथा निर्णयमा सहभागी हुन नसक्ने भएकाले उक्त सभामा मेरो/हाम्रो तर्फबाट भाग लिन तथा मतदान गर्नका लागि प्रोक्सी पाउने
तपशिलमा उल्लेखित ब्यक्तिलाई लाई मेरो/हाम्रो प्रतिनिधि (प्रोक्सी) नियुक्त गरी पठाएको छु/पठाएका छौं ।

प्रोक्सी पाउनेको

दस्तखत : _____
नाम : _____
ठेगाना : _____
शेयरधनी नं. : _____
हितग्राही खाता नं. : _____
मिति: _____

निवेदक

दस्तखत : _____
नाम : _____
ठेगाना : _____
शेयरधनी नं. : _____
हितग्राही खाता नं. : _____
शेयर संख्या :कित्ता

(द्रष्टव्य : यो निवेदन साधारण सभा हुनु भन्दा कम्तीमा ४८ घण्टा अगावै कम्पनीको क्लष्टर कार्यालय, सभागृहचोक, पोखरामा पेश गरिसक्नु पर्नेछ ।)



गरिमा विकास बैंक लिमिटेड
Garima Bikas Bank Limited

"Access to All"


तेह्रौं बार्षिक साधारण सभामा उपस्थित हुन जारी गरिएको प्रवेश-पत्र

शेयरधनीको नाम : _____
शेयरधनी नं. : _____ शेयर संख्या : _____

कम्पनी सचिव

द्रष्टव्य :

१. यो प्रवेश-पत्र सभाकक्षमा प्रवेश गर्दा र साधारण सभा सम्पन्न नहुन्जेल अनिवार्य रुपमा साथमा राख्नु होला ।
२. प्रवेश-पत्रको खाली स्थान शेयरधनी स्वयंले भर्नुहुन अनुरोध छ ।



विषय सूची

क्र.सं.	विषयहरू	पृष्ठ
१	विकास बैंक सम्बन्धी जानकारी	२
२	वार्षिक साधारण सभा सम्बन्धी सूचना	३
३	वार्षिक साधारण सभा सम्बन्धी अन्य जानकारी	४
४	अध्यक्षज्यूद्वारा प्रस्तुत संचालक समितिको वार्षिक प्रतिवेदन	५
५	कम्पनी ऐन, २०६३ को दफा १०९ अन्तर्गत सञ्चालक समितिको प्रतिवेदनमा छुट्टै उल्लेख हुनु पर्ने विवरणहरूको बाँकी बुँदागत विवरण	१४
६	घितोपत्र दर्ता तथा निष्काशन नियमावली २०६५ को नियम २२ को उपनियम (१) सँग सम्बन्धित वार्षिक प्रतिवेदन	१७
७	संस्थागन सुशासन सम्बन्धी वार्षिक अनुपालना प्रतिवेदन	१९
८	लेखापरीक्षकको प्रतिवेदन	२६
९	वित्तीय विवरण	२९
१०	वित्तीय विवरणसंग सम्बन्धित अनुसूचीहरू	३८
११	प्रमुख लेखा नीतिहरू	६८
१२	प्रमुख सुचकांकहरू	९४
१३	अपरिष्कृत र परिष्कृत वित्तीय विवरणको तुलना	९६
१४	संसोधनको लागि प्रस्तावित प्रबन्धपत्र र नियमावलीको तीन महले विवरण	१०१
१५	नेपाल राष्ट्र बैंकबाट दिइएका निर्देशनहरू	१०२
१६	नेपाल राष्ट्र बैंकबाट दिइएका निर्देशन उपर संचालक समितिको जवाफ	१०३
१७	संस्थापक शेयरधनीहरूको नाम तथा ठेगाना	१०४
१८	वित्तीय फलकहरू	१०८
१९	संस्थागत सामाजिक उत्तरदायित्व सम्बन्धी तस्वीरहरू	१११
२०	शाखा कार्यालय सम्बन्धी विवरण	११५

विकास बैंक सम्बन्धी जानकारी

२०७६ आषाढ मसान्तको आधारमा	
कम्पनीको प्रकार	पब्लिक लिमिटेड कम्पनी
रजिष्टर्ड कार्यालय	काठमाण्डौं २, लाजिम्पाट, काठमाण्डौं
कम्पनी रजिष्ट्रारको कार्यालयमा दर्ता मिति	२०६४/०४/२२
दर्ता नम्बर	१०१४
स्थायी लेखा नम्बर	३०२६४८१५७
कार्यक्षेत्र	राष्ट्रियस्तर
शाखा सञ्जाल	७६
चुक्ता पुँजी (प्रस्तावित वोनश शेयर पूर्व)	रु. २,७८,८३,६७,९९६।७८
चुक्ता पुँजी (प्रस्तावित वोनश शेयर पश्चात)	रु. ३,२३,८६,८९४२८।२६
प्रस्तावित वोनश शेयर	१६.१५ प्रतिशत
प्रस्तावित नगद लाभांश	०.८५ प्रतिशत
कुल निक्षेप	३३,१३,४१,९२,४६६
कुल कर्जा तथा सापटी	२८,४३,८६,९२,१८६
खुद नाफा	५९,४४,२३,९२७
ग्राहक संख्या	३,४५,१३५
कर्मचारी संख्या	७१९
नेटवर्थ प्रति शेयर	१३५.०९
पुँजी पर्याप्तता	१४.४३ प्रतिशत
कर्जा निक्षेप अनुपात	७७.९१ प्रतिशत
निष्कृत्य कर्जा अनुपात	०.२० प्रतिशत
शेयर संरचना	
संस्थापक समूह	५१ प्रतिशत
सर्वसाधारण समूह	४९ प्रतिशत
नेपाल राष्ट्र बैंकबाट वित्तीय कारोबार गर्ने इजाजतपत्र प्राप्त गरेको मिति	
१-३ जिल्ला कार्यक्षेत्र	२०६४/०६/२४
१० जिल्ला कार्यक्षेत्र	२०६८/१२/२०
राष्ट्रियस्तर	२०७२/०३/२९
वित्तीय कारोबार प्रारम्भ गरेको मिति	२०६४/०७/१८
गरिमा विकास बैंक लि. र साविक निलगिरी विकास बैंकको मर्जर	२०७२/०३/२९
गरिमा विकास बैंक लि. र साविक शुभेच्छा विकास बैंकको मर्जर	२०७३/०६/०४

गरिमा विकास बैंक लिमिटेड

रजिष्टर्ड कार्यालय, काठमाडौं-२, लाजिम्पाट

को

तेह्रौं वार्षिक साधारण सभा सम्बन्धी सूचना

(प्रथम पटक प्रकाशित मिति : २०७६ मंसिर ५ गते विहीबार (कारोबार राष्ट्रिय दैनिक))

यस गरिमा विकास बैंक लिमिटेडको मिति २०७६ मंसिर ४ गते बसेको संचालक समितिको २३५औं बैठकको निर्णय अनुसार कम्पनीको तेह्रौं वार्षिक साधारण सभा निम्न मिति, समय र स्थानमा देहायका विषयहरूमा छलफल गर्न बस्ने भएकोले सम्पूर्ण शेयरधनी महानुभावहरूको उपस्थितिको लागि यो सूचना प्रकाशित गरिएको छ ।

सभा बस्ने मिति, समय र स्थान

मिति :- २०७६ मंसिर २७ गते शुक्रबार (तदनुसार डिसेम्बर १३, २०१९)

समय :- विहान १०:३० बजे

स्थान :- होटल पोखरा ग्राण्ड, बिरौटा, पोखरा, कास्की ।

(क) सामान्य प्रस्तावहरू

- (१) अध्यक्षज्यूको मन्तव्यसहित सञ्चालक समितिको आर्थिक वर्ष २०७५/७६ को वार्षिक प्रतिवेदन छलफल गरी पारित गर्ने ।
- (२) लेखापरीक्षकको प्रतिवेदन सहितको विकास बैंकको २०७६ आषाढ मसान्तको वासलात तथा आर्थिक वर्ष २०७५/७६ को नाफा नोक्सान हिसाव र नगद प्रवाह विवरण तथा सो संग सम्बन्धित अनुसूचीहरू सहितको वित्तीय विवरण पारित गर्ने ।
- (३) संचालक समितिले प्रस्ताव गरेको १६.१५ प्रतिशत बोनस शेयरमा लाम्ने कर भुक्तान गर्ने प्रयोजनको लागि विकास बैंकको चुक्ता पुँजी रु. २,७८,८३,६७,९९६।७८ (अक्षरेपी दुई अर्ब अठहत्तर करोड त्रियासी लाख सडसठ्ठी हजार नौ सय छ्यानब्बे र पैसा अठहत्तर मात्र) को ०.८५ प्रतिशतले हुन आउने रकम रु. २,३७,०१,१२७।९७ (अक्षरेपी दुई करोड सैंतीस लाख एक हजार एक सय सताईस र पैसा सन्तानब्बे मात्र) नगद लाभांश वितरण गर्ने प्रस्ताव पारित गर्ने ।
- (४) लेखापरीक्षण समितिको सिफारिश बमोजिम आ.व. २०७६/७७ को लागि लेखापरीक्षक नियुक्त गर्ने र निजको पारिश्रमिक निर्धारण गर्ने ।

(ख) विशेष प्रस्तावहरू

- (१) विकास बैंकको अधिकृत पुँजी वृद्धि गरी रु. ५,००,००,००,०००/- (अक्षरेपी पाँच अर्ब रुपैया मात्र) पुर्‍याउने तथा सोही बमोजिम प्रवन्धपत्रमा आवश्यक संशोधन गर्ने प्रस्ताव पारित गर्ने ।
- (२) संचालक समितिले प्रस्ताव गरे बमोजिम हाल कायम चुक्ता पुँजी रु. २,७८,८३,६७,९९६।७८ (अक्षरेपी दुई अर्ब अठहत्तर करोड त्रियासी लाख सडसठ्ठी हजार नौ सय छ्यानब्बे र पैसा अठहत्तर मात्र) को १६.१५ प्रतिशत अर्थात रु. ४५,०३,२१,४३१।४८ (अक्षरेपी पैतालिस करोड तीन लाख एककाईस हजार चार सय एकतीस र पैसा अड्चालिस मात्र) बराबरको बोनस शेयर जारी गर्ने सम्बन्धी प्रस्ताव पारित गर्ने । साथै, बोनस शेयर जारी गर्दा दशमलव पछिको शेयर (Fraction Share) अंकलाई पछि समायोजन गर्ने गरी यथावत राख्ने ।
- (३) विशेष प्रस्ताव नं. (१) र (२) पारित भए बमोजिम हुने गरी विकास बैंकको प्रवन्धपत्र तथा नियमावलीमा आवश्यक संशोधन गर्ने सम्बन्धी प्रस्ताव पारित गर्ने ।
- (४) संचालकहरूलाई प्रदान गरिने बैठक भत्ता, दैनिक तथा भ्रमण भत्ता र टेलिफोन तथा पत्रपत्रिका बापत प्रदान गरिने रकम बृद्धि गर्ने तथा सोही बमोजिम विकास बैंकको नियमावलीमा आवश्यक संशोधन गर्ने ।
- (५) गरिमा विकास बैंक लिमिटेड र अन्य ईजाजतपत्रप्राप्त बैंक तथा वित्तीय संस्था (हरू) एक आपसमा गाभ्ने/गाभिने (Merger) तथा गरिमा विकास बैंक लिमिटेडले अन्य बैंक तथा वित्तीय संस्था(हरू) प्राप्त गर्ने (Acquisition) सम्बन्धमा उपयुक्त बैंक तथा वित्तीय संस्था(हरू) खोजी गर्न, उपयुक्त लागेको बैंक तथा वित्तीय संस्था संग मर्जर तथा एक्विजिसन सम्बन्धी सहमतितपत्र (Memorandum of Understanding) तयार गरी हस्ताक्षर गर्न, सम्पुर्ण चल अचल सम्पत्ति तथा दायित्व मूल्यांकन (Due Diligence Audit) गर्ने मूल्यांकनकर्ता लेखापरीक्षक नियुक्त गर्न, निजको पारिश्रमिक तोक्न र निजबाट बैंकको सम्पुर्ण चल अचल सम्पत्ति तथा दायित्व मूल्यांकन (Due Diligence Audit) गराउने, तथा गाभ्ने/गाभिने (मर्जर) वा प्राप्त गर्ने (Acquisition) सम्बन्धमा नियमनकारी निकायहरूसंग सहमतिले, गाभ्ने/गाभिने (मर्जर) वा प्राप्त गर्ने (Acquisition) सम्बन्धी कार्यको लागि प्रवन्धपत्र तथा नियमावलीमा आवश्यक संशोधन गर्नुपर्ने भएमा सो समेत गर्ने लगायतका सम्पूर्ण प्रक्रिया अवलम्बन गरी एक आपसमा गाभ्ने/गाभिने (मर्जर) वा प्राप्त गर्ने (Acquisition) सम्बन्धि सम्पूर्ण कार्य गर्न संचालक समितिलाई अख्तियारी प्रदान गर्ने सम्बन्धी प्रस्ताव पारित गर्ने ।
- (६) विकास बैंकको प्रवन्धपत्र तथा नियमावलीमा भएका संशोधनको स्वीकृति लिने क्रममा नेपाल राष्ट्र बैंक, कम्पनी रजिष्ट्रारको कार्यालय, नेपाल धितोपत्र बोर्ड लगायतका नियमनकारी निकायबाट फेरबदल, परिमार्जन, थपघट तथा संशोधन गर्नको लागि निर्देशन प्राप्त भएमा सो कार्य गर्नका लागि सञ्चालक समितिलाई अख्तियारी प्रदान गर्ने सम्बन्धि प्रस्ताव पारित गर्ने ।
- (ग) विविध ।

साधारण सभा सम्बन्धी अन्य जानकारी :

१. तेह्रौं वार्षिक साधारण सभा प्रयोजनका लागि मिति २०७६ मंसिर १३ देखि २०७६ मंसिर २७ गते सम्म यस विकास बैंकको शेयरधनी दर्ता किताब बन्द (Book Close) रहनेछ। मिति २०७६ मंसिर १२ गतेसम्म नेपाल स्टक एक्सचेञ्ज लिमिटेडमा कारोबार भई सि.डि.एस. एण्ड क्लियरिङ लिमिटेडबाट राफसाफ भएको र प्रचलित नियमानुसार शेयरधनी दर्ता किताबमा कायम रहेका शेयरधनीहरू सो सभामा भाग लिन तथा लाभांश प्राप्त गर्नको लागि योग्य हुनेछन।
२. शेयरधनी महानुभावहरूलाई शेयरधनी लगतमा कायम रहेको ठेगानामा सञ्चालक समितिको प्रतिवेदन र लेखापरीक्षण प्रतिवेदन सहितको आर्थिक वर्ष २०७५/७६ को वार्षिक प्रतिवेदन पुस्तिका पठाइनेछ। कुनै कारणवस शेयरधनीले समयमा वार्षिक प्रतिवेदन पुस्तिका प्राप्त गर्न नसेकेमा काठमाण्डौं जिल्ला काठमाण्डौं महानगरपालिका वार्ड नं. २ लाजिम्पाट स्थित यस विकास बैंकको केन्द्रीय कार्यालय, सभागृहचोक पोखरा, कास्की स्थित विकास बैंकको पोखरा क्लस्टर कार्यालय वा शेयर रजिष्ट्रार एनआईविएल एस क्यापिटल लिमिटेड लाजिम्पाटबाट प्राप्त गर्न सक्नुहुनेछ। उक्त प्रतिवेदन विकास बैंकको वेबसाईट www.garimabank.com.np मा हेर्न र डाउनलोड गर्न समेत सकिनेछ।
३. सभामा उपस्थित हुने सम्पूर्ण शेयरधनीहरूले शेयर प्रमाण-पत्र वा डि-म्याट खाताको विवरण र आफ्नो परिचय खुल्ने प्रमाण (जस्तै: नागरिकता प्रमाणपत्र वा अन्य कुनै परिचय-पत्र) अनिवार्य रूपमा साथमा लिई आउनुहुन अनुरोध छ।
४. सभामा भाग लिन वा मतदान गर्नका लागि प्रतिनिधि (प्रोक्सी) नियुक्त गर्न चाहने शेयरधनीहरूले सो सम्बन्धी निवेदन (प्रोक्सी फारम) भरी काठमाण्डौं जिल्ला काठमाण्डौं महानगरपालिका वार्ड नं. २ लाजिम्पाट स्थित विकास बैंकको केन्द्रीय कार्यालय वा कास्की जिल्ला, पोखरा महानगरपालिका वडा नं.-८ सभागृहचोक स्थित विकास बैंकको पोखरा क्लस्टर कार्यालयमा सभा शुरु हुनुभन्दा कम्तिमा ४८ घण्टा अगाडि अर्थात मिति २०७६ मंसिर २५ गते बिहान १०:३० बजेभित्र दर्ता गरी सक्नु पर्नेछ। यसरी प्रतिनिधि (प्रोक्सी) नियुक्त गर्दा विकास बैंकको शेयर धनीलाई मात्र नियुक्त गर्न सकिनेछ। प्रतिनिधि (प्रोक्सी) नियुक्त गरिसक्नु भएको शेयरधनी स्वयं सभामा उपस्थित भई हाजिरी किताबमा दस्तखत गर्नु भएमा उक्त प्रोक्सी स्वतः बदर हुनेछ।
५. नावालक वा मानसिक सन्तुलन ठीक नभएका शेयरधनीहरूको सन्दर्भमा शेयरधनी दर्ता किताबमा संरक्षकको रूपमा नाम लेखिएको व्यक्तिले मात्र संरक्षकको हैसियतले सभामा भाग लिन, छलफल गर्न, प्रतिनिधि नियुक्त गर्न र मतदान गर्न सक्नु हुनेछ।
६. संयुक्त रूपमा शेयर खरिद गर्ने शेयरधनीको हकमा शेयरधनी दर्ता किताबमा जसको नाम पहिले उल्लेख गरिएको छ, सो व्यक्ति वा संयुक्त शेयर धनीहरूको सर्वसम्मतिबाट आफुहरूमध्ये नियुक्त व्यक्तिले मात्र सभामा भाग लिन, छलफल गर्न, प्रतिनिधि नियुक्त गर्न र मतदान गर्न सक्नुहुनेछ।
७. सभामा भाग लिन प्रतिनिधि नियुक्त गरी सो को प्रतिनिधि-पत्र (प्रोक्सी) विकास बैंकमा बुझाई सकेपछि प्रोक्सी बदर गरी अर्को दिन चाहेमा सो को सूचना सभा शुरु हुनुभन्दा ४८ घण्टा अगावै अर्थात मिति २०७६ मंसिर २५ गते बिहान १०:३० बजेभित्र काठमाण्डौं जिल्ला काठमाण्डौं महानगरपालिका वार्ड नं. २ लाजिम्पाट स्थित विकास बैंकको केन्द्रीय कार्यालय वा कास्की जिल्ला, पोखरा महानगरपालिका वडा नं.-८ सभागृहचोक स्थित विकास बैंकको पोखरा क्लस्टर कार्यालयमा दर्ता गराई सक्नुपर्नेछ र नयाँ प्रोक्सीको हकमा माथि बुँदा नं.-३ मा लेखिए बमोजिम हुनेछ।
८. शेयरधनी महानुभावहरूको सुविधाको लागि हाजिरी पुस्तिका सभा स्थलमा साधारण सभा सम्पन्न हुने दिन विहान ९:३० बजेदेखि नै खुल्ला गरिनेछ। साधारण सभामा भाग लिने प्रत्येक शेयरधनी महानुभावहरूले सभा हुने स्थानमा उपस्थित भई तहाँ रहेको हाजिरी पुस्तिकामा दस्तखत गर्नुपर्नेछ।
९. विविध शीर्षक अन्तर्गत कुनै विषयमा छलफल गर्न आवश्यक ठानेमा शेयरधनी महानुभावहरूले आफुले प्रस्तुत गर्न चाहेको विषयबारे सभा हुनु भन्दा ७ दिन अगावै अर्थात मिति २०७६ मंसिर २० गते कार्यालय समयभित्र विकास बैंकको केन्द्रीय कार्यालय, लाजिम्पाट, काठमाण्डौंमा लिखित रूपमा जानकारी दिनु पर्नेछ। यसरी लिखित रूपमा पूर्व जानकारी नगराएको विषयमा सभामा छलफल तथा निर्णय गरिने छैन।
१०. साधारण सभा सम्बन्धमा थप जानकारी आवश्यक परेमा कार्यालय समयभित्र विकास बैंकको केन्द्रीय कार्यालय, लाजिम्पाट, काठमाण्डौंमा सम्पर्क राख्न समेत अनुरोध गरिन्छ।

संचालक समितिको आज्ञाले,
माधवप्रसाद उपाध्याय
(कम्पनी सचिव)

गरिमा विकास बैंक लिमिटेडको

तेह्रौं वार्षिक साधारणसभा

सञ्चालक समितिको तर्फबाट अध्यक्षद्वारा प्रस्तुत वार्षिक प्रतिवेदन

आर्थिक वर्ष २०७५/७६

आदरणीय शेयरधनी महानुभावहरू,

यस गरिमा विकास बैंक लिमिटेडको तेह्रौं वार्षिक साधारण सभामा उपस्थित हुनुभएका आदरणीय शेयरधनी महानुभावहरू, नियमनकारी निकायका प्रतिनिधिज्यूहरू, बाह्य लेखापरीक्षकज्यू, कर्मचारीहरू, पत्रकार महानुभावहरू एवं उपस्थित सम्पूर्ण महानुभावहरूलाई विकास बैंकको सञ्चालक समिति एवं मेरो व्यक्तिगत तर्फबाट यस सम्मानित साधारण सभामा हार्दिक स्वागत गर्दछु।

विकास बैंकले आफ्नो स्थापनाको १२औं वर्ष पार गरी १३औं वर्षमा प्रवेश गरेको छ। विकास बैंकको शेयरधनी महानुभावहरूको निरन्तर साथ, नियमनकारी निकायहरूको प्रभावकारी नियमन एवं सुपरिवेक्षण, हाम्रा ग्राहक महानुभावहरूको अटुट विश्वास, कर्मचारीहरूको अथक परिश्रमबाट विकास बैंक एउटा सबल र विश्वसनीय विकास बैंकको रूपमा स्थापित हुन सफल भएको छ। यसको लागि यहाँहरू सम्पूर्णलाई हार्दिक धन्यवाद व्यक्त गर्न चाहन्छु। नेपालको बैकिङ्ग क्षेत्रमा रहेको तीव्र प्रतिस्पर्धात्मक वातावरणमा समेत विकास बैंकहरूको माफ्न यस विकास बैंकले व्यावसाय विस्तार र मुनाफा बृद्धिमा उत्कृष्ट पहिचान बनाउन सफल भएकोमा हामीले गौरवको महशुस गरेका छौं। विकास बैंकले आर्थिक वर्ष २०७४/७५ को तुलनामा आर्थिक वर्ष २०७५/७६ मा निक्षेप परिचालनमा ५६.१३ प्रतिशत, कर्जा प्रवाहमा ५२.०२ प्रतिशत र सञ्चालन मुनाफामा ३१.६१ प्रतिशतको बृद्धि हाँसिल गरेको छ। विकास बैंकले आर्थिक वर्ष २०७५/७६ मा गरेको मुनाफाबाट शेयरधनी महानुभावहरूलाई १६.१५ प्रतिशत बोनस शेयर र कर प्रयोजनको लागि ०.८५ प्रतिशत नगद लाभांश समेत गरी कुल १७ प्रतिशत लाभांश वितरण गर्ने प्रस्ताव यस सम्मानित सभामा स्वीकृतिको लागि प्रस्तुत गरेका छौं।

यस साधारण सभामा सञ्चालक समितिको तर्फबाट पेश गरिएको विकास बैंकको वार्षिक प्रतिवेदन तथा लेखापरीक्षकको प्रतिवेदन विकास बैंकको वेबसाईटमा राखिएको र शेयरधनी महानुभावहरूलाई समेत पठाईसकिएको हुनाले यहाँहरूबाट अध्ययन भइसकेको होला भन्ने विश्वास लिएको छु। आर्थिक वर्ष २०७५/७६ देखि राष्ट्रियस्तरका विकास बैंकहरूले समेत वित्तीय विवरण Nepal Financial Reporting Standard (NFRS) बमोजिम तयार गर्नुपर्ने वाध्यात्मक व्यवस्थाभए अनुसार यस विकास बैंकले आर्थिक वर्ष २०७५/७६ को वित्तीय विवरण Nepal Financial Reporting Standard (NFRS) बमोजिम तयार गरेको छ।

विकास बैंकका भावी कार्यक्रमहरू अझ प्रभावकारी बनाउन यहाँहरूबाट अमूल्य सल्लाह, सुझाव तथा मार्गनिर्देशनको अपेक्षा राख्दै बैंक तथा वित्तीय संस्था सम्बन्धी ऐन २०७३, कम्पनी ऐन २०६३, धितोपत्र दर्ता तथा निष्काशन नियमावली २०७३ को परिधिभित्र रही तयार गरिएको सञ्चालक समितिको वार्षिक प्रतिवेदन, लेखापरीक्षकको प्रतिवेदनसहित मिति २०७६ असार मसान्तको वासलात, आर्थिक वर्ष २०७५/७६ को नाफा नोक्सान हिसाव, नाफा नोक्सान बाँडफाँड हिसाव, नगद प्रवाह विवरण रसम्बन्धित अनुसूचीहरू लगायत विकास बैंकको संक्षिप्त परिचय, राष्ट्रिय तथा अन्तर्राष्ट्रिय आर्थिक परिदृश्य, विकास बैंकको गत आर्थिक वर्षको कारोबारको समीक्षा, यस अवधिमा विकास बैंकले हाँसिल गरेको उपलब्धि तथा भावी कार्यक्रम तथा रणनीतिहरू प्रस्तुत गरेको छु। यस सम्मानित सभा समक्ष पेश गरिएका सम्पूर्ण प्रस्तावहरू सर्वसम्मतिबाट पारित गरिदिनुहुन सम्पूर्ण शेयरधनी महानुभावहरूमा हार्दिक अनुरोध गर्दछु।

१. विकास बैंकको संक्षिप्त परिचय :

गरिमा विकास बैंक लिमिटेड, नेपाल सरकार, कम्पनी रजिष्ट्रारको कार्यालयमा दर्ता नं. १०१४/२०६४/६५ रहेको, नेपाल राष्ट्र बैंकबाट “ख” वर्गको बैकिङ्ग कारोबार गर्न इजाजतपत्रप्राप्त राष्ट्रियस्तरको विकास बैंक हो। मिति २०६४/६/२४ मा नेपाल राष्ट्र बैंकबाट १-३ जिल्लास्तर (स्याङ्जा, कास्की र पाल्पा) कार्यक्षेत्रमा वित्तीय कारोबार गर्नको लागि इजाजतपत्रप्राप्त यस विकास बैंकले २०६४/०७/१८ देखि स्याङ्जाको वालिङ्गबाट औपचारिक रूपमा वित्तीय कारोबार आरम्भ गरेको थियो। मिति २०६८/१२/२० देखि ४-१० जिल्लास्तर (स्याङ्जा, कास्की, पाल्पा, रुपन्देही, कपिलवस्तु, दाङ, नवलपरासी, तनहुँ, पर्वत, र बाग्लुङ) को विकास बैंकको रूपमा वित्तीय सेवा प्रवाह गर्ने गरी कार्यक्षेत्र विस्तारको स्वीकृति पाएको थियो। यस विकास बैंकले म्याग्दी जिल्लाको बेनीमा प्रधान कार्यालय रहेको साविक निलगिरि विकास बैंक लिमिटेडलाई गाभेपश्चात मिति २०७२ आषाढ २९ गतेदेखि राष्ट्रियस्तरको विकास बैंकको रूपमा परिणत भएको हो। विकास बैंकले मिति २०७३ असोज ४ गते चितवन जिल्लाको नारायणगढमा केन्द्रीय कार्यालय रहेको साविक शुभेच्छा विकास बैंकलाई गाभेपछि पोखराको महेन्द्रपुलमा रहेको केन्द्रीय कार्यालय मिति २०७३ चैत्र २७ गतेदेखि काठमाण्डौं महानगरपालिका वार्ड नं. २, लाजिम्पाटमा स्थानान्तरण गरी सञ्चालन भैरहेको व्यहोरा पुनः स्मरण गराउन चाहन्छु। विकास बैंकले आर्थिक वर्ष २०७६ आषाढमसान्त सम्ममा देशका सातवटै प्रदेशमा गरी ७६ शाखा कार्यालयमार्फत ग्राहकहरूलाई वित्तीय सेवा प्रवाह प्रवाह गर्न सफल भएको छ।

२. राष्ट्रिय तथा अन्तर्राष्ट्रिय आर्थिक परिदृश्य

(क) विश्व अर्थतन्त्र

सन् २०१८ मा विश्व अर्थतन्त्रको बृद्धिदर ३.६ प्रतिशत रहेको छ। सन् २०१८ मा विकसित मुलुक र उदीयमान तथा विकासशील मुलुकका अर्थतन्त्रहरू क्रमशः २.२ प्रतिशत र ४.५ प्रतिशतले बृद्धि भएकोमा सन् २०१९ मा क्रमशः १.९ प्रतिशत र ४.१ प्रतिशतले बृद्धि हुने अन्तर्राष्ट्रिय मुद्राकोषको प्रक्षेपण छ। विकासोन्मुख अर्थतन्त्रहरूमध्ये दक्षिण एसियाका राष्ट्रहरूको आर्थिक बृद्धिदर राम्रो देखिएको छ। उक्त क्षेत्रको आर्थिक बृद्धि सन् २०१८

मा ५.६ प्रतिशतले विस्तार भएको देखिन्छ। चीन र भारतको आर्थिक वृद्धिदर सन् २०१८ मा क्रमशः ६.६ प्रतिशत र ६.८ प्रतिशत रहेकोमा सन् २०१९ मा क्रमशः ६.२ प्रतिशत र ७.० प्रतिशत रहने कोषको प्रक्षेपण रहेको छ। विकसित र उदीयमान तथा विकासशील मुलुकको मुद्रास्फीति सन् २०१८ मा क्रमशः २.० प्रतिशत र ४.८ प्रतिशत रहेकोमा सन् २०१९ मा क्रमशः १.६ प्रतिशत र ४.८ प्रतिशत रहने कोषको प्रक्षेपण रहेको छ।

(ख) कुल ग्राहस्थ उत्पादन तथा मुद्रास्फीति

आर्थिक वर्ष २०७५/७६ मा कुल ग्राहस्थ उत्पादन वृद्धिदर ७.१ प्रतिशत रहेको केन्द्रीय तथ्याङ्क विभागको प्रारम्भिक अनुमान छ। कृषि उत्पादनमा वृद्धि, उर्जा आपूर्तिमा सहजता, निर्माण कार्यमा तीव्रता, औद्योगिक उत्पादन विस्तार तथा पर्यटक आगमन बढेका कारण आर्थिक वृद्धि उच्च रहेको हो। आर्थिक वर्ष २०७५/७६ मा कुल ग्राहस्थ बचतको कुल ग्राहस्थ उत्पादनसँगको अनुपात २०.५ प्रतिशत पुगेको अनुमान छ। कुल राष्ट्रिय बचतको यस्तो अनुपात ५२.४ प्रतिशत पुगेको अनुमान छ। अधिल्लो वर्ष यी अनुपातहरू क्रमशः १७.८ प्रतिशत र ४७.१ प्रतिशत रहेका थिए। आर्थिक वर्ष २०७५/७६ मा कुल स्थिर पुँजी निर्माणको कुल ग्राहस्थ उत्पादनसँगको अनुपात ३६.९ प्रतिशत पुगेको अनुमान छ। कुल पुँजी निर्माणको यस्तो अनुपात ६२.३ प्रतिशत पुगेको अनुमान छ। अधिल्लो वर्ष यी अनुपातहरू क्रमशः ३४.७ प्रतिशत र ५५.२ प्रतिशत रहेका थिए। समीक्षा वर्षमा बचतको तुलनामा लगानी उच्च रहेकोले साधनको स्रोत-माग अन्तरको कुल ग्राहस्थ उत्पादनसँगको अनुपात ९.९ प्रतिशत रहेको अनुमान छ। अधिल्लो वर्ष यस्तो अनुपात ८.१ प्रतिशत रहेको थियो। आर्थिक वर्ष २०७५/७६ को एघार महिनामा औसत उपभोक्ता मुद्रास्फीति ४.५ प्रतिशत रहेको छ। अधिल्लो वर्ष यस्तो मुद्रास्फीति ४.२ प्रतिशत रहेको थियो।

(ग) चालु खाता सोधनान्तर तथा विप्रेषण प्रवाह

आर्थिक वर्ष २०७५/७६ को एघार महिनामा विप्रेषण आप्रवाह १७.५ प्रतिशतले वृद्धि भई रु. ७९९ अर्ब २ करोड पुगेको छ। शोधनान्तर भने रु. ९० अर्ब ८३ करोडले घाटामा रहेको छ। बैकिङ्ग क्षेत्रसँग रहेको विदेशी विनिमय सञ्चित आर्थिक वर्ष २०७५/७६ को एघार महिनाको आयातलाई आधार मान्दा ८.८ महिनाको वस्तु तथा ७.७ महिनाको वस्तु र सेवा आयात धान्न पर्याप्त हुने देखिन्छ। २०७५ असार मसान्तको तुलनामा २०७६ असार मसान्तमा अमेरिकी डलरसँग नेपाली रुपैयाँ ०.०२ प्रतिशतले अवमूल्यन भई अमेरिकी डलर १ को खरिद विनिमयदर रु.१०९.३६ कायम भएको छ। २०७५ असार मसान्तमा यस्तो विनिमयदर रु.१०९.३४ रहेको थियो।

(घ) धितोपत्र बजार

समीक्षा वर्षमा सेयर बजारमा ढूलो उतारचढाव देखिएन। २०७६ असार मसान्तमा नेप्से सूचकाङ्क १,२५९ रहेको छ। २०७५ असारमा मसान्तमा यो सूचकाङ्क १,२१२.४ रहेको थियो। यसैगरी २०७५ असार मसान्तमा रु. १,४३५ अर्ब १४ करोड रहेको बजार पुँजीकरण २०७६ असार मसान्तमा रु. १,५६७ अर्ब ५० करोड पुगेको छ।

(ङ) वित्तीय क्षेत्रको अवस्था

समीक्षा वर्षमा बैंक तथा वित्तीय संस्थाहरूको निक्षेप १८.२२ प्रतिशतले बढेको छ। अधिल्लो वर्ष उक्त निक्षेप १७.६ प्रतिशतले बढेको थियो। समीक्षा वर्षमा वाणिज्य बैंक, विकास बैंक र वित्त कम्पनीहरूको निक्षेप क्रमशः १६.५३ प्रतिशत, ३१.९६ प्रतिशत र १९.५७ प्रतिशतले बढेको छ। अधिल्लो वर्ष वाणिज्य बैंक, विकास बैंक र वित्त कम्पनीहरूको निक्षेप क्रमशः १८.०७ प्रतिशत, २६.०८ प्रतिशत र २१.९२ प्रतिशतले बढेको थियो। आर्थिक वर्ष २०७५/७६ जेठसम्ममा बैंक तथा वित्तीय संस्थाहरूबाट निजी क्षेत्रमा प्रवाहित कर्जा २०.६० प्रतिशतले बढेको छ। अधिल्लो वर्ष यस्तो कर्जा २१ प्रतिशतले बढेको थियो। समीक्षा वर्षमा वाणिज्य बैंकद्वारा १८.३६ प्रतिशत, विकास बैंकद्वारा ३६.६८ प्रतिशत र वित्त कम्पनीद्वारा १९.८६ प्रतिशत कर्जा प्रवाह बिस्तार भएको छ।

आर्थिक वर्ष २०७५/७६ मा विस्तृत मुद्राप्रदायको वार्षिक वृद्धिदर १८ प्रतिशतको सीमाभित्र राख्ने लक्ष्य राखिएकोमा २०७६ जेठ मसान्तमा वार्षिक विन्दुगत वृद्धिदर १६.७ प्रतिशत रहेको छ। मौद्रिक क्षेत्रबाट प्रवाह हुने कर्जामध्ये आन्तरिक कर्जाको वृद्धिदर २२.५ प्रतिशत र निजी क्षेत्रतर्फको कर्जाको वृद्धिदर २०.० प्रतिशतमा सीमित गर्ने प्रक्षेपण गरिएकोमा २०७६ जेठ मसान्तमा यी कर्जाको वार्षिक विन्दुगत वृद्धिदर क्रमशः २५.१ प्रतिशत र २०.६ प्रतिशत रहेका छन्। वाणिज्य बैंकहरूले आफ्नो कुल कर्जाको कृषि क्षेत्रमा न्यूनतम १० प्रतिशत र उर्जा तथा पर्यटन क्षेत्रमा न्यूनतम १५ प्रतिशत कर्जा प्रवाह गर्नुपर्ने व्यवस्था रहेकोमा २०७६ जेठ मसान्तसम्म यी क्षेत्रहरूमा क्रमशः ८.६ प्रतिशत र ८.६ प्रतिशत कर्जा प्रवाह भएको छ। वाणिज्य बैंक, विकास बैंक र वित्त कम्पनीले आफ्नो कुल कर्जा सापटको न्यूनतम ५ प्रतिशत अनिवार्य रूपमा विपन्न वर्गमा प्रवाह गर्नुपर्ने व्यवस्था रहेकोमा २०७६ जेठ मसान्तमा यस्तो कर्जाको अंश ६.१ प्रतिशत रहेको छ। सबै स्थानिय तहमा वाणिज्य बैंकको शाखा पुर्‍याउने नीति अनुसार २०७६ असारसम्ममा ७३२ स्थानीय तहमा वाणिज्य बैंकका शाखा पुगेका छन्। २०७५ असारमा यस्तो संख्या ६३१ रहेको थियो। २०७६ जेठ मसान्तसम्ममा वाणिज्य बैंकहरूको शाखा संख्या ३,५३९, विकास बैंकहरूको १,२५०, वित्त कम्पनीहरूको २०५ र लघुवित्त वित्तीय संस्थाहरूको ३,५७० गरी कुल शाखा संख्या ८,५६४ पुगेको छ। २०७५ जेठ मसान्तमा यो संख्या ६,४१४ रहेको थियो।

३. आर्थिक वर्ष २०७५/७६ को कारोबारको समिक्षा :

गरिमा विकास बैंक लिमिटेडका लागि आर्थिक वर्ष २०७५/७६ उत्साहप्रद रहेको व्यहोरा शेरधनी महानुभावहरू समक्ष जानकारी गराउन चाहन्छु। बढ्दो प्रतिस्पर्धा तथा सीमित लगानीका क्षेत्र, तरलतामा भएको उतारचढावका बाबजुद पनि विकास बैंकले आर्थिक वर्ष २०७५/७६ मा व्यवसायको विस्तार तथा प्रतिफलको हिसाबले उत्साहजनक उपलब्धिहरू हासिल गर्न सफल भएको छ। विकास बैंकले आर्थिक वर्ष २०७५/७६ को वित्तीय

विवरण Nepal Financial Reporting Standard (NFRS) बमोजिम तयार गरेको छ । विकास बैंकको आर्थिक वर्ष २०७४/७५ र आर्थिक वर्ष २०७५/७६ को वित्तीय विवरणको तुलनात्मक स्थिति निम्नानुसार रहेको छ ।

प्रमुख वित्तीय परिसूचकहरू

विवरण	२०७५ आषाढ मसान्त (रु.)	२०७६ आषाढ मसान्त (रु.)	बृद्धि/कमी	
			रकम	प्रतिशत
चुक्ता पुँजी	२,७८८,३६७,९९६।७८	३,२३८,६८९,४२८।२६	४५०,३२१,४३१।४८	१६।१५
जगेडा तथा कोषहरू	४१९,७१७,३४५।४०	५२८,१२२,६०१।५५	१०८,४०५,२५६।१५	२५।८३
कुल सम्पत्ति	२५,२८६,४५६,३८८	३८,७४९,१०७,२४२	१३,४६२,६५०,८५४	५३।२४
कुल निक्षेप	२१,२२१,५४५,५७१	३३,१३४,१९२,४६६	११,९१२,६४६,८९५	५६.१३
कुल कर्जा तथा सापट	१८,७०७,७६८,१००	२८,४३८,६९२,१८६	९,७३०,९२४,०८६	५२.०२
कुल लगानी	५०५,८०४,०२१	१,३९३,६७२,३३८	८८७,८६८,३१७	१७५.५४
संचालन मुनाफा	६५६,९४८,८१६	८६४,६२१,६८५	२०७,६७२,८६९	३१.६१
खुद मुनाफा	४६९,८०५,२६९	५९४,४२३,९२७	१२४,६१८,६५८	२६.५३
पुँजीकोष अनुपात	१८.८४	१४.४३	(४.४१)	(२३.४१)
प्रतिशेयर आमदानी	१७.४३	२१.३२	३.८९	२२.३२
कर्जा निक्षेप अनुपात(नेपाल राष्ट्र बैंकको निर्देशिका बमोजिम)	७६.३३	७७.९१	१.५८	२.०७
निष्कृत कर्जा(प्रतिशतमा)	०.२७	०.२०	(०.०७)	(२५.९३)
शाखा संख्या	५७	७६	१९	३३.३३
कर्मचारी संख्या	५४८	७१९	१७१	३१.२०

चुक्ता पुँजी र पुँजीकोष प्रयाप्तता : आर्थिक वर्ष २०७४/७५ को अन्त्यमा विकास बैंकको चुक्ता पुँजी रु. २,७८८,३६७,९९६.७८ रहेकोमा विकास बैंकले आर्थिक वर्ष २०७५/७६ को मुनाफाबाट चुक्ता पुँजीको १६.१५ प्रतिशत अर्थात रु. ४५०,३२१,४३१।४८ रकम बराबरको बोनश शेयर प्रस्ताव गरेकोले उक्त बोनश शेयरको वितरणपश्चात विकास बैंकको चुक्ता पुँजी रु. ३,२३८,६८९,४२८.२६ पुगेछ । नेपाल राष्ट्र बैंकले राष्ट्रियस्तरका विकास बैंकहरूको पुँजीकोष अनुपात १० प्रतिशत कायम गर्नुपर्ने बाध्यकारी व्यवस्था गरेकोमा आर्थिक वर्षको अन्त्यमा यस विकास बैंकको पुँजीकोष अनुपात १४.४३ प्रतिशत रहेको छ । जुन नेपाल राष्ट्र बैंकले तोकेको अनुपात भन्दा ४.४३ प्रतिशतले बढी हो ।

सञ्चित मुनाफा तथा जगेडा कोष : आर्थिक वर्ष २०७४/७५ को अन्त्यमा विकास बैंकको सञ्चित मुनाफा तथा जगेडा कोषमा रु. ४१९,७१७,३४५.४० रहेकोमा आर्थिक वर्ष २०७५/७६ को मुनाफा पश्चात विकास बैंकको सञ्चित मुनाफा तथा जगेडा कोष २५.८३ प्रतिशतले बृद्धि भई रु. ५२८,१२२,६०१.५५ पुगेको छ ।

कुल सम्पत्ति : आर्थिक वर्ष २०७४/७५ को अन्त्यमा विकास बैंकको कुल सम्पत्ति रु. २५,२८६,४५६,३८८/- रहेकोमा आर्थिक वर्ष २०७५/७६ को अन्त्यमा ५३.२४ प्रतिशतले बृद्धि भई विकास बैंकको कुल सम्पत्ति रु. ३८,७४९,१०७,२४२/- पुगेको छ ।

कुल निक्षेप : आर्थिक वर्ष २०७४/७५ को अन्त्यमा विकास बैंकले रु. २१,२२१,५४५,५७१/- को निक्षेप परिचालन गरेको थियो । आर्थिक वर्ष २०७५/७६ को प्रथम त्रैमासको अन्त्य देखि नै बैंकिङ क्षेत्रमा तरलताको अभावको स्थिति सिर्जना भई उक्त अवस्था आर्थिक वर्षको अन्त्यसम्म पनि कायम नै रह्यो । तरलतामा भएको संकुचनको बावजुद पनि यसविकास बैंकले समिक्षा वर्षमा निक्षेप संकलनमा ५६.१३ प्रतिशतको उत्पादनका बृद्धि हाँसिल गरी आर्थिक वर्षको अन्त्यमा विकास बैंकको कुल निक्षेप दायित्व रु. ३३,१३४,१९२,४६६/- पुगेको छ । विकास बैंकले संकलन गरेको निक्षेपमध्ये बचत, मुद्दती, कल र चलती निक्षेपको हिस्सा क्रमशः ३१.११, ४५.७९, २१.१९ र १.९१ प्रतिशत रहेको छ ।

कुल कर्जा तथा सापट : विकास बैंकले आर्थिक वर्ष २०७४/७५ को अन्त्यसम्ममा कुल रु. १८,७०७,७६८,१०० कर्जा प्रवाह गरेकोमा आर्थिक वर्ष २०७५/७६ मा ५२.०२ प्रतिशतले बृद्धि भई कुल कर्जा तथा सापट रकम रु. २८,४३८,६९२,१८६.०० पुगेको छ । विकास बैंकले अर्थतन्त्रका सिमित क्षेत्रमा मात्र केन्द्रित नरहेर अर्थतन्त्रका विभिन्न क्षेत्रहरूमा कर्जा लगानी गर्दै आईरहेको छ ।

सञ्चालन मुनाफा : आर्थिक वर्ष २०७४/७५ मा विकास बैंकको सञ्चालन मुनाफा रु. ६५६,९४८,८१६/- रहेकोमा आर्थिक वर्ष २०७५/७६ अवधिमा उक्त मुनाफामा ३१.६१ प्रतिशतले बृद्धि गरी रु. ८६४,६२१,६८५/- सञ्चालन मुनाफा आर्जन गर्न सफल भएको छ ।

खुद मुनाफा : विकास बैंकले आर्थिक वर्ष २०७४/७५ मा रु. ४६९,८०५,२६९/- खुद मुनाफा आर्जन गरेकोमा आर्थिक वर्ष २०७५/७६ अवधिमा २६.५३ प्रतिशतले बृद्धि गरी रु. ५९४,४२३,९२७/- खुद मुनाफा आर्जन गर्न सफल भएको छ ।

निष्क्रिय कर्जाको अनुपात : विकास बैंकले स्थापनाको अवधिदेखि नै ऋणी र कर्जा परियोजनाको सुक्ष्म विप्लेषण तथा प्रभावकारी कर्जा असुली प्रक्रियालाई अवलम्बन गर्दै आईरहेको छ । जसको फलस्वरूप विकास बैंकको निष्क्रिय कर्जाको अनुपात नेपालको बैंकिङ क्षेत्रको भन्दा न्यून विन्दुमा रहेको छ । आर्थिक वर्ष २०७४/७५ मा विकास बैंकको निष्क्रिय कर्जाको अनुपात ०.२७ प्रतिशत रहेकोमा आर्थिक वर्ष २०७५/७६ को अन्तमा उक्त अनुपात घटेर ०.२० प्रतिशत कायम रहेको छ ।

कर्जा निक्षेप अनुपात : विकास बैंकले निक्षेप संकलन तथा कर्जा प्रवाह कार्यलाई सन्तुलित राख्नुका साथै नेपाल राष्ट्र बैंकले तोकेको सिमाभित्र रहेर कर्जा निक्षेप अनुपात कायम गर्दै आईरहेको छ । आर्थिक वर्ष २०७५/७६ को अन्त्यमा अवधिमा विकास बैंकको कर्जा निक्षेप अनुपात ७७.९१ प्रतिशत रहेको छ । यसबाट विकास बैंकको निक्षेप संकलन तथा कर्जा प्रवाहको अनुपात सन्तुलित रहेको देखिन्छ ।

प्रति शेयर आमदानी : आर्थिक वर्ष २०७४/७५ को अन्त्यमा विकास बैंकको प्रति शेयर आमदानी रु. १७.४३ रहेकोमा आर्थिक वर्ष २०७५/७६ मा विकास बैंकले प्रतिशेयर आमदानीमा २२.३२ प्रतिशतको को बृद्धि हासिल गरी रु. २१.३२ कायम गर्न सफल भएको छ ।

शाखा संख्या : आर्थिक वर्ष २०७४/७५ को अन्त्यमा विकास बैंकका कुल ५७ शाखा कार्यालयहरू संचालनमा रहेकोमा आर्थिक वर्ष २०७५/७६ मा विकास बैंकले १९ वटा शाखा कार्यालय थप गरी आर्थिक वर्षको अन्त्यसम्ममा विकास बैंकका कुल ७६ शाखा कार्यालयहरू संचालनमा रहेका थियो । साथै, यो प्रतिवेदन तयार पार्दासम्मको मितिमा विकास बैंकका कुल ९० शाखा कार्यालयहरू संचालनमा रहेको व्यहोरा जानकारी गराउन चाहन्छु ।

कर्मचारी संख्या : विकास बैंकमा अघिल्लो आर्थिक वर्षको अन्त्यसम्ममा कुल ५४८ जना कर्मचारी कार्यरत रहेकोमा समिक्षा आर्थिक वर्षमा शाखा संख्यामा भएको बृद्धि, क्लष्टर कार्यालयहरूको स्थापना र नयाँ बैंकिङ सेवाहरूको थप सँगै कर्मचारी संख्यामा बृद्धि भई आर्थिक वर्षमा अन्त्यसम्म आईपुदा विकास बैंकमा कर्मचारी संख्या ७१९ पुगेको छ ।

४. विकास बैंकले संचालनमा ल्याएका विभिन्न सेवा तथा कार्यक्रमहरू :

(क) निक्षेप योजना : नेपालको बैंकिङ क्षेत्र दिन प्रतिदिन प्रतिस्पर्धात्मक र चुनौतीपूर्ण बन्दै गईरहेको छ । प्रतिस्पर्धात्मक वातावरणमा निक्षेप परिचालनलाई प्रभावकारी बनाउनको लागि यस विकास बैंकले विभिन्न बचत, मुद्दती र चल्ती खाताहरू संचालनमा ल्याएको छ । विकास बैंकले सञ्चालनमा ल्याएका सुनौलो भविष्य बाल निक्षेप योजना, गरिमा स्वास्थ्य सुरक्षित निक्षेप योजना, गरिमा शुभलाभ बचत खाता, गरिमा दम्पती बचत खाता, विशेष मुद्दती खाता ग्राहकहरूबीच लोकप्रिय रहेका छन् । गरिमा स्वास्थ्य सुरक्षित निक्षेप योजना र गरिमा दम्पती बचत खातामार्फत ग्राहकहरूलाई प्रतिफलमात्र नभई औषधोपचार तथा दुर्घटना बीमा सुविधा समेत उपलब्ध गराइएको छ भने सुनौलो भविष्य निक्षेप योजनाले १६ वर्षभन्दा मुनिका बालबालिकाहरूलाई भविष्यको लागि बचत गर्ने बानीको विकास गर्ने लक्ष्य विकास बैंकले लिएको छ ।

(ख) कर्जा तथा सापट : अर्थतन्त्रको आवश्यकता एवं ग्राहकको माग बमोजिम विकास बैंकले नेपाल राष्ट्र बैंकको निर्देशनको परिधिभित्र रहेर अर्थतन्त्रका विभिन्न क्षेत्रमा कर्जा प्रवाह गर्दै आईरहेको छ । विकास बैंकले मूलतः उत्पादनशील क्षेत्रको कर्जा लगानीलाई प्राथमिकतामा राखी कोषमा तथा गैर कोषमा आधारित कर्जाहरू प्रवाह गर्दै आईरहेको छ । ग्राहकहरूको माग र आवश्यकतालाई मध्यनजर गर्दै विकास बैंकले आफ्ना विभिन्न शाखा कार्यालयहरूबाट समानान्तर रूपमा लघुवित्त कर्जा, शेयर धितो कर्जा र सुनचाँदी धितो कर्जासमेत प्रवाह गर्दै आईरहेको छ ।

(ग) विप्रेषण (Remittance) सुविधा : विकास बैंकको आफ्नै रेमिट प्रोडक्ट “गरिमा रेमिट” सेवा मार्फत हाल देशका करिब ७,००० एजेण्ट/सव-एजेण्टमार्फत सेवाग्राहीहरूलाई विप्रेषण सेवा प्रवाह गरिरहेको छ । गरिमा रेमिटमार्फत सेवाग्राहीहरूले देशको एक स्थानबाट अर्को स्थानमा रकम पठाउन, प्राप्त गर्न र खातामा जम्मा गर्ने सुविधा प्राप्त गर्दछन् । विकास बैंकले विश्वका विभिन्न मुलुकहरूबाटगरिमा रेमिटमार्फत रकम पठाउन सकिने गरी Inward Remittance Service का लागि समेत नेपाल राष्ट्र बैंकबाट लाईसेन्स लिईसकेको छ र निकट भविष्यमा नै उक्त सेवा सञ्चालन गर्ने विकास बैंकको लक्ष्य रहेको छ ।

(घ) ABBS सुविधा र अन्तरबैंक भुक्तानी सुविधा : विकास बैंकले ग्राहकहरूलाई निःशुल्क रूपमा एक शाखाको चेक अर्को शाखाबाट भुक्तानी लिने तथा कुनै एक शाखामा रहेको खातामा अर्को शाखाबाट रकम जम्मा गर्ने सुविधा अर्थात Any Branch Banking Service प्रदान गर्दै आईरहेको छ । साथै, विकास बैंकले नेपाल क्लियरिङ हाउस लिमिटेडसँग सम्झौता गरी विकास बैंकमा खाता रहेको ग्राहकहरूबाट निवेदन लिई उनीहरूले चाहेको अन्य बैंक तथा वित्तीय संस्थाको खातामा रकम स्थानान्तरण गर्ने सुविधा प्रदान गर्नुका साथै नेपाल क्लियरिङ हाउस लिमिटेडको क्लियरिङ सदस्य भएका जुनसुकै बैंक तथा वित्तीय संस्थाहरूको चेक क्लियरिङ गर्ने सुविधा प्रदान गर्दै आईरहेको छ । अन्तरबैंक रकम स्थानान्तरण सुविधा अर्न्तगत Connect IPS मार्फत विकास बैंकका ग्राहकहरूले घरमै बसेर अनलाईन तथा मोबाईल एप्लिकेसन प्रयोग गरी आफ्नो खाताबाट अन्य बैंक तथा वित्तीय संस्थामा रहेका खातामा समेत रकम स्थानान्तरण गर्न सक्ने व्यवस्था गरिएको छ ।

(ड) ३६५ दिने बैंकिङ्ग सेवा तथा सन्ध्याकालिन काउण्टर : ग्राहकको माग र आवश्यकतालाई ध्यानमा राखी विकास बैंकले आफ्ना केही शाखा कार्यालयहरू शनिवार तथा सार्वजनिक विदाको दिनमा समेत खोली ग्राहकहरूको निक्षेप लिने, चेकको भुक्तानी दिने तथा कर्जाको किस्ता भुक्तानी गर्ने सुविधा प्रदान गर्दै आईरहेको छ ।

(च) सि-आशवा (CASBA) सुविधा: विकास बैंकका ग्राहकहरूले विभिन्न कम्पनीहरूको सार्वजनिक तथा हकप्रद शेयर निष्काशनको क्रममा सि-आशवा (Centralized Application for ASBA Based Issuance) प्रणाली मार्फत ती कम्पनीहरूको शेयरमा आवेदन दिन सक्दछन । विकास बैंकमा खाता भएका ग्राहकहरूले यो सेवा निःशुल्क रूपमा प्राप्त गर्न सक्दछन ।

(छ) लकर सेवा : प्रतिस्पर्धात्मक बैंकिङ्ग क्षेत्र, ग्राहकको माग तथा समयको आवश्यकतालाई मध्यनजर गर्दै विकास बैंकले आफ्ना केही शाखा कार्यालयहरूबाट लकर सेवा सञ्चालनमा ल्याएको छ । हाल विकास बैंकले काठमाण्डौंको न्यूरोड, पोखराको सभागृह चोक र सुनसरीको धरान शाखाबाट उक्त सेवा प्रवाह गरिरहेको छ र उक्त सेवा अन्य शाखा कार्यालयहरूमा समेत विस्तार गर्ने विकास बैंकको लक्ष्य रहेको छ ।

(ज) सूचना प्रविधि : सूचना प्रविधिको क्षेत्रमा भएको तीव्र विकास र परिवर्तन संगसंगै विकास बैंकले पनि आफ्नो प्राविधिक संरचना र सूचना प्रविधिसंग सम्बन्धित सेवाहरू थप गर्नुका साथै निरन्तररूपमा स्तरोन्नति गर्दै आईरहेको छ भने कर्मचारीहरूलाई समेत सो सम्बन्धमा आवश्यक तालिम तथा क्षमता अभिवृद्धिका कार्यक्रमहरू सञ्चालन गर्दै आईरहेको छ । बैंकिङ्ग क्षेत्रमा बृद्धि हुँदै गईरहेको सूचना प्रविधिको प्रयोग संगसंगै यस क्षेत्रमा जोखिम समेत बढ्दै गईरहेको छ । सूचनाको प्रविधिको प्रयोगको क्रममा उत्पन्न हुनसक्ने जोखिमलाई न्यूनीकरण गर्नका लागि विकास बैंकले व्यवस्थित सूचना प्रणाली अवलम्बन गर्नुका साथै विकास बैंकको डाटालाई सुरक्षित गर्नका लागि छुट्टै स्थानमा Data Center राख्नुका साथै Disaster Recovery Site समेत स्थापना गरेको छ । सूचना प्रविधिको प्रयोग तथा स्तरोन्नति गर्ने सन्दर्भमा यस विकास बैंकले निम्नानुसारका कार्य तथा प्रयासहरू गरेको छ ।

ATM सुविधा: तिर्रूपमा प्राविधिमा भईरहेको विकास, बैंकिङ्ग क्षेत्रमा बढ्दै गईरहेको प्रतिस्पर्धा र नगद कारोबारलाई निरुत्साहित गर्ने नेपाल सरकार को नीतिअनुरूप विकास बैंकले विभिन्न डिजिटल बैंकिङ्ग उपकरणहरू सञ्चालनमा ल्याएको छ । यस विकास बैंकले हाल भिसा (VISA) नेटवर्किङ्गको सदस्यता लिई Chip Based Visa Card प्रयोगमा ल्याएको छ । विकास बैंकले २०७६ आषाढ मसान्तसम्म देशका विभिन्न ३३ स्थानमा आफ्नै ATM मेसिन सञ्चालनमा रहेका र विकास बैंकका ग्राहकहरूले भिसा (VISA) नेटवर्किङ्ग भित्र आवद्ध रहेका सम्पूर्ण ATM मेसिन मार्फत रकम फिक्न सक्नुका साथै विभिन्न व्यावसायिक फर्महरूबाट वस्तु तथा सेवा खरिद गरी भुक्तानी समेत कार्डमार्फत गर्न सक्दछन ।

गरिमा एस.एम.एस बैंकिङ्ग, स्मार्ट मोबाईल बैंकिङ्ग र QR CODE Payment System: विकास बैंकका ग्राहकहरूले आफ्नो खातामा भएको कारोबार तथा खातामा रहेको मौज्जातको SMS मार्फत जानकारी लिन, स्टेटमेण्ट हेर्नका लागि गरिमा एस.एम.एस बैंकिङ्ग सुविधा तथा खातामा रहेको मौज्जात हेर्न, स्टेटमेण्ट हेर्न, गरिमा विकास बैंक तथा अन्य बैंक तथा वित्तीय संस्थामा रहेका ग्राहकहरूको खातामा सजिलै रकम स्थानान्तरण, ई-सेवामा रकम स्थानान्तरण, टेलिफोन रिचार्ज लगायतका विविध कार्यहरू मोबाइल फोन सेटमार्फत तत्काल एवं सहज तरिकाबाट सम्पन्न गर्नका लागि विकास बैंकले गरिमा स्मार्ट मोबाईल बैंकिङ्ग र एस. एम. एस सेवा सञ्चालनमा ल्याएको छ । साथै विकास बैंकले यस अवधिमा ग्राहकहरूले विभिन्न वस्तु तथा सेवा खरिद गरी भुक्तानीको लागि नगदको सट्टामा सूचना प्रविधिको प्रयोग गरी Quick Response Code मार्फत भुक्तानी गर्न मिल्ने गरी विकास बैंकले QR CODE Payment System को समेत शुरुवात गरेको छ ।

इन्टरनेट बैंकिङ्ग सेवा : बैंकिङ्ग क्षेत्रमा सूचना प्रविधिको प्रयोगमा भईरहेको बृद्धि संगसंगै घरमै बसी बसी बैंकिङ्ग सुविधा उपयोग गर्न चाहने ग्राहकहरूको संख्यामा दिनानुदिन बृद्धि भईरहेको छ । ग्राहकहरूको उक्त चाहनालाई मध्यनजर गरी विकास बैंकले इन्टरनेट बैंकिङ्ग सेवा समेत संचालनमा ल्याएको छ । गरिमा इन्टरनेट बैंकिङ्ग प्रयोग गरी ग्राहकहरूले आफ्नो मोबाईल वा कम्प्युटर मार्फत विश्वको कुनै पनि स्थानबाट खातामा रहेको मौज्जात चेक गर्ने, रकम स्थानान्तरण, चेकबुकको लागि आदेश दिने, मोबाईल तथा टेलिफोनको बिल भुक्तानी गर्ने लगायतका सुविधाहरू लिन सक्दछन ।

(झ) मानव संशाधन विकास : आर्थिक वर्ष २०७५/७६ को अन्त्यमा विकास बैंकमा कार्यरत कुल कर्मचारीको संख्या ७१९ रहेको छ । विकास बैंकले व्यावसायिक आकार तथा शाखा संख्यामा भएको बृद्धि संगसंगै आवश्यक कर्मचारीको नियुक्ति तथा पदस्थापन गर्दै आईरहेको छ । विकास बैंकमा कार्यरत कर्मचारीहरूको दक्षतालाई अभिवृद्धि गराउन कर्मचारीहरूलाई समय समयमा विभिन्न तालिम, सेमिनार र गोष्ठीमा सहभागी गराउने गरिएको छ । समिक्षा आर्थिक वर्षमा पटक-पटक गरी ४१० जना कर्मचारीहरू विभिन्न तालिम, गोष्ठी तथा सेमिनारमा सहभागी भएका छन । विकास बैंकले नेशनल बैंकिङ्ग इन्ष्टिच्युटसंग सम्झौता गरी विकास बैंकमा कार्यरत कर्मचारीहरूलाई बैंकिङ्ग कोर्ष अध्ययनको लागि आवश्यक व्यवस्थापन समेत गरेको छ । विकास बैंकले बजारको मुल्यबृद्धि, विकास बैंकको मुनाफाको स्थिति तथा अन्य बैंक तथा वित्तीय संस्थामा कार्यरत कर्मचारीहरूको तलबभत्ता हरूको समेत अध्ययन र मुल्यांकन गरी कर्मचारीहरूलाई बढीभन्दा बढी प्रतिफल दिने प्रयत्न गर्दै आईरहेको छ ।

(ञ) संस्थागत सामाजिक उत्तरदायित्व : विकास बैंक आफ्नो व्यावसायिक विकास र विस्तार संगसंगै संस्थागत सामाजिक उत्तरदायित्व (Corporate Social Responsibility) प्रति पनि सदैव सचेत रहेको छ । विकास बैंकले विशेष गरी शिक्षा, स्वास्थ्य र सामाजिक विकास र उत्थानको लागि टेवा पुग्ने कार्यमा आफ्नो संस्थागत सामाजिक उत्तरदायित्व अर्न्तगतको कोष परिचालन गर्दै विभिन्न संघ संस्थाहरूलाई सहयोग गर्दै आईरहेको छ । समिक्षा आर्थिक वर्षमा विकास बैंकले केन्द्रीय कार्यालय र विभिन्न शाखा कार्यालयहरूमार्फत सम्पन्न गरेको संस्थागत सामाजिक उत्तरदायित्व अर्न्तगतका केही कार्यक्रमहरू निम्नानुसार उल्लेख गरेका छौं ।

- ▶ खैरहनी माध्यमिक विद्यालय, चितवनलाई अक्षयकोष स्थापनार्थ आर्थिक सहयोग प्रदान ।
- ▶ कालिका आधारभुत विद्यालय, लेखनाथ कास्कीलाई खानेपानी ट्यांकी वितरण ।
- ▶ विकास बैंकको १२औं वार्षिकोत्सवको अवसरमा देशका विभिन्न ८ स्थानमा वृहत रक्तदान कार्यक्रम सम्पन्न ।
- ▶ स्याङ्जाको वालिङ नगरपालिकामा वृहत सरसफाई कार्यक्रम सम्पन्न ।
- ▶ दुर्गम स्थानमा सञ्चालनमा रहेका विद्यालयहरूलाई कम्प्युटर प्रदान गर्नका लागि बुढानिलकण्ठ स्कुलका विद्यार्थीहरूलाई आर्थिक सहयोग प्रदान ।
- ▶ फरक किसिमले सक्षम व्यक्तिहरूलाई भोला वितरण प्रयोजनार्थ लायन्स क्लब अफ समृद्धि, पोखरालाई आर्थिक सहयोग प्रदान ।
- ▶ वहिरा समाज काठमाण्डौंलाई आर्थिक सहयोग प्रदान ।
- ▶ भवन निर्माण प्रयोजनार्थ नेपाल रेडक्रस, शिवनगर, चितवन उपशाखालाई आर्थिक सहयोग प्रदान ।
- ▶ सुर्यविनायक भक्तपुर स्थित ट्राफिक प्रहरी परिसरमा भवन निर्माणार्थ आर्थिक सहयोग ।
- ▶ श्री किसानी माध्यमिक विद्यालय म्याग्दीका जेहेनदार विद्यार्थीलाई पोशाक तथा स्टेशनरी सामग्री वितरण ।
- ▶ कालिकोटको पलाता गाँउपालिकाका आगलागी पिडित परिवारका विद्यार्थीलाई एस.ई.ई. उत्तीर्ण भएपश्चात उच्च शिक्षा अध्ययनका लागि आर्थिक सहयोग ।
- ▶ स्याङ्जाको आँधिखोला गाँउपालिकामा स्वास्थ्य शिविर सञ्चालन प्रयोजनार्थ लायन्स क्लब अफ पोखरा फिस्टेल सिटीलाई आर्थिक सहयोग प्रदान ।
- ▶ पोखरा कास्की, नारायणगढ चितवन, बुटवल रुपन्देही, वेनी म्याग्दीमा वित्तीय साक्षरता कार्यक्रम सम्पन्न ।
- ▶ तिलोत्तमा बुद्धज्योति क्लबलाई पार्क निर्माण प्रयोजनार्थ आर्थिक सहयोग प्रदान ।
- ▶ नुवाकोट महोत्सव अवधिभर विकास बैंकद्वारा शुद्ध पिउनेपानी वितरण ।
- ▶ शिवपार्वतीको मुर्ति निर्माण प्रयोजनार्थ कोटीहोम महायज्ञ मेला कुश्मा, पर्वतलाई आर्थिक सहयोग प्रदान ।
- ▶ वेनी अस्पताल म्याग्दीलाई वाटर फिल्टर प्रदान ।
- ▶ मंगला मा.वि.म्याग्दीलाई इलेक्ट्रिक वाटर फिल्टर प्रदान ।
- ▶ सुकुना बहुमुखी क्याम्पस, विराटचोक, मोरङका जेहेनदार विद्यार्थीहरूलाई छात्रवृत्ति प्रदान ।
- ▶ वित्तीय साक्षरता कार्यक्रम सञ्चालन प्रयोजनार्थ मिडिया इन्टरनेशनललाई आर्थिक सहयोग प्रदान ।
- ▶ पोखरामा कृष्ण प्रणामी बाल आश्रम निर्माण प्रयोजनार्थ पोखरा कलेज अफ म्यानेजमेन्टमार्फत आर्थिक सहयोग प्रदान ।
- ▶ कास्कीको हेम्जामा निःशुल्क थार्डराईड जाँच कार्यक्रम सञ्चालन गर्नका लागि आर्थिक सहयोग प्रदान ।
- ▶ वालिङ साना खानेपानी तथा सरसफाई उपभोक्ता संस्थालाई फिल्टर निर्माण प्रयोजनार्थ आर्थिक सहयोग प्रदान ।
- ▶ शंकरनगर खानेपानी तथा सरसफाई उपभोक्त संस्था, रुपन्देहीलाई ५० थान डस्टविन प्रदान ।
- ▶ कास्की र स्याङ्जाको विभिन्न स्थानमा हेल्थ क्याम्प सञ्चालन गर्नको लागि नेपाल पब्लिक स्वास्थ्य संघलाई आर्थिक सहयोग प्रदान ।
- ▶ जिल्ला प्रशासन कार्यालय तम्घासलाई सिमितिभी जडान प्रयोजनार्थ आर्थिक सहयोग

५. प्रतिवेदन तयार भएको मितिसम्म चालु वर्षको उपलब्धि र भविष्यमा गर्नुपर्ने कुराको सम्बन्धमा संचालक समितिको धारणा:

(क) प्रतिवेदन तयार भएको मिति सम्मको चालु आर्थिक वर्षको कारोबारको समिक्षा:

चालु आर्थिक वर्षका लागि विकास बैंकले करिब ४५ अर्ब १७ करोड निक्षेप संकलन गरी रु. ३९ अर्ब ५१ करोड कर्जा लगानी पुऱ्याउने तथा करिब रु. १ अर्ब २८ करोड १५ लाख सञ्चालन मुनाफा आर्जन गर्ने लक्ष्य लिएको छ । २०७६ आश्विन मसान्त सम्ममा विकास बैंकको निक्षेप ३५ अर्ब ९४ करोड ४७ लाख रुपैयाँ पुगेको छ भने ३० अर्ब २८ करोड ५७ लाख रुपैयाँ बराबरको कर्जा लगानीमा रहेको छ । प्रतिवेदन तयार पार्दाको मितिसम्म देशका सातवटै प्रदेशमा गरी विकास बैंकका ९० वटा शाखा कार्यालयहरू सञ्चालनमा रहेका छन् भने काठमाण्डौंको ठमेलमा शाखा कार्यालय संचालनको लागि भौतिक पूर्वाधार निर्माणको कार्य भईरहेको छ । २०७६ आषाढ मसान्तसम्ममा विकास बैंकका एटीएम संख्या ३३ रहेकोमा चालु आर्थिक वर्षको ४ महिनामा १६ वटा एटीएममैसिन थप गरी हाल विकास बैंकका ४९ वटा एटीएम मैसिन सञ्चालनमा रहेका छन् ।

(ख) बैंकले आगामी दिनमा गर्ने कार्यहरू सम्बन्धमा:

अघिल्लो आर्थिक वर्षमा देशमा स्थानीय, प्रादेशिक तथा केन्द्रीय सबै तहको निर्वाचन र राज्य पुनर्संरचना भई राजनीतिक स्थायित्व र समृद्धिको अभियानतर्फ अगाडि बढीरहेको अवस्था छ, जसको कारणले गर्दा आगामी दिनहरू बैकिङ व्यवसायका लागि उत्साहजनक हुँदै गएको महशुस भएको छ । देशका सम्पूर्ण स्थानीय निकायहरूमा बैंकको उपस्थिति अनिवार्य हुनुपर्ने नेपाल सरकारको नीतिसंगै बैंकहरूले शाखाहरू खोल्ने क्रम तीव्ररूपमा अगाडि बढिरहेको छ जसले गर्दा आर्थिक गतिविधि बढ्दै जाने विश्वास सरकारले लिइएको छ । यस अवस्थामा देशमा आगामी दिनमा कृषि तथा औद्योगिक उत्पादन, उर्जा एवं वस्तु तथा सेवाको व्यापार समेत फस्टाउँदै जाने अनुमान गरिएको छ । देशमा क्रियाशिल सबै बैंक तथा वित्तीय संस्थाहरूले नेपाल राष्ट्र बैंकले तोकेको चुक्ता पुँजी पुग्ने गरी पुँजी वृद्धि गरेको र वृद्धि भएको पुँजीको अनुपातमा बैंक तथा वित्तीय संस्थाहरूले व्यवसाय समेत वृद्धि गर्नुपर्ने हुँदा आगामी दिनमा स्वभाविक रूपमा बैकिङ व्यवसायमा प्रतिस्पर्धा अत्यन्त तीव्र हुने निश्चित छ । अतः आगामी दिनमा बैकिङ क्षेत्रमा हुनसक्ने सम्भावना तथा प्रतिस्पर्धा, ग्राहकहरूको चाहनामा आउने परिवर्तन एवं शेरधनी महानुभावहरूको आकांक्षालाई समेत मध्यनजर राख्दै विकास बैंकले निकट भविष्यमा निम्नानुसारका कार्यक्रमहरू अघि सारेको कुरा सम्पूर्ण शेरधनी महानुभावहरूमा जानकारी गराउन चाहन्छु ।

१. व्यावसायिकरूपले सम्भाव्य देखिएका देशका विभिन्न स्थानहरूमा शाखा कार्यालय स्थापना गर्ने ।
२. विकास बैंकको सिमित शाखाहरूबाट प्रवाह हुँदै आएको “सुनचाँदी धितो कर्जा” र “लघुवित्त कर्जा” लाई सम्भाव्य अन्य शाखाहरूबाट समेत

- प्रवाह गर्ने व्यवस्था मिलाउने ।
३. सिमित शाखाहरूबाट प्रवाह भईरहेको लकर सेवालाई अन्य शाखाहरूमा समेत विस्तार गर्ने ।
 ४. हाल संचालनमा रहेको गरिमा रेमिटको सेवालाई अन्तराष्ट्रियस्तरमा विस्तार गर्ने ।
 ५. उपयुक्त बैंक तथा वित्तीय संस्थाहरूको खोजी गरी मर्जर तथा एक्विजिसन मार्फत संस्थालाई थप शसक्त बनाउँदै लैजाने ।
 ६. लगानीको क्षेत्रमा थप विविधिकरण गर्ने र आमदानीको दायरा फराकिलो बनाउने ।
 ७. समयको माग र संस्थाको आवश्यकतालाई ध्यानमा राख्दै अन्य सुविधाहरू थप गर्दै जाने ।

६. कम्पनीको औद्योगिक तथा व्यवसायिक सम्बन्ध :

विकास बैंकले आफ्नो बैकिङ्ग व्यावसायसंग प्रत्यक्ष तथा अप्रत्यक्ष रूपमा सम्बन्ध राख्ने सम्पूर्ण नियमनकारी निकायहरू, औद्योगिक प्रतिष्ठान, व्यापारिक संस्था तथा व्यापारी, शैक्षिक संस्था, सरकारी तथा गैर सरकारी संस्था, सहकारी संस्था तथा समाजका सबै पक्षसंग सौहार्द्रपूर्ण सम्बन्ध कायम राख्दै आएको छ । डेभलपमेण्ट बैंकर्स एसोसिएसन, विकास बैंकका केन्द्रीय तथा शाखा कार्यालयहरू रहेका स्थानहरूमा सम्बन्धित उद्योग वाणिज्य संघ, व्यापारिक तथा अन्य संस्थालगायतका व्यावसायिक प्रतिष्ठानहरूको सदस्यता लिनुको साथै आफ्नो कार्यक्षेत्रभित्र क्रियाशिल अन्य बैंक एवं वित्तीय संस्थाहरूसंग पनि यस संस्थाले मित्रवत् सम्बन्ध कायम गरेको छ । आगामी दिनहरूमा यस्तो सम्बन्धलाई अभि बलियो र फराकिलो बनाउँदै लगिनेछ ।

७. संचालक समितिमा भएको हेरफेर र सोको कारण :

समीक्षा अवाधिमा विकास बैंकको सञ्चालक समितिमा कुनैपनि हेरफेर भएको छैन । विकास बैंकको नियमावलीमा भएको व्यवस्था बमोजिम विकास बैंकको सञ्चालक समितिमा संस्थापक शेयरधनीहरूको समुह “क” बाट ३ जना सर्वसाधारण शेयरधनीहरूको समुह समुह “ख” बाट ३ जना र १ जना स्वतन्त्र सञ्चालक गरी कुल ७ सदस्य रहेको निम्नानुसारको सञ्चालक समिति रहेको छ ।

क्र.सं.	नाम	पद	प्रतिनिधित्व समूह
१.	श्री चन्द्रकान्त बराल	अध्यक्ष	संस्थापक
२.	डा.आनन्दप्रसाद श्रेष्ठ	सञ्चालक	संस्थापक
३.	श्री श्यामप्रसाद बस्याल	सञ्चालक	संस्थापक
४.	श्री विमल पाण्डे	सञ्चालक	सर्वसाधारण
५.	डा. भुपेन्द्र बहादुर खड्का	सञ्चालक	सर्वसाधारण
६.	श्री संजीव ढकाल	सञ्चालक	सर्वसाधारण
७.	श्री कुञ्जराज थापा	सञ्चालक	स्वतन्त्र

८. कारोबारलाई असर पार्ने मुख्य कुराहरू :

विकास बैंकको कारोबारलाई असर पार्ने मुख्य कुराहरू निम्नानुसार रहेका छन् :

- ▶ देशको आर्थिक तथा वित्तीय अवस्थामा आउने परिवर्तन ।
- ▶ मौद्रिक नीति तथा बैंक तथा वित्तीय संस्थासंग सम्बन्धित नीति नियममा समय समयमा हुने परिवर्तन ।
- ▶ आयात प्रधान व्यवसायका कारण उत्पादनशील क्षेत्रमा नयाँ लगानीका अवसरको अभाव हुनु ।
- ▶ बैकिङ्ग क्षेत्रमा समय-समयमा तरलतामा हुने उतारचढावको कारणबाट निक्षेप तथा कर्जाको व्याजदरमा हुने परिवर्तन ।
- ▶ समयमा कर्जा असुली नभई उत्पन्न हुने जोखिमहरू ।
- ▶ विप्रेषणमा निर्भर अर्थतन्त्रको कारणबाट उत्पन्न हुनसक्ने असर ।
- ▶ विदेशी विनिमयदरमा हुने परिवर्तन ।
- ▶ अन्तराष्ट्रिय वित्तीय क्षेत्रमा हुने उचारचढावबाट पर्नसक्ने असर ।

९. लेखापरीक्षकको नियुक्ति:

लेखापरीक्षण समितिको सिफारिस बमोजिम अधिल्लो बार्षिक साधारणसभाबाट आर्थिक वर्ष २०७५/७६ को लेखापरीक्षण कार्य गर्नको लागि के.वी.चित्राकार एण्ड कम्पनी, चार्टर्ड एकाउण्टेण्ट्सलाई लेखापरीक्षकमा नियुक्ति गरिएको थियो । उक्त कम्पनीद्वारा विकास बैंकको तीन आर्थिक वर्षको लेखापरीक्षण कार्य सम्पन्न भईसकेको हुँदा चालु आर्थिक वर्षको लेखापरीक्षण कार्य गर्नका लागि लेखापरीक्षण समितिको सिफारिस बमोजिम लेखापरीक्षक नियुक्तिको लागि यस साधारणसभामा प्रस्ताव गरिएको छ ।

१०. लेखापरीक्षण प्रतिवेदनमा कुनै कैफियत उल्लेख भएको भए सो उपर संचालक समितिको प्रतिक्रिया :

विकास बैंकको नियमित व्यावसायिक कार्यसम्पादनका क्रममा भएका सामान्य कमी कमजोरी बाहेक नेपाल राष्ट्र बैंकको नीति निर्देशन तथा प्रचलित कानून विपरित कार्य गरेका गम्भिर प्रकृतिका टिप्पणीहरू लेखापरीक्षण प्रतिवेदनमा उल्लेख छैन । आन्तरिक तथा बाह्य लेखापरीक्षकले दिएका सुझावहरूको कार्यान्वयन गर्नका लागि व्यवस्थापनलाई निर्देशन दिइसकिएको छ र अधिकांश सुझावहरू कार्यान्वयन भइसकेको जानकारी व्यवस्थापनबाट प्राप्त भएको जानकारी गराउन चाहन्छु ।

११. लाभांश वितरण गर्न प्रस्ताव गरिएको रकम :

विकास बैंकले आर्थिक वर्ष २०७५/७६ को मुनाफा तथा शेयर प्रिमियम समेतबाट चुक्ता पुँजी रु. २,७८,८३,६७,९९६।७८ को १६.१५ प्रतिशतले हुन आउने रकम रु. ४५,०३,२१,४३१।४८ (अक्षरेपी पैतालिस करोड तीन लाख एक्काई हजार चार सय एकतीस र पैसा अड्चालिस मात्र) बराबरको बोनस शेयर र उक्त बोनसमा लामे कर प्रयोजनको लागि चुक्ता पुँजीको ०.८५ प्रतिशतले हुन आउने रकम रु. २,३७,०१,१२७।९७ (अक्षरेपी दुई करोड सैंतीस लाख एक हजार एक सत्ताईस र पैसा सन्तानब्बे मात्र) नगद लाभांश वितरण गर्ने प्रस्ताव गरिएको छ। यस सम्मानित सभाबाट लाभांश वितरणको उक्त प्रस्ताव सर्वसम्मतिबाट पारित हुने अपेक्षा गरेको छ।

१२. आन्तरिक नियन्त्रण प्रणालीको विवरण :

विकास बैंकको नियमित तथा दैनिक काम कारवाही सहायक स्तरका कर्मचारीहरूबाट गराई कारोबारको प्रकृति एवं नियन्त्रण प्रणाली बमोजिम अधिकृत र व्यवस्थापन स्तरका कर्मचारीहरूबाट स्वीकृत गर्ने संयन्त्र रहेको छ। विकास बैंकमा प्रभावकारी आन्तरिक नियन्त्रण कायम राख्नको लागि विभिन्न नीति, नियम, निर्देशिका तर्जुमा तथा आवश्यकता बमोजिम संसोधन र परिमार्जन गरी कार्यान्वयन गर्ने गरिएको छ। आन्तरिक लेखापरीक्षण कार्यलाई अझ बढी चुस्त, दुरुस्त बनाउन, समग्र कारोबारको निरीक्षण गर्न र जोखिमलाई न्युनीकरण गर्न नियमित आन्तरिक लेखापरीक्षण गर्नुका साथै लेखापरीक्षकले औल्याएका कैफियतहरू र बाह्य लेखापरीक्षकले उठाएका टिप्पणीहरू लेखापरीक्षण समितिमा छलफल भै उक्त समितिको सिफारिस बमोजिम संचालक समितिको बैठकमा छलफल गर्ने गरिएको छ। विकास बैंकको समग्र जोखिम संरचना हेर्न र जोखिम व्यवस्थापन प्रणालीको प्रभावकारीताको समीक्षा र अनुगमन गर्नको लागि जोखिम व्यवस्थापन समिति, मानव संसाधनसंग सम्बन्धित नीति निर्माण, योजना तर्जुमा गर्ने उद्देश्यले कर्मचारी सेवा सुविधा समिति, प्रभावकारी ग्राहक पहिचान तथा सम्पत्ति शुद्धीकरण निवारण सम्बन्धी कार्यलाई थप व्यवस्थित बनाउनको लागि सम्पत्ति शुद्धीकरण निवारण सम्बन्धी समिति, खरिद सम्बन्धी कार्यलाई प्रभावकारी तथा पारदर्शी बनाउनको लागि नायब महाप्रबन्धकको नेतृत्वमा खरिद उप-समिति तथा प्रमुख कार्यकारी अधिकृतको संयोजकत्वमा आर्थिक निर्देशन उपसमिति, सम्पत्ति दायित्व सम्बन्धी प्रभावकारी व्यवस्थापनको लागि सम्पत्ति दायित्व व्यवस्थापन उप-समिति लगायतका समिति, उप-समितिहरू गठन गरिएको छ। सम्पूर्ण संचालक स्तरीय समितिहरूबाट भए गरेका निर्णयहरू समेत संचालक समितिको आसन बैठकमा जानकारी गराउने पद्धतिको विकास गरिएकोले बैंकका सम्पूर्ण गतिविधिहरूका बारेमा संचालक समितिमा नियमित जानकारी हुने प्रणालीको विकास गरिएको जानकारी गराउन चाहन्छु। आन्तरिक नियन्त्रण प्रणालीलाई थप प्रभावकारी बनाउने सन्दर्भमा सूचना प्रणाली लेखापरीक्षण (Information System Audit) गर्ने र लेखापरीक्षकबाट औल्याइएका कैफियतहरूको सुधार गर्ने र प्राप्त सुझावहरूको कार्यान्वयन गर्ने व्यवस्था गरिएको छ। विकास बैंकको सूचना प्रविधिको क्षेत्रमा उत्पन्न हुनसक्ने जोखिम न्यूनिकरण गर्न र डाटाहरू सुरक्षित गर्नको लागि डाटा सेण्टरमा सर्भर राख्नुका साथै Disaster Recovery Site को समेत स्थापना गरिएको छ। विकास बैंकमा गठन भएका विभिन्न समितिहरू र उक्त समितिहरूले गरेका कार्यहरूको विवरण संक्षेपमा निम्नानुसार प्रस्तुत गरिएको छ।

(क) आन्तरिक लेखापरीक्षण समिति

विकास बैंकमा संचालक श्री विमल पाण्डेज्यूको संयोजकत्वमा संचालक श्री संजीव ढकालज्यू सदस्य र वित्त तथा लेखा विभाग प्रमुख सदस्य सचिव रहने गरी एक आन्तरिक लेखापरीक्षण समिति रहेको छ। यस समितिले विकास बैंकको आर्थिक वर्षमा सम्पादन गरिने लेखापरीक्षण योजना (Audit Plan) तयार गर्ने, नियमनकारी निकायहरूबाट दिएका निर्देशनहरूको पालनाको निरीक्षण गर्ने, आन्तरिक तथा अन्तिम लेखापरीक्षकको नियुक्तिको लागि सिफारिस गर्ने, आन्तरिक तथा बाह्य लेखापरीक्षकले प्रस्तुत गरेको प्रतिवेदनमा औल्याइएका कैफियतहरूको बारेमा छलफल गरी सुधारका लागि व्यवस्थापनलाई निर्देशन दिने, आन्तरिक नियन्त्रण प्रणालीको समीक्षा तथा पुनरावलोकन गर्ने, नियमनकारी निकायबाट समय समयमा गरिने स्थलगत निरीक्षण प्रतिवेदनमा औल्याइएका कैफियतहरू र उक्त कैफियतहरू सुधार गर्न दिइएका निर्देशन तथा सुझावहरूको अध्ययन गरी सुधार गर्न व्यवस्थापनलाई निर्देशन दिने तथा संचालक समितिलाई सुझाव दिने काम गर्दछ। आर्थिक वर्ष २०७५/७६ अवधिमा लेखापरीक्षण समितिको बैठक ९ पटक बसेको छ।

(ख) जोखिम व्यवस्थापन समिति

विकास बैंकमा संचालक डा.आनन्द प्रसाद श्रेष्ठज्यूको संयोजकत्वमा संचालक श्री विमल पाण्डेज्यू र संचालन विभाग प्रमुख सदस्य तथा जोखिम व्यवस्थापन तथा कम्प्लायन्स विभाग प्रमुख सदस्य सचिव रहने गरी जोखिम व्यवस्थापन समिति रहेको छ। यस समितिले नेपाल राष्ट्र बैंकको निर्देशन बमोजिम नीति नियम बनाउने, व्यवसायसंग सम्बन्धित जोखिमहरू जस्तै: तरलता सम्बन्धी जोखिम, व्याजदर जोखिम, कर्जा लगानी सम्बन्धमा नीहित जोखिम, संचालन जोखिम लगायतका जोखिमहरूको पहिचान गर्ने र जोखिम न्युनीकरणको लागि आवश्यक मार्गदर्शन प्रदान गर्ने कार्य गर्ने गर्दछ। आर्थिक वर्ष २०७५/०७६ अवधिमा जोखिम व्यवस्थापन समितिको बैठक ४ पटक बसेको छ।

(ग) कर्मचारी सेवा सुविधा समिति

विकास बैंकमा संचालक श्री श्यामप्रसाद वस्यालज्यूको संयोजकत्वमा प्रमुख कार्यकारी अधिकृत र १ जना विभागीय प्रमुख सदस्य तथा कर्मचारी व्यवस्थापन विभाग प्रमुख सदस्य सचिव रहने गरी एक कर्मचारी सेवा सुविधा समिति रहेको छ। यस समितिले कर्मचारीहरूलाई प्रदान गरिने सेवा सुविधा सम्बन्धी आवश्यक अध्ययन गरी सो को कार्यान्वयनका लागि संचालक समितिमा सिफारिस गर्दछ। आर्थिक वर्ष २०७५/७६ अवधिमा कर्मचारी सेवा सुविधा समितिको बैठक २ पटक बसेको छ।

(घ) सम्पत्ति शुद्धीकरण निवारण सम्बन्धी समिति

विकास बैंकमा स्वतन्त्र संचालक श्री कुञ्जराज थापाज्यूको संयोजकत्वमा रहने गरी संचालक डा. भुपेन्द्र बहादुर खड्काज्यू सदस्य तथा जोखिम व्यवस्थापन तथा कम्प्लायन्स विभाग प्रमुख सदस्य सचिव रहने गरी एक सम्पत्ति शुद्धीकरण निवारण सम्बन्धी समिति रहेको छ। यस समितिले विकास बैंकमा ग्राहक पहिचान सम्बन्धी विद्यमान व्यवस्थाको निरीक्षण तथा अनुगमन गर्ने, ग्राहक पहिचान पद्धति तथा सम्पत्ति शुद्धीकरण सम्बन्धमा हुनसक्ने

सम्भावित क्रियाकलाप र सो को नियन्त्रणको लागि नीति निर्माण गर्ने र सो सम्बन्धमा संचालक समितिसमक्ष सुझाव पेश गर्ने कार्य गर्दछ । आर्थिक वर्ष २०७५/०७६ अवधिमा सम्पत्ति शुद्धीकरण निवारण सम्बन्धी समितिको बैठक २ पटक बसेको छ ।

विकास बैंकको आन्तरिक नियन्त्रण प्रणालीलाई थप प्रभावकारी बनाउने उद्देश्यले तपशिलमा उल्लेखित उप-समितिहरू गठन भई क्रियाशिल रहेको व्यहोरा समेत जानकारी गराउन चाहन्छु ।

- (अ) आर्थिक निर्देशन उप-समिति
- (आ) सम्पत्ति दायित्व व्यवस्थापन उप-समिति
- (इ) खरिद उप-समिति
- (ई) पदपूर्ति उप-समिति
- (उ) कर्जा असुली उप-समिति
- (ऊ) सूचना प्रविधि उप-समिति
- (ए) सूचना प्रविधि अनुगमन उप-समिति
- (ऐ) संस्थागत सामाजिक उत्तरदायित्व सम्बन्धी उप-समिति

१३ . संस्थागत सुशासन

विकास बैंकले संस्थागत सुशासनलाई आफ्नो स्थापनादेखि नै उच्च प्राथमिकतामा राख्दै आएको छ । विकास बैंकले संस्थागत सुशासनको सम्बन्धमा नेपाल राष्ट्र बैंक, कम्पनी रजिष्ट्रारको कार्यालय, धितोपत्र बोर्ड, नेपाल स्टक एक्सचेञ्ज लगायतका नियमनकारी निकायहरुबाट जारी भएको निर्देशन तथा परिपत्रहरूको पालना गर्दै आएको छ । संस्थागत सुशासनको कार्यलाई थप प्रभावकारी बनाउनको लागि विकास बैंकमा सञ्चालक स्तरीय तथा व्यवस्थापन स्तरीय विभिन्न समिति र उप-समिति क्रियाशिल रहेका छन् । नेपाल राष्ट्र बैंकबाट जारी एकीकृत निर्देशन तथा अन्य प्रचलित ऐन नियम बमोजिम विकास बैंकका सञ्चालक तथा कर्मचारीहरुबाट पालना गर्नुपर्ने आचरणहरू पालना भएको र उक्त आचरणहरू पालना गर्ने गराउने सम्बन्धमा विकास बैंकको सञ्चालक समिति पूर्ण प्रतिवद्ध रहेको छ ।

१४. कृतज्ञता ज्ञापन

अन्त्यमा यस विकास बैंकको उत्तरोत्तर प्रगतिमा हामीलाई अटुट विश्वास गर्ने हाम्रा ग्राहक महानुभावहरू, विकास बैंक सञ्चालनको लागि हामीलाई जिम्मेवारी सुम्पिने हाम्रा सम्पूर्ण शेयरधनी महानुभावहरू, विकास बैंकको व्यवस्थापन र सञ्चालनमा निरन्तर लगनशील भई योगदान पुऱ्याउनुहुने सम्पूर्ण कर्मचारीहरू लगायत हाम्रा शुभचिन्तक महानुभावहरू, सहयोगी व्यक्ति तथा संघ संस्थाहरू प्रति मेरो व्यक्तिगत तथा विकास बैंकको सञ्चालक समितिको तर्फबाट हार्दिक आभार व्यक्त गर्न चाहन्छु । यहाँहरूले विकास बैंकको यात्रामा निरन्तर हातमा हात राखी सहयोग गर्नुभएको कारणबाट नै आज हामी उत्कृष्ट विकास बैंकको रूपमा स्थापित हुन सफल भएका छौं र यसबाट हामीलाई अत्यन्तै गर्वको महशुस भएको छ । समयमा नै लेखापरीक्षण कार्य सम्पन्न गरी विभिन्न सल्लाह सुझाव प्रदान गर्नुभएकोमा लेखापरीक्षज्यूहरू तथा शेयर रजिष्ट्रारको रूपमा प्रभावकारी सेवा प्रवाह गरेकोमा एनआईविएल एस क्यापिटल लिमिटेडलाई सञ्चालक समितिको तर्फबाट हार्दिक धन्यवाद दिन चाहन्छु । साथै नियमनकारी संस्थाहरू नेपाल राष्ट्र बैंक, नेपाल सरकारका विभिन्न निकायहरू, कम्पनी रजिष्ट्रारको कार्यालय, नेपाल धितोपत्र बोर्ड, नेपाल स्टक एक्सचेञ्ज लिमिटेड, सिडिएस एण्ड क्लियरिङ लिमिटेड लगायत सम्पूर्ण निकायहरुलाई समय समयमा विभिन्न रचनात्मक सुझाव प्रदान गरी सहयोग पुऱ्याउनु भएकोमा आगामी दिनहरूमा पनि यस्तै सहयोगको अपेक्षा राख्दै हार्दिक आभार व्यक्त गर्दछु ।

धन्यवाद !

चन्द्रकान्त बराल
अध्यक्ष
सञ्चालक समिति
मिति: २०७६/०८/२७

अनुसूची “क”

गरिमा विकास बैंक लिमिटेडको

कम्पनी ऐन, २०६३ को दफा १०९ अन्तर्गत सञ्चालक समितिको प्रतिवेदनमा छुट्टै उल्लेख हुनु पर्ने विवरणहरूको बाँकी बुँदागत विवरण

- १) शेयर जफत भएको भए जफत भएको शेयर संख्या, त्यस्तो शेयरको अंकित मूल्य, त्यस्तो शेयर जफत हुनुभन्दा अगावै सो बापत कम्पनीले प्राप्त गरेको जम्मा रकम र त्यस्तो शेयर जफत भएपछि सो शेयर विक्री गरी कम्पनीले प्राप्त गरेको रकम तथा जफत भएको शेयर वापत रकम फिर्ता गरेको भए सोको विवरण :
आर्थिक वर्ष २०७५/७६ मा कुनैपनि शेयर जफत गरिएको छैन ।
- २) विगत आर्थिक वर्षमा कम्पनी र यसको सहायक कम्पनीको कारोबारको प्रगति र सो आर्थिक वर्षको अन्तमा रहेको स्थितिको पुनरावलोकन :
यस प्रतिवेदनमा संलग्न रहेको विकास बैंकको आर्थिक वर्ष २०७५/७६ को अन्त्यको वासलात, नाफा नोक्सान हिसाब र नगद प्रवाह विवरणले विकास बैंकको कारोबारको प्रगति सम्बन्धमा प्रष्ट पार्दछन् । सञ्चालक समितिको आ.व. २०७५/७६ को प्रतिवेदनमा विकास बैंकको कार्य सम्पादन समीक्षा समेत समावेश गरिएको छ । साथै, गत आर्थिक वर्षसम्म यस विकास बैंकको कुनैपनि सहायक कम्पनी नरहेको ।
- ३) कम्पनी तथा त्यसको सहायक कम्पनीले आर्थिक वर्षमा सम्पन्न गरेको प्रमुख कारोबारहरू र सो अवधिमा कम्पनीको कारोबारमा आएको कुनै महत्वपूर्ण परिवर्तन :
आर्थिक वर्ष २०७५/७६ मा यस विकास बैंकले गरेका सम्पूर्ण कारोबार, गतिविधि र त्यसबाट प्राप्त भएको उपलब्धिलाई यसै प्रतिवेदनको विभिन्न बुँदाहरूमा आवश्यकता अनुसार प्रस्तुत गरिएको छ । साथै, गत आर्थिक वर्षसम्म विकास बैंकको कुनैपनि सहायक कम्पनी नरहेको ।
- ४) विगत आर्थिक वर्षमा कम्पनीको आधारभूत शेयरधनीले कम्पनीलाई उपलब्ध गराएको जानकारी :
प्राप्त नभएको ।
- ५) विगत आर्थिक वर्षमा कम्पनीका सञ्चालक तथा पदाधिकारीहरूले लिएको शेयरको स्वामित्वको विवरण र कम्पनीको शेयर कारोबारमा निजहरू संलग्न रहेको भए सो सम्बन्धमा निजहरूबाट कम्पनीले प्राप्त गरेको जानकारी :
साधारण सभा समक्ष प्रस्ताव गरेको बोनस शेयरपूर्व विकास बैंकका सञ्चालकहरू तथा उच्च व्यवस्थापनमा संलग्न पदाधिकारीहरूको स्वामित्वमा रहेको शेयरको विवरण निम्नानुसार रहेको छ । विकास बैंकका सञ्चालक तथा व्यवस्थापनमा कार्यरत कर्मचारीहरू विकास बैंकको शेयर कारोबारमा संलग्न भएको जानकारी छैन ।

सञ्चालकहरूको स्वामित्वमा रहेको शेयर सम्बन्धि विवरण

क्र.सं.	सञ्चालकको नाम	पद	प्रतिनिधित्व	शेयर संख्या		
				संस्थापक	सर्वसाधारण	जम्मा
१.	श्री चन्द्रकान्त बराल	अध्यक्ष	संस्थापक	५,३५,७७१	२१,०२१	५,५६,७९२
२.	डा.आनन्द प्रसाद श्रेष्ठ	संचालक	संस्थापक	२,१३,९८०	७८,६७७	२,९२,६५७
३.	श्री श्याम प्रसाद बस्याल	संचालक	संस्थापक	४,७२,२४८	१८,५२९	४,९०,७७८
४.	श्री विमल पाण्डे	संचालक	सर्वसाधारण		१४,५६७	१४,५६७
५.	डा.भूपेन्द्र बहादुर खड्का	संचालक	सर्वसाधारण	१,७०,८९५	६९,३४७	२,४०,२४२
६.	श्री संजीव ढकाल	संचालक	सर्वसाधारण		१,९९९	१,९९९
७.	श्री कुञ्जराज थापा	संचालक	स्वतन्त्र	नरहेको		

(नोट: विकास बैंकको संस्थापक शेयर सर्वसाधारण शेयरमा रुपान्तरणको कारणबाट माथि उल्लेखित संचालकहरूको नाममा विकास बैंकको संस्थापक र सर्वसाधारण दुवै समुहको शेयर रहेको ब्यहोरा जानकारी गराइन्छ ।)

- ६) विगत आर्थिक वर्षमा कम्पनीसँग सम्बन्धित सम्भौताहरूमा कुनै सञ्चालक वा निजको नजिकको नातेदारहरूको व्यक्तिगत स्वार्थको बारेमा उपलब्ध गराइएको जानकारीको ब्यहोरा :
यस्तो कुनै कारोबारको जानकारी प्राप्त भएको छैन ।
- ७) कम्पनीले आफ्नो शेयर आफैले खरिद गरेको भए त्यसरी आफ्नो शेयर खरिद गर्नुको कारण, त्यस्तो शेयरको संख्या र अंकित मूल्य तथा त्यसरी शेयर खरिद गरेवापत कम्पनीले भुक्तानी गरेको रकम :
कम्पनीले आफ्नो शेयर आफै खरिद गरेको छैन ।

- ८) आन्तरिक नियन्त्रण प्रणाली भए वा नभएको र भएको भए सोको विस्तृत विवरण :
आन्तरिक नियन्त्रण प्रणालीका सम्बन्धमा सञ्चालक समितिको प्रतिवेदनमा विस्तृत रूपमा विवरण समावेश गरिएको ।
- ९) विगत आर्थिक वर्षको कुल व्यवस्थापन खर्चको विवरण :
आर्थिक वर्ष २०७५/७६ को कुल व्यवस्थापन खर्चको विवरण देहाय बमोजिम रहेको छ ।
कर्मचारी खर्च रु. ४२,४८,८१,४०५/-
संचालन खर्च रु. ३०,९७,५४,५९९/-
जम्मा व्यवस्थापन खर्च रु. ७३,४६,३६,००४/-
- १०) लेखापरीक्षण समितिका सदस्यहरूको नामावली, निजहरूले प्राप्त गरेको पारिश्रमिक, भत्ता तथा सुविधा, सो समितिले गरेको काम कारवाहीको विवरण र सो समितिले कुनै सुझाव दिएको भए सो को विवरण :
कम्पनी ऐन २०६३ को दफा १६४ तथा नेपाल राष्ट्र बैंकबाट बैंक तथा वित्तीय संस्थाहरूलाई जारी गरिएको एकीकृत निर्देशनमा भएको व्यवस्थाको अधिनमा रही यस विकास बैंकमा ३ जना सदस्य रहेको १ लेखापरीक्षण समिति रहेको छ । उक्त समितिले समय समयमा आन्तरिक लेखापरीक्षण प्रतिवेदन, वार्षिक लेखापरीक्षण प्रतिवेदन, नेपाल राष्ट्र बैंकको स्थलगत निरीक्षण प्रतिवेदन लगायतका विषयहरू उपर छलफल गरी सञ्चालक समितिमा प्रतिवेदन पेश गर्नुका साथै विकास बैंकको वित्तीय स्थिति, आन्तरिक नियन्त्रण प्रणाली, जोखिम न्यूनीकरण सम्बन्धमा व्यवस्थापनलाई निर्देशन र सुझाव दिनुका साथै सञ्चालक समितिलाई आवश्यक जानकारी प्रदान गर्ने गरेको छ ।
संचालक श्री बिमल पाण्डे संयोजक
संचालक श्री संजीव ढकाल सदस्य
सहायक प्रबन्धक श्री सुमन कुमार मल्ल सदस्य सचिव
समिक्षा अवधिमा यस समितिको कुल ९ वटा बैठकहरू बसेको थियो । लेखापरीक्षण समितिको बैठक भत्ता वापत संयोजकलाई प्रति बैठक रु. ७,०००/- र अन्य संचालक सदस्यलाई रु. ६,०००/- प्रदान गर्ने गरिएको छ । उक्त समितिको सदस्य सचिवलाई भत्ता तथा अन्य सुविधा प्रदान गरिएको छैन ।
- ११) सञ्चालक, प्रबन्ध सञ्चालक, कार्यकारी प्रमुख कम्पनीका आधारभूत शेररधनी वा निजको नजिकका नातेदार वा निज संलग्न रहेको फर्म, कम्पनी वा संगठित संस्थाले कम्पनीलाई कुनै रकम बुझाउन बाँकी भए सो कुरा :
केही नभएको ।
- १२) सञ्चालक, प्रबन्ध सञ्चालक, कार्यकारी प्रमुख तथा पदाधिकारीहरूलाई भुक्तानी गरिएको पारिश्रमिक, भत्ता तथा सुविधाको रकम:
सञ्चालक, कार्यकारी प्रमुख तथा पदाधिकारीहरूलाई भुक्तानी गरिएको पारिश्रमिक, भत्ता तथा सुविधाको रकम देहाय बमोजिम रहेको छ ।
१. अध्यक्ष तथा सञ्चालकको बैठक भत्ता सम्बन्धमा :
समिक्षा अवधिमा सञ्चालक समितिको बैठक भत्ता वापत सञ्चालक समितिका अध्यक्ष र सदस्यलाई प्रति बैठक क्रमशः रु. ७,५००/- र रु. ७,०००/- तथा सञ्चालकस्तरीय समितिहरू (लेखापरीक्षण समिति, कर्मचारी सेवा सुविधा समिति, जोखिम व्यवस्थापन समिति र सम्पत्ति शुद्धीकरण निवारण सम्बन्धी समिति) को बैठकमा सहभागी संयोजकलाई प्रति बैठक रु. ७,०००/- तथा सञ्चालक सदस्यहरूलाई रु. ६,०००/- बैठक भत्ता प्रदान गर्ने व्यवस्था रहेको छ । समिक्षा अवधिमा संचालक समितिको बैठक १४ पटक बसेको र सञ्चालक समितिका अध्यक्ष तथा सञ्चालक सदस्यहरूलाई सञ्चालक समिति र अन्य समितहरूको बैठक भत्ता समेत गरी देहाय बमोजिमको रकम भुक्तानी गरिएको ब्यहोरा जानकारी गराइन्छ । साथै समितिका अध्यक्ष र सञ्चालकलाई टेलिफोन खर्च तथा पत्रपत्रिका वापत मासिक रु. १,५००/- प्रदान गर्ने गरिएको छ ।

आर्थिक वर्ष २०७५/७६ मा अध्यक्ष तथा सञ्चालकज्यूहरूलाई प्रदान गरिएको बैठक भत्ता सम्बन्धि विवरण

क्र.सं.	संचालकको नाम	पद	ठेगाना	भत्ता रकम (रु.)
१.	श्री चन्द्रकान्त बराल	अध्यक्ष	पुम्दीभुम्दी -३, कास्की	१,०५,०००/-
२.	डा. आनन्द प्रसाद श्रेष्ठ	संचालक	काठमाण्डौं -३४, नयाँबानेश्वर	१,१२,०००/-
३.	श्री श्याम प्रसाद बस्याल	संचालक	जगत्रदेवी -८, स्याङ्जा	१,०५,०००/-
४.	श्री बिमल पाण्डे	संचालक	गितानगर-६, चितवन	१,७८,०००/-
५.	डा. भुपेन्द्र बहादुर खड्का	संचालक	बेनी -८, म्याग्दी	१,०३,०००/-
६.	श्री संजीव ढकाल	संचालक	पोखरा -७ कास्की	१,४५,०००/-
७.	श्री कुञ्जराज थापा	संचालक	पोखरा १६, कास्की	१,१२,०००/-

२. आर्थिक वर्ष २०७५/०७६ मा प्रमुख कार्यकारी अधिकृत, नायब महाप्रबन्धक तथा कम्पनी सचिव र व्यवस्थापन तहमा कार्यरत कर्मचारीहरूलाई प्रदान गरिएको पारिश्रमिक, भत्ता र अन्य सुविधा विवरण :
- आर्थिक वर्ष २०७५/७६ मा तलव, भत्ता, पोशाक, दशैं भत्ता, कर्मचारी संचयकोष योगदान, कर्मचारी बोनस, बिदाबापतको भुक्तानी लगायतका शीर्षकहरूमा प्रमुख कार्यकारी अधिकृतलाई रु. ८८,०८,६६२।४६ (अक्षरेपी अठासी लाख आठ हजार छ सय बैसठ्ठी रुपैया र पैसा ख्यालिस मात्र), नायब महाप्रबन्धक तथा कम्पनी सचिवलाई रु. ५५,९७,१६२।४५ (अक्षरेपी पचपन्न लाख सन्तानब्बे हजार एक सय बैसठ्ठी रुपैया र पैसा पैतालिस मात्र) र व्यवस्थापन तहमा कार्यरत अन्य कर्मचारीहरूलाई रु. २,६९,३०,०६४।४२ (दुई करोड उनान्सत्तरी लाख तीस हजार चौंसठ्ठी रुपैया र पैसा बयालिस मात्र) भुक्तानी गरिएको छ। साथै, प्रमुख कार्यकारी अधिकृत र नायब महाप्रबन्धकलाई एक मोबाइलको वास्तविक बिल बमोजिमको रकम र आवासको लागि घर भाडामा लिई उपलब्ध गराईएको छ।
- १३) शेयरधनीहरूले बुझिलिन बाँकी रहेको लाभांशको रकम :
आर्थिक वर्ष २०७५/७६ को अन्त्यसम्ममा विकास बैंक र विकास बैंकको शेयर रजिष्ट्रार एनआईविएल एस क्यापिटल समेतमा गरी शेयर धनीहरूले बुझिलिन बाँकी रहेको लाभांशको रकम रु. १,५८,८१,१५७।९७ रहेको छ।
- १४) दफा १४१ बमोजिम सम्पत्ति खरीद वा बिक्री गरेको कुराको विवरण :
१. बैंकलाई आवश्यक पर्ने आफ्नो सम्पत्तिहरूको खरीद तथा बिक्रीको विवरण वासलात सहित संलग्न वित्तीय विवरणको अनुसूची ४.१४ मा उल्लेख गरिएको छ।
२. सम्पत्ति खरीद तथा बिक्री गर्दा बैंकको आर्थिक प्रशासन विनियमावलीले तोकेको कार्यविधि अवलम्बन गरिएको छ।
- १५) दफा १७५ बमोजिम सम्बद्ध कम्पनी बीच भएको कारोबारको बिबरण :
नभएको।
- १६) यस ऐन तथा प्रचलित कानून बमोजिम संचालक समितिको प्रतिवेदनमा खुलाउनु पर्ने अन्य कुनै कुरा :
नभएको।
- १७) अन्य आवश्यक कुराहरु :
नभएको।

अनुसूची “ख”

गरिमा विकास बैंक लिमिटेडको

धितोपत्र दर्ता तथा निष्काशन नियमावली २०७३ को नियम २६ को उपनियम (२) सँग सम्बन्धित वार्षिक प्रतिवेदन

१. सञ्चालक समितिको प्रतिवेदन :
वार्षिक प्रतिवेदनमा संलग्न गरिएको ।
२. लेखापरीक्षकको प्रतिवेदन :
वार्षिक प्रतिवेदनमा संलग्न गरिएको ।
३. लेखापरीक्षण भएको वित्तीय विवरण :
वार्षिक प्रतिवेदनमा संलग्न गरिएको ।
४. कानुनी कारवाही सम्बन्धी विवरण :
 - (क) संगठित संस्थाले वा संस्थाको विरुद्ध कुनै मुद्दा दायर भएको भए :
समिक्षा आर्थिक वर्षमा कर्जा कारोबारको सिलसिलामा हुने नियमित प्रकृतिका मुद्दा मामिला बाहेक विकास बैंकको विरुद्धमा अन्य कुनै पनि मुद्दा दायर नभएको साथै विकास बैंकले पनि कसैको विरुद्ध मुद्दा दायर नगरेको ।
 - (ख) संगठित संस्थाको संस्थापक वा सञ्चालकले वा संस्थापक वा सञ्चालकको विरुद्धमा प्रचलित नियमको अवज्ञा वा फौजदारी अपराध गरेको सम्बन्धमा कुनै मुद्दा दायर गरेको वा भएको भए :
सो सम्बन्धमा कुनै जानकारीमा प्राप्त नभएको ।
 - (ग) कुनै संस्थापक वा सञ्चालक विरुद्ध आर्थिक अपराध गरेको सम्बन्धमा कुनै मुद्दा दायर भएको भए :
सो सम्बन्धमा कुनै जानकारी प्राप्त नभएको ।
५. संगठित संस्थाको शेयर कारोबार तथा प्रगतिको विश्लेषण :
 - (क) धितोपत्र बजारमा भएको संगठित संस्थाको शेयरको कारोबार सम्बन्धमा व्यवस्थापनको धारणा :
धितोपत्र बजारमा शेयर कारोबारमा हुने उतार चढावमा खुल्ला बजारले तय गरेको मुल्यको आधारमा हुने भएकोले यसलाई विकास बैंकको व्यवस्थापनले स्वभाविक रूपमा लिएको छ र सो सम्बन्धमा व्यवस्थापन एवं सञ्चालकहरूको धारणा तटस्थ रहेको छ ।
 - (ख) आ.व. २०७५/७६ मा संगठित संस्थाको शेयरको अधिकतम, न्यूनतम र अन्तिम मूल्यका साथै कुल कारोबार शेयर संख्या र कारोबार दिन ।

त्रैमास	शेयरको अधिकतम मुल्य	शेयरको न्यूनतम मुल्य	शेयरको अन्तिम मुल्य	कुल कारोबार शेयर संख्या	कुल कारोबार दिन
प्रथम त्रैमास	२०९	१७०	१८०	५,१०,३९९	६३
दोस्रो त्रैमास	२०९	१७१	१८५	५,३६,२०३	६०
तेस्रो त्रैमास	१९९	१७८	१९५	४,१३,३२९	६०
चौथो त्रैमास	२४०	१९५	२२४	११,४६,१९५	६४

६. समस्या तथा चुनौती :

(क) समस्या तथा चुनौती

आन्तरिक

- बढ्दो सञ्चालन लागत तथा घट्दो व्याजदर अन्तर,
- कर्मचारी व्यवस्थापन
- कारोबार तथा शाखाहरूको बृद्धि संगसगै संचालन जोखिम व्यवस्थापन थप चुनौतीपूर्ण हुँदै जानु ।

बाह्य

- प्रतिस्पर्धी बैंकिङ्ग क्षेत्र,
- व्याजदर र तरलतामा हुने उतारचढाव,
- बैंकिङ्ग क्षेत्रमा बढ्दो निष्क्रिय कर्जा,
- कर्जा लगानीको लागि उत्पादनशील क्षेत्रको कमी ।
- (ख) त्यस्तो समस्या तथा चुनौती समाधान गर्न व्यवस्थापनले अवलम्बन गरेको रणनीति :
 - कर्जा लगानीका विभिन्न नयाँ क्षेत्रहरूको खोजी गर्नुका साथै उत्कृष्ट ग्राहकहरू पहिचान गर्ने रणनीति अवलम्बन गरिएको छ ।
 - कर्मचारीको कार्यक्षमता अभिवृद्धिको लागि आन्तरिक तथा बाह्य तालिमको व्यवस्था गरिएको छ ।
 - समयसापेक्ष प्रविधिमा आधारित सेवाहरूको पहिचान तथा प्रयोगमा जोड दिईएको छ ।

- सेवाग्राहीहरू संग राम्रो एव सुमधुर सम्बन्ध कायम गर्न निरन्तर प्रयास गरिएको छ ।
- संचालन खर्च न्यूनीकरण गर्नका लागि प्रभावकारी अनुगमन प्रणालीको विकास गरिएको छ ।
- निष्क्रिय कर्जामा वृद्धि हुन सक्ने परिस्थितिको विश्लेषण गरी ग्राहकहरूको कर्जा चुक्ता गर्न सक्ने क्षमताको विश्लेषण गरेर मात्र कर्जा प्रवाह गर्ने गरिएको छ ।

७. संस्थागत सुशासन :

- सुशासन सम्बन्धमा नेपाल राष्ट्र बैंक तथा अन्य नियमनकारी निकायबाट जारी गरिएको परिपत्र तथा निर्देशनको पालनामा सचेत भई कार्य गरिएको छ ।
- विभागीय प्रमुख तथा शाखा प्रमुखहरूको नियमित बैठक गरी आन्तरिक तथा बाह्य लेखापरीक्षण प्रतिवेदन, नेपाल राष्ट्र बैंकबाट सम्पन्न स्थलगत निरीक्षण प्रतिवेदन तथा आन्तरिक अनुगमनबाट औल्याइएका कैफियतहरूको कार्यान्वयनका लागि निर्देशन दिने तथा कार्यान्वयन भए नभएको समेत अनुगमन गर्ने गरिएको छ ।
- संचालक समिति र संचालक समितिद्वारा गठित समितिहरूको बैठक नियमित रूपमा हुनुका साथै उक्त समितिहरूबाट प्राप्त निर्देशनहरूको कार्यान्वयन गर्ने गरिएको छ ।
- सम्पत्ति तथा दायित्व र जोखिम व्यवस्थापन सम्बन्धी समितिका बैठक नियमित रूपमा हुने गरेको छ ।
- संचालक समिति तथा व्यवस्थापन संस्थागत सुशासन कायम राख्न पूर्ण प्रतिवद्ध रहेको छ ।
- आन्तरिक नियन्त्रण प्रणालीलाई थप प्रभावकारी बनाउन पोखरा, नारायणगढ र धरानमा क्लष्टर अफिस संचालनमा ल्याइएको छ ।

द. नियम २२ को उपनियम (५) सँग सम्बन्धित विशेष घटना वा परिस्थिति सम्बन्धी विवरण:

नियम २६ को उपनियम (५) सँग सम्बन्धित विशेष घटना वा परिस्थितिको विवरण र सो घटना सृजित भएको मिति तपशिल बमोजिम रहेको छ । उक्त घटना तथा परिस्थितिको जानकारी तत्कालै नेपाल धितोपत्र बोर्डलाई गराउने गरिएको छ ।

विशेष घटना	सृजित भएको मिति
लाभांश पारित	२०७५ आश्विन २६ गते
शेयर नामसारी दाखिला खारेज बन्द (बाह्रौं वार्षिक साधारणसभा प्रयोजनको लागि)	२०७५/०६/१२ देखि २०७५/०६/२६
विकास बैंकको प्रबन्धपत्रमा संशोधन	२०७५/०८/०५

आजका मितिसम्म यस प्रतिवेदनमा उल्लेखित जानकारी तथा विवरणहरूको शुद्धता सम्बन्धमा म व्यक्तिगत रूपमा उत्तरदायित्व लिन्छु । साथै म यो उद्घोष गर्दछु की मैले जाने बुझिसम्म यस प्रतिवेदनमा उल्लेखित विवरणहरू सत्य, तथ्य तथा पूर्ण छन् र लगानीकर्ताहरूलाई सुसूचित हुन, निर्णय लिन आवश्यक कुनै विवरण, सूचना तथा जानकारीहरू लुकाईएको छैन ।

गोविन्द प्रसाद ढकाल
प्रमुख कार्यकारी अधिकृत

संस्थागत सुशासन सम्बन्धी वार्षिक अनुपालना प्रतिवेदन
आर्थिक वर्ष २०७५/०७६

सुचीकृत संगठित संस्थाको नाम	गरिमा विकास बैंक लिमिटेड
ठेगाना, इमेल र वेबसाइट सहित	ठेगाना : काठमाण्डौ महानगरपालिका वार्ड नं. २, लाजिम्पाट, काठमाण्डौ इमेल : info@garimabank.com.np वेबसाइट : www.garimabank.com.np
फोन नं.	०४-४४४५४२४/२५/२६
प्रतिवेदन पेश गरिएको आर्थिक वर्ष	२०७५/०७६

१. सञ्चालक समिति सम्बन्धी विवरण

(क) सञ्चालक समितिको अध्यक्षको नाम तथा नियुक्ति मिति :

नाम : श्री चन्द्रकान्त बराल

नियुक्ति मिति : २०७४ भाद्र १३ गते

(ख) संस्थाको शेयर संरचना सम्बन्धी विवरण (संस्थापक, सर्वसाधारण तथा अन्य):

समुह	शेयर संख्या	प्रतिशत
संस्थापक समुह	१,४२,२०,६७६.७८	५१ प्रतिशत
सर्वसाधारण समुह	१,३६,६३,००३.१८	४९ प्रतिशत

(ग) सञ्चालक समिति सम्बन्धी विवरण :

क्र.सं.	सञ्चालकहरूको नाम तथा ठेगाना	प्रतिनिधित्व भएको समुह	शेयर संख्या	पछिल्लो पटक नियुक्ति भएको मिति	पद तथा गोपनियताको शपथ लिएको मिति	सञ्चालक नियुक्तिको तरिका (विधि)
१	श्री चन्द्रकान्त बराल ठेगाना: पोखरा १७, कास्की	संस्थापक	संस्थापक : ५,३५,७७१ सर्वसाधारण : २१,०२१ जम्मा : ५,५६,७९२	२०७३ फाल्गुन ६ (अध्यक्ष पदमा मनोनयन: २०७४ भाद्र १३)	२०७३ फाल्गुन ६ (अध्यक्ष पदमा सफथ मिति: २०७३ भाद्र १४)	१० औं वार्षिक साधारणसभाबाट सर्वसम्मत निर्वाचित
२	डा. आनन्दप्रसाद श्रेष्ठ ठेगाना: काठमाडौं ३४, नयाँबानेश्वर	संस्थापक	संस्थापक : २,१३,९८० सर्वसाधारण : ८,६७७ जम्मा : २,९२,६५७	२०७३ फाल्गुन ६	२०७३ फाल्गुन ६	१० औं वार्षिक साधारणसभाबाट सर्वसम्मत निर्वाचित
३	श्री श्याम प्रसाद बस्याल ठेगाना: जगत्रदेवी ८, स्याङ्जा	संस्थापक	संस्थापक : ४,७२,२४८ सर्वसाधारण : १८,५२९ जम्मा : ४,९०,७७८	२०७३ फाल्गुन ६	२०७३ फाल्गुन ६	१० औं वार्षिक साधारणसभाबाट सर्वसम्मत निर्वाचित
४	श्री विमल पाण्डे ठेगाना: गितानगर ६, चितवन	सर्वसाधारण	१४,५६७	२०७३ फाल्गुन ६	२०७३ फाल्गुन ६	१० औं वार्षिक साधारणसभाबाट सर्वसम्मत निर्वाचित
५	डा. भुपेन्द्र ब. खड्का ठेगाना: बेनी ८, म्याग्दी	सर्वसाधारण	संस्थापक : १,७०,८९५ सर्वसाधारण : ६९,३४७ जम्मा : २,४०,२४२	२०७४ पौष २८	२०७४ पौष २८	११ औं वार्षिक साधारणसभाबाट सर्वसम्मत निर्वाचित
६	श्री संजीव ढकाल ठेगाना: पोखरा ७, कास्की	सर्वसाधारण	१,९९९	२०७४ पौष २८	२०७४ पौष २८	११ औं वार्षिक साधारणसभाबाट सर्वसम्मत निर्वाचित
७	श्री कुञ्जराज थापा ठेगाना: पोखरा १६, कास्की	स्वतन्त्र	नरहेको	२०७४ भाद्र १२	२०७४ भाद्र १२	२०७४ भाद्र १२ गते सञ्चालक समितिको १९८ औं बैठकबाट

नोट : पछिल्लो साधारणसभापछि सञ्चालकहरू नियुक्ति भए सो सम्बन्धी जानकारी र सो सम्बन्धमा बोर्डलाई जानकारी गराएको मिति समेत छुट्टै उल्लेख गनुपर्ने : नियुक्ति नभएको

(घ) सञ्चालक समितिको बैठक

सञ्चालक समितिको बैठक सञ्चालन सम्बन्धी विवरण :

यस आ.व.मा बसेको सञ्चालक समितिको बैठकको मिति			बैठकको निर्णयमा भिन्न मत राखी हस्ताक्षर गर्ने सञ्चालकको संख्या	गत आ.व.मा बसेको बैठकको मिति	
बैठक नं.	बैठक बसेको मिति	उपस्थित सञ्चालक संख्या		बैठक नं.	बैठक बसेको मिति
२१६	२०७५ श्रावण ११	५	फरक मत नरहेको	१९७	२०७४ श्रावण ७
२१७	२०७५ भाद्र ८	६	फरक मत नरहेको	१९८	२०७४ भाद्र १२
२१८	२०७५ भाद्र २५	७	फरक मत नरहेको	१९९	२०७४ भाद्र १३
२१९	२०७५ आश्विन ४	७	फरक मत नरहेको	२००	२०७४ भाद्र २७
२२०	२०७५ आश्विन १६	६	फरक मत नरहेको	२०१	२०७४ आश्विन २२
२२१	२०७५ कार्तिक १३	७	फरक मत नरहेको	२०२	२०७४ कार्तिक १०
२२२	२०७५ मंसिर १३	६	फरक मत नरहेको	२०३	२०७४ कार्तिक ३०
२२३	२०७५ पौष १२	७	फरक मत नरहेको	२०४	२०७४ पौष ५
२२४	२०७५ माघ १६	७	फरक मत नरहेको	२०५	२०७४ पौष ७
२२५	२०७५ फाल्गुन १६	७	फरक मत नरहेको	२०६	२०७४ पौष २०
२२६	२०७५ चैत्र ७	७	फरक मत नरहेको	२०७	२०७४ पौष २८
२२७	२०७५ बैशाख १५	६	फरक मत नरहेको	२०८	२०७४ माघ १२
२२८	२०७५ जेष्ठ १०	७	फरक मत नरहेको	२०९	२०७४ फाल्गुन १३
२२९	२०७५ आषाढ १३	७	फरक मत नरहेको	२१०	२०७४ फाल्गुन २२
-	-	-	फरक मत नरहेको	२११	२०७४ चैत्र ९
-	-	-	-	२१२	२०७५ बैशाख ९
-	-	-	-	२१३	२०७५ जेष्ठ ११
-	-	-	-	२१४	२०७५ जेष्ठ २६
-	-	-	-	२१५	२०७५ आषाढ १५

कुनै सञ्चालक समितिको बैठक आवश्यक गणपूर्क संख्या नपुगी स्थगित भएको भए सोको विवरण : नभएको

सञ्चालक समितिको बैठक सम्बन्धी अन्य विवरण

सञ्चालक समितिको बैठकमा सञ्चालक वा बैकल्पिक सञ्चालक उपस्थित भए नभएको (नभएको अवस्थामा बैठकको मिति सहित कारण खुलाउने)			
बैठक नं.	उपस्थित नभएका सञ्चालकको नाम	कारण	
२१६	डा. आनन्द प्रसाद श्रेष्ठ	व्यक्तिगत कारण	विकास बैंकमा बैकल्पिक सञ्चालक नरहेको
२१६	डा. भुपेन्द्र बहादुर खड्का	व्यक्तिगत कारण	
२१७	श्री विमल पाण्डे	व्यक्तिगत कारण	
२२०	श्री संजीव ढकाल	व्यक्तिगत कारण	
२२२	श्री श्याम प्रसाद बस्याल	व्यक्तिगत कारण	
२२७	डा. आनन्द प्रसाद श्रेष्ठ	व्यक्तिगत कारण	
सञ्चालक समितिको बैठकमा उपस्थित सञ्चालकहरू, छलफल भएको विषय र तत्सम्बन्धमा भएको निर्णयको विवरण (माइन्सुट) को छुट्टै अभिलेख राखे/नराखेको			राखेको
सञ्चालक समितिको लगातार बसेको २ वटा बैठकको अधिकतम अन्तर (दिनमा)			बढीमा ३८ दिनसम्म रहेको
सञ्चालक समितिको बैठक भत्ता निर्धारण सम्बन्धमा बसेको बार्षिक साधारणसभाको मिति			२०७३ फाल्गुन ६ गते
सञ्चालक समितिको प्रति बैठक भत्ता रु.			अध्यक्ष रु. ७,५००/- सञ्चालक रु. ७,०००/-
आ.व.को सञ्चालक समितिको कुल बैठक खर्च (बैठक भत्ता तथा अन्य खर्च समेत)			रु. २०,४८,५३०/-

२. सञ्चालकहरूको आचरण तथा अन्य विवरण

सञ्चालकको आचरण सम्बन्धमा सम्बन्धित संस्थाको आचार संहिता भए/नभएको :				
विकास बैंकको छुट्टै आचारसंहिता नभएको, बैंक तथा वित्तीय संस्था सम्बन्धी ऐन, एकीकृत निर्देशन, कम्पनी ऐन, धितोपत्र सम्बन्धी ऐन र विकास बैंकको नियमावलीमा उल्लेख भएबमोजिमका आचरण सम्बन्धी व्यवस्थाको पालना भएको ।				
एकाघर परिवारको एक भन्दा बढी सञ्चालक भए सो सम्बन्धी विवरण:				नभएको
सञ्चालकहरूको वार्षिक रूपमा सिकाई तथा पुर्नताजगी कार्यक्रम सम्बन्धी विवरण				
क्र.सं.	विषय	मिति	सहभागी सञ्चालकको संख्या	तालिम सञ्चालन भएको स्थान
१.	Directors Refreshment Course	२०७५ फाल्गुन १७ र १८	सम्पूर्ण सञ्चालकज्युहरू	धुलिखेल लज रिसोर्ट, धुलिखेल
२.	Issue in Financial System	२०७६ आषाढ ११	श्री विमल पाण्डे	होटल सोल्टी, काठमाण्डौ ।
प्रत्येक सञ्चालकले आफु सञ्चालक पदमा नियुक्त वा मनोनयन भएको पन्ध्र दिनभित्र देहायका कुराको लिखित जानकारी गराएको/नगराएको र नगराएको भए सोको विवरण:				
संस्थासंग निज वा निजको एकाघरको परिवारको कुनै सदस्यले कुनै किसिमको करार गरेको वा गर्न लागेको भए सोको विवरण,				उपलब्ध गराएको
निज वा निजको एकाघरको परिवारको कुनै सदस्यले संस्था वा सो संस्थाको मुख्य वा सहायक कम्पनीमा लिएको शेयर वा डिभेन्चरको विवरण,				
निज अन्य कुनै संगठित संस्थाको आधारभूत शेयरधनी वा सञ्चालक रहेको भए त्यसको विवरण,				
निजको एकाघरको परिवारको कुनै सदस्य संस्थाको पदाधिकारी वा कर्मचारीको हैसियतमा काम गरिरहेको भए सोको विवरण,				
सञ्चालकले उस्तै प्रकृतिको उद्देश्य भएको सुचिकृत संस्थाको सञ्चालक, तलबी पदाधिकारी, कार्यकारी प्रमुख वा कर्मचारी भई कार्य गरेको भए सोको विवरण,				
सञ्चालकहरूलाई नियमनकारी निकाय तथा अन्य निकायहरूबाट कुनै कारवाही गरिएको भए सोको विवरण,				

३. संस्थाको जोखिम व्यवस्थापन तथा आन्तरिक नियन्त्रण प्रणाली सम्बन्धी विवरण

- (क) जोखिम व्यवस्थापनको लागि कुनै समिति गठन भए/नभएको, गठन नभएको भए सोको कारण: गठन भएको
- (ख) जोखिम व्यवस्थापन समिति सम्बन्धी जानकारी:
- (अ) समितिको संरचना (संयोजक तथा अन्य सदस्यहरूको नाम र पद)
 - डा. आनन्द प्रसाद श्रेष्ठ - संयोजक
 - श्री विमल पाण्डे - संचालक (पदेन सदस्य लेखापरीक्षण समिति)
 - श्री लक्ष्मण नेपाल - विभागीय प्रमुख (जोखिम व्यवस्थापन तथा कम्प्लायन्स विभाग)
- (आ) समितिको बैठक संख्या - ४
- (इ) समितिको कार्य सम्बन्धी छोटो विवरण-
- (ग) आन्तरिक नियन्त्रण कार्यविधि भए/नभएको: विकास बैंकले आन्तरिक नियन्त्रण प्रणालीलाई प्रभावकारी बनाउनको लागि विभिन्न आन्तरिक कार्यविधिहरू बनाई लागु गरेको छ ।
- (घ) आन्तरिक नियन्त्रण प्रणालीको लागि कुनै समिति गठन भए/नभएको, गठन नभएको भए सोको कारण
- (ङ) आन्तरिक नियन्त्रण प्रणाली समिति सम्बन्धी विवरण: आन्तरिक नियन्त्रण प्रणालीलाई प्रभावकारी बनाउनको लागि विकास बैंकमा सञ्चालक तथा व्यवस्थापन स्तरीय विभिन्न समितिहरू गठन गरि क्रियाशिल रहेको छन ।

समितिको नाम	समितिको संरचना	बैठक संख्या	समितिको कार्य सम्बन्धी छोटो विवरण
लेखापरीक्षण समिति	संयोजक : सञ्चालक श्री विमल पाण्डे सदस्य : सञ्चालक श्री संजीव ढकाल सदस्य सचिव : श्री सुमन कुमार मल्ल	९	विकास बैंकको वित्तीय रिपोर्टिङको अनुगमन, लेखापरीक्षण प्रक्रियामा सहजीकरण, लेखापरीक्षकको नियुक्तिको सिफारिस र संस्थाको आन्तरिक नियन्त्रण कार्यलाई प्रभावकारी बनाउने तथा सञ्चालक समितिसमक्ष सिफारिस गर्ने ।
कर्मचारी सेवा सुविधा समिति	संयोजक : सञ्चालक श्री श्याम प्रसाद बस्याल सदस्य : श्री गोविन्द प्रसाद ढकाल सदस्य सचिव : श्री संजु प्रसाद जैसवाल	२	कर्मचारीसंग सम्बन्धित सेवा सुविधाहरूको समयानुकुल संसोधन तथा परिमार्जनको लागि सञ्चालक समिति समक्ष सुझाव पेश गर्ने ।

जोखिम व्यवस्थापन समिति	संयोजक : सञ्चालक डा. आनन्द प्रसाद श्रेष्ठ सदस्य : सञ्चालक श्री विमल पाण्डे सदस्य : श्री रोशन तिमिल्सिना सदस्य सचिव : श्री लक्ष्मण नेपाल	४	व्यवसाय सञ्चालनको क्रममा उत्पन्न हुनसक्ने आर्थिक तथा गैर-आर्थिक जोखिमहरूलाई न्युनिकरणका लागि आवश्यक रणनीति तयार गर्ने तथा सञ्चालक समिति समक्ष सुझाव पेश गर्ने ।
सम्पत्ति शुद्धीकरण निवारण सम्बन्धी समिति	संयोजक : सञ्चालक श्री कुञ्जराज थापा सदस्य : सञ्चालक डा. भुपेन्द्र बहादुर खड्का सदस्य सचिव : श्री लक्ष्मण नेपाल	२	सम्पत्ति शुद्धीकरणलाई नियन्त्रण तथा आतंककारी क्रियाकलापमा वितीय लगानी निरुत्साहित गर्नका लागि रणनीति तयार गर्ने तथा सञ्चालक समितिमा सुझाव तथा सिफारिस पेश गर्ने ।
आर्थिक निर्देशन समिति	संयोजक : प्रमुख कार्यकारी अधिकृत श्री गोविन्द प्रसाद ढकाल सदस्य : सुमन कुमार मल्ल सदस्य सचिव : श्री ईश्वरी प्रसाद ढकाल	२१	संस्थाको आर्थिक प्रशासन विनियमावली अर्न्तगत तथा वस्तु तथा सेवा खरिदको निर्णय तथा सञ्चालक समिति समक्ष सिफारिस पेश गर्ने कार्य ।
खरिद समिति	संयोजक : श्री माधव प्रसाद उपाध्याय सदस्य : श्री सुमन कुमार मल्ल सदस्य सचिव : श्री ईश्वरी प्रसाद ढकाल	३२	संस्थाको आर्थिक प्रशासन विनियमावली अर्न्तगत तथा वस्तु तथा सेवा खरिदको निर्णय तथा आर्थिक निर्देशन समिति र सञ्चालक समिति समक्ष सिफारिस पेश गर्ने कार्य ।
पदपूर्ती समिति	संयोजक : नायब महाप्रबन्धक श्री माधव प्रसाद उपाध्याय सदस्य : श्री रोशन तिमिल्सिना सदस्य सचिव : श्री संजु प्रसाद जैसवाल	५७	विकास बैंकमा कर्मचारी छनौट, भर्ना तथा बढुवा सम्बन्धि कार्यहरू ।
सम्पत्ति दायित्व व्यवस्थापन समिति	संयोजक : प्रमुख कार्यकारी अधिकृत श्री गोविन्द प्रसाद ढकाल सदस्य : श्री माधव प्रसाद उपाध्याय सदस्य : श्री अनुमान श्रेष्ठ सदस्य सचिव : श्री सुमन कुमार मल्ल	३	विकास बैंकमा अल्पकालिन तथा दीर्घकालिन सम्पत्ति तथा दायित्वहरूको सन्तुलन राख्ने सम्बन्धि कार्य ।
सूचना प्रविधि समिति	संयोजक : नायब महाप्रबन्धक श्री माधव प्रसाद उपाध्याय सदस्य : श्री अनुमान श्रेष्ठ सदस्य : श्री भक्त बहादुर के.सी सदस्य : श्री रोशन तिमिल्सिना सदस्य : श्री सुमन कुमार मल्ल सदस्य सचिव : श्री कमल अर्याल	१	विकास बैंकमा सूचना प्रविधिसंग सम्बन्धित संरचना, कार्यप्रणाली भौतिक प्रयाप्तताको विश्लेषण गर्ने तथा सिफारिस सम्बन्धि कार्य ।
सूचना प्रविधि अनुगमन समिति	संयोजक : प्रमुख कार्यकारी अधिकृत श्री गोविन्द प्रसाद ढकाल सदस्य : श्री माधव प्रसाद उपाध्याय सदस्य : श्री सुमन कुमार मल्ल सदस्य सचिव : श्री ईश्वरी प्रसाद ढकाल	१	विकास बैंकमा सूचना प्रविधि संग सम्बन्धित संरचना, कार्यप्रणाली तथा सो संग सम्बन्धित क्रियाकलापहरूको अनुगमन ।
संस्थागत सामाजिक उत्तर दायित्व	संयोजक : प्रमुख कार्यकारी अधिकृत श्री गोविन्द प्रसाद ढकाल सदस्य : श्री माधव प्रसाद उपाध्याय सदस्य सचिव : श्री ईश्वरी प्रसाद ढकाल	१	विकास बैंकले संस्थागत सामाजिक उत्तरदायित्व अर्न्तगत सम्पादन गर्ने कार्यहरूको योजना तयार गर्ने तथा कार्यान्वयनको लागि आवश्यक सहजीकरण तथा अनुगमन गर्ने ।
कर्जा असुली समिति	संयोजक : नायब महाप्रबन्धक श्री माधव प्रसाद उपाध्याय सदस्य : श्री अनुमान श्रेष्ठ सदस्य सचिव : श्री भक्त बहादुर के.सी	१८	कर्जा असुली सम्बन्धि कार्य ।

(च) आर्थिक प्रशासन विनियमावली भए/नभएको : भएको

४. सूचना तथा जानकारी प्रवाह सम्बन्धी विवरण

(क) संस्थाले सार्वजनिक गरेको सूचना तथा जानकारी प्रवाहको विवरण:

विषय	माध्यम	सार्वजनिक गरेको मिति
वार्षिक साधारण सभाको सूचना	राष्ट्रिय दैनिक	२०७५ आश्विन ५ र २०७५ आश्विन १६
विशेष साधारणसभाको सूचना	-	-
वार्षिक प्रतिवेदन	प्रतिवेदन पुस्तिका र विकास बैंकको वेबसाईटमा	२०७५ आश्विन १६
त्रैमासिक प्रतिवेदन (आ.व २०७५/०७६ को अन्तिम त्रैमासको)	कारोबार राष्ट्रिय दैनिक	२०७६ श्रावण २८
धितोपत्रको मुल्यमा प्रभाव पार्ने मुल्य संवेदनशील सूचना	पत्राचार (नेपाल स्टक एक्सचेञ्ज नेपाल धितोपत्र बोर्ड सि.डि.एस एण्ड क्लियरिङ लि.	२०७५/०५/२६ २०७६/०६/०४ २०७५/०६/२६ २०७६/०७/०४ २०७६/०८/०५
अन्य	-	-

- (ख) सूचना सार्वजनिक नगरेको वा अन्य कारणले धितोपत्र बोर्ड तथा अन्य निकायबाट कारवाहीमा परेको भए सो सम्बन्धी जानकारी : नपरेको
(ग) पछिल्लो वार्षिक तथा विशेष साधारणसभा सम्पन्न भएको मिति : २०७५ आश्विन २६ गते (१२औं वार्षिक साधारण सभा)

५. संस्थागत संरचना र कर्मचारी सम्बन्धी विवरण

- (क) कर्मचारीहरूको संरचना, पदपूर्ति, वृत्ति विकास, तालिम, तलब, भत्ता तथा अन्य सुविधा, हाजिर र विदा, आचारसंहिता लगायतका कुराहरू समेटिएको कर्मचारी सेवा शर्त विनियमावली/व्यवस्था भए नभएको :भएको
(ख) सांगठनिक संरचना संलग्न गर्ने : संलग्न गरिएको ।
(ग) उच्च व्यवस्थापन तहका कर्मचारीहरूको नाम, शैक्षिक योग्यता तथा अनुभव सम्बन्धी विवरण :

क्र.सं.	नाम	पद	शैक्षिक योग्यता	अनुभव
१	श्री गोविन्द प्रसाद ढकाल	प्रमुख कार्यकारी अधिकृत	स्नातकोत्तर (व्यवस्थापन)	२० वर्ष वित्तीय क्षेत्रको अनुभव
	श्री माधवप्रसाद उपाध्याय	नायब महाप्रबन्धक	स्नातकोत्तर (व्यवस्थापन)	करिब १७ वर्ष शिक्षण पेशामा संलग्न १२ वर्ष वित्तीय क्षेत्रको अनुभव

(घ) कर्मचारी सम्बन्धी अन्य विवरण :

संरचना अनुसार कर्मचारी पदपूर्ति गरे/नगरेको	गरेको
नयाँ कर्मचारीहरूको पदपूर्ति गर्दा अपनाएको प्रक्रिया	राष्ट्रियस्तरको पत्रिकामा विज्ञापन प्रकाशित गरी आवश्यकता अनुसार लिखित परिक्षा तथा मौखिक अर्न्तवार्ता मध्ये दुवै वा कुनै एक माध्यमबाट पदपूर्ति गर्ने गरिएको । ट्यालेण्ट हण्टेड कर्मचारीको सन्दर्भमा मौखिक अर्न्तवार्ताको माध्यमबाट पदपूर्ति गर्ने गरिएको ।
व्यवस्थापन स्तरका कर्मचारीको संख्या	१२
कुल कर्मचारी संख्या	७१९
कर्मचारीहरूको सक्सेसन प्लान भए/नभएको	भएको
आ.व.कर्मचारीहरूलाई दिईएको तालिम संख्या तथा सम्मिलित कर्मचारीको संख्या	८६ वटा तालिममा कुल ४१० जना कर्मचारीहरूको सहभागिता रहको
आ.व.को कर्मचारी तालिम खर्च रु.	रु. ६,४१६,५१९/-
कुल खर्चमा कर्मचारी खर्चको प्रतिशत	१३.६५
कुल कर्मचारी खर्चमा कर्मचारी तालिम खर्चको प्रतिशत	१.५१

६. संस्थाको लेखा तथा लेखापरीक्षण सम्बन्धी विवरण
(क) लेखासम्बन्धी विवरण

संस्थाको पछिल्लो आ.व.को वित्तीय विवरण NFRS अनुसार तयार गरे/नगरेको, नगरेको भए सोको कारण	गरेको
संचालक समितिबाट पछिल्लो वित्तीय विवरण स्वीकृत भएको मिति	२०७६ कार्तिक १४
त्रैमासिक वित्तीय विवरण प्रकाशन गरेको मिति	अवधि प्रकाशित मिति प्रथम त्रैमास २०७५ कार्तिक २० दोश्रो त्रैमास २०७५ माघ १५ तेश्रो त्रैमास २०७६ बैशाख १८ चौथो त्रैमास २०७६ श्रावण २८
अन्तिम लेखापरीक्षण सम्पन्न भएको मिति	२०७६/०७/१४
साधारणसभाबाट वित्तीय विवरण स्वीकृत भएको मिति (आ.व. २०७४/०७५) को	२०७५ आश्विन २६
संस्थाको आन्तरिक लेखापरीक्षण सम्बन्धी विवरण	
(अ) आन्तरिक रूपमा लेखा परीक्षण गर्ने गरिएको वा बाह्य विज्ञ नियुक्त गर्ने गरिएको	बाह्य विज्ञ नियुक्त गर्ने गरिएको
(आ) बाह्य विज्ञ नियुक्त गरिएको भए सोको विवरण	RPB & Associates Chartered Accountants Dillibazar, Kathmandu
(इ) आन्तरिक लेखापरीक्षण कति अवधिको गर्ने गरिएको (त्रैमासिक, चौमासिक वा अर्धवार्षिक)	त्रैमासिक

(ख) लेखापरीक्षण समिति सम्बन्धी विवरण

संयोजक तथा सदस्यहरूको नाम, पद तथा योग्यता		
नाम	पद	योग्यता
संयोजक श्री विमल पाण्डे	सञ्चालक	स्नातक
सदस्य श्री संजीव ढकाल	सञ्चालक	साक्षर
सदस्य सचिव श्री सुमन कुमार मल्ल	विभागिय प्रमुख-लेखा वित्त तथा कर	सि.ए., स्नातक
बैठक बसेको मिति तथा उपस्थित सदस्य संख्या		
बैठक बसेको मिति	उपस्थित सदस्य संख्या	
२०७५ श्रावण ७	३	
२०७५ भाद्र २५	३	
२०७५ आश्विन ४	३	
२०७५ कार्तिक ३०	३	
२०७५ पौष ९	३	
२०७५ माघ १०	३	
२०७५ चैत्र २६	३	
२०७६ बैशाख १५	३	
२०७६ आषाढ १२	३	
प्रति बैठक भत्ता रु.	संयोजकको रु. ७,०००/- अन्य सञ्चालक सदस्यको रु. ६,०००/-	
लेखापरीक्षण समितिले आफ्नो काम कारवाहीको प्रतिवेदन संचालक समितिमा पेश गरेको मिति	लेखापरीक्षण समितिको बैठक बसेपश्चात लगत्तै बसेको सञ्चालक समितिको बैठकमा पेश गर्ने गरिएको ।	

७. अन्य विवरण

संस्थाले सञ्चालक तथा निजको एकाघर परिवारको वित्तीय स्वार्थ भएको व्यक्ति, बैंक तथा वित्तीय संस्थाबाट ऋण तथा सापटी वा अन्य कुनै लिए/नलिएको	नलिएको
प्रचलित कानून बमोजिम कम्पनीको सञ्चालक, शेयरधनी, कर्मचारी, सल्लाहकार, परामर्शदाताको हैसियतमा पाउने सुविधा वा लाभ बाहेक सुचीकृत संगठित संस्थाको वित्तीय स्वार्थ भएको कुनै व्यक्ति, फर्म, कम्पनी, कर्मचारी, सल्लाहकार वा परामर्शदाताले संस्थाको कुनै सम्पत्ति कुनै किसिमले भोगचलन गरे/नगरेको	नगरेको
नियमनकारी निकायले इजाजतपत्र जारी गर्दा तोकेको शर्तहरूको पालना भए /नभएको	भएको
नियमनकारी निकायले संस्थाको नियमन निरीक्षण वा सुपरिवेक्षण गर्दा संस्थालाई दिईएको निर्देशन पालना भए/नभएको	भएको
संस्था वा सञ्चालक विरुद्ध अदालतमा कुनै मुद्दा चलिरहेको भए सो को विवरण	आर्थिक वर्ष २०७५/०७६ अवधिमा कर्जा असुलीको सन्दर्भमा चल्ने नियमित प्रकृतिको मुद्दा बाहेक अन्य मुद्दा नचलेको

परिपालन अधिकृतको नाम : लक्ष्मण नेपाल

पद : सहायक प्रबन्धक

मिति : २०७६/०७/१४

संस्थाको छाप :

प्रतिवेदन सञ्चालक समितिबाट स्वीकृत मिति : २०७६/०७/१४



**INDEPENDENT AUDITOR'S REPORT
TO THE MEMBERS OF GARIMA BIKAS BANK LIMITED**

Report on the Audit of Financial Statements

Opinion

We have audited the accompanying financial statements of Garima Bikas Bank Limited ("the Bank"), which comprise the Statement of Financial Position of the Bank as at Ashad 31, 2076 corresponding to July 16, 2019, and the Statements of Profit or Loss, the Statements of Other Comprehensive Income, the Statements of Cash Flows, and the Statement of Changes in Equity for the year then ended, and notes to the Financial Statements, including a summary of significant accounting policies.

In our opinion, the accompanying financial statements present fairly, in all material respect, the financial position of the Bank as at Ashad 31, 2076 (July 16, 2019), and its financial performance and its cash flows for the year then ended in accordance with the Nepal Financial Reporting Standards (with the approved carve-out) and the Companies Act, 2063.

Basis for Opinion

We conducted our audit in accordance with Nepal Standards on Auditing (NSAs). Our responsibilities under those standards are further described in the 'Auditor's Responsibilities for Audit of Financial Statements' section of our report. We are independent of the Bank in accordance with the Institute of Chartered Accountants of Nepal's 'The code of ethics for professional accountants (ICAN Code)' together with the ethical requirements that are relevant to our audit of financial statements in Nepal, and we have fulfilled our other ethical responsibilities in accordance with these requirements and the ICAN Code. We believe that the audit evidence we have obtained is sufficient and appropriate to provide a basis for our opinion.

Key Audit Matters

Key Audit Matters are those matters that, in our professional judgment, were of most significance in our audit of the financial statements of the current period. These matters were addressed in the context of our audit of the financial statements as a whole, and in forming our opinion thereon, and we do not provide a separate opinion on these matters.

There are no key audit matters to communicate in our report.

Responsibilities of Management and Those Charged with Governance for the Financial Statements

Management is responsible for the preparation and fair presentation of the financial statements in accordance with the Nepal Financial Reporting Standards (NFRS), and for such internal control as management determines is necessary to enable preparation of the financial statements that are free from material misstatements, whether due to fraud or error.

In preparing the financial statements, management is responsible for assessing the Bank's ability to continue as a going concern, disclosing, as applicable, matters related to going concern and using going concern basis of accounting unless management either intends to liquidate the Bank

UDIN Number: 191101CA00544t8SA4

Bhanimandal, Lalitpur p.o.box 2043, Kathmandu tel: 5550027, e-mail: info@kbc-ca.com.np

or to cease operations, or has no realistic alternative but to do so.

Those charged with governance are responsible for overseeing the Bank’s financial reporting process.

Auditors’ Responsibilities for the Audit of Financial Statements

Our objectives are to obtain reasonable assurance about whether the financial statements as a whole are free from material misstatements, whether due to fraud or error, and to issue an auditor’s report that includes our opinion. Reasonable assurance is a high level of assurance, but is not guarantee that an audit conducted in accordance with NSAs will always detect a material misstatement when it exists. Misstatements can arise from fraud or error and are considered material if, individually or in aggregate, they could reasonably be expected to influence the economic decisions of users taken on the basis of these financial statements.


As part of an audit in accordance with NSAs, we exercise professional judgment and maintain professional skepticism throughout the audit. We also;

- Identify and assess the risks of material misstatement of the financial statements, whether due to fraud or error, design and perform audit procedures responsive to those risks, and obtain audit evidence that is sufficient and appropriate to provide a basis for our opinion. The risk of not detecting a material misstatement resulting from fraud is higher than for one resulting from error, as fraud may involve collusion, forgery, intentional omissions, misrepresentations, or the override of internal control.
- Obtain an understanding of internal control relevant to the audit in order to design audit procedures that are appropriate in the circumstances, but not for the purpose of expressing an opinion on the effectiveness of the Bank’s internal control.
- Evaluate the appropriateness of accounting policies used and the reasonableness of accounting estimates and related disclosures made by management.
- Conclude on the appropriateness of management’s use of the going concern basis of accounting and, based on the audit evidence obtained, whether a material uncertainty exists related to events or conditions that may cast significant doubt on the Bank’s ability to continue as a going concern. If we conclude that a material uncertainty exists, we are required to draw attention in our auditor’s report to the related disclosure in the financial statement or, if such disclosure are inadequate, to modify our opinion. Our conclusions are based on the audit evidence obtained up to the date of our auditor’s report. However, future events or conditions may cause the Bank to cease as a going concern.
- Evaluate the overall presentation, structure and content of the financial statements, including the disclosures, and whether the financial statements represent the underlying transactions and events in a manner that achieves fair presentation.

We communicate with those charged with governance regarding, among other matters, the planned scope and timing of the audit and significant audit findings, including any significant deficiencies in internal control that we identify during our audit.

We also provide those charged with governance with a statement that we have complied with relevant ethical requirements regarding independence, and to communicate with them all relationships and other matters that may reasonably be thought to bear on our independence, and where applicable, related safeguards.

UDIN Number: 191101CA00544t8SA4



Report on Other Legal and Regulatory Requirements

We further report that:

- We have obtained all information and explanations asked for, which, to the best of our knowledge and belief, were necessary for the purpose of our audit.
- In our opinion, the financial statements have been prepared in accordance with the requirement of the Companies Act 2063 and the Nepal Rastra Bank, and are in agreement with the books of accounts maintained by the Bank.
- So far it appears from our examination of books and records of the Bank, proper books of account as required by law were being maintained including the relevant records relating to preparation of the financial statements.
- In our opinion, the returns received from the respective Bank's branches are adequate for the audit purpose, though the statements are independently not audited.
- In our opinion, so far as appeared from our examination of the books, the Bank has maintained adequate capital funds and adequate provision for possible impairment of Loans and Advances in accordance with the directives of Nepal Rastra Bank.
- In our opinion, the business of the Bank was conducted within its authority; and to the best of our information and according to the explanations given to us and from our examination of the books of account of the Bank, we did not come across the cases where the Board of Directors or any member thereof or any employee of the Bank has acted deliberately contrary to the provisions of the law relating to accounts or caused loss or damage to the Bank or committed any misappropriation or violated any directive of Nepal Rastra Bank or acted in a manner to jeopardize the interest and security of the Bank, its depositors and investors.




Manish Raj Upreti, FCA

KB Chitracar & Co
Chartered Accountants

Date: October 31, 2019
Place: Lalitpur, Nepal

UDIN Number: 191101CA00544t8SA4

गरिमा विकास बैंक लिमिटेड

वित्तीय अवस्थाको विवरण

२०७६ साल आषाढ मसान्त

(रकम रु. मा)

विवरण	नोट	आ.व. २०७५/७६	आ.व. २०७४/७५	आ.व. २०७३/७४
सम्पत्ति				
नगद तथा नगद समान	४.१	६,४५२,८५१,९९५	४,६०५,०२३,४५७	३,५२२,१५१,२१८
नेपाल राष्ट्र बैंकमा रहेको मौज्जात	४.२	१,२१९,६७१,०९४	१,०७८,०३८,०९१	७९३,७८०,६०३
बैंक तथा वित्तीय संस्थामा रहेको मौज्जात	४.३	-	-	-
व्युत्पन्न वित्तीय उपकरण	४.४	६६७,१४३,२८८	-	-
अन्य व्यापारिक सम्पत्तिहरू	४.५	-	-	-
बैंक तथा वित्तीय संस्थालाई कर्जा तथा सापट	४.६	२२७,७००,०००	२९,७००,०००	२९,६०९,९१०
ग्राहकलाई कर्जा सापटी	४.७	२८,२१०,९९२,१८६	१८,६७८,०६८,१००	१२,८६४,५३८,७८७
सुरक्षणपत्रमा लगानी	४.८	१,३९०,८७९,५७६	५०३,८५८,१५६	१८९,४८५,८७०
चालु आ.व. को कर सम्पत्ति	४.९	६५६,६८३	-	-
सहायक कम्पनीमा लगानी	४.१०	-	-	-
सम्बद्ध कम्पनीमा लगानी	४.११	२,७९२,७६२	१,९४५,८६५	-
सम्पत्तिमा लगानी	४.१२	३२,११४,८००	३२,११४,८००	३२,११४,८००
सम्पत्ति तथा उपकरण	४.१३	३५९,६८८,०११	२२२,०११,४११	१३०,०२३,७०२
ख्याति तथा अमूर्त सम्पत्ति	४.१४	७,५८२,१६८	८,०९८,०५८	७,७७४,१६९
स्थगन कर सम्पत्ति	४.१५	२१,२९०,१३७	१८,७८३,५८६	५,४७७,८०४
अन्य सम्पत्तिहरू	४.१६	१५५,७४४,५४३	१०८,८१४,८६३	११९,९४३,५८५
जम्मा सम्पत्तिहरू		३८,७४९,१०७,२४२	२५,२८६,४५६,३८८	१७,६९४,९००,४४९
दायित्वहरू				
बैंक तथा वित्तीय संस्थालाई तिर्न बाँकी	४.१७	३,३७१,६८३,२११	१,४९२,५९४,२२९	७१२,४६३,४०७
नेपाल राष्ट्र बैंकलाई तिर्न बाँकी	४.१८	५००,०००,०००	२१८,५००,०००	-
व्युत्पन्न वित्तीय उपकरण	४.१९	६९५,९२५,०००	-	-
ग्राहकबाट निक्षेप	४.२०	२९,७६२,५०९,२५५	१९,७२८,९५१,३४२	१३,८०२,३७५,९१९
तिर्न बाँकी सापटी	४.२१	-	-	-
यस आ.व. को कर दायित्व	४.२२	-	१२,५२६,२२६	८२४,६२१
व्यवस्थाहरू	४.२३	-	-	-
स्थगन कर दायित्व	४.२४	-	-	-
अन्य दायित्वहरू	४.२५	६२८,४७६,६१७	५३०,७४१,२४८	३२६,४५२,०९६
जारी गरिएको ऋण पत्र	४.२६	-	-	-
सुरक्षण नराखिएको सहायक आवधिक दायित्व	४.२७	-	-	-
जम्मा दायित्वहरू		३४,९५८,५९४,०८३	२१,९८३,३१३,०४६	१४,८४२,११६,०४३
इन्विन्टी				
सेयर पुँजी	४.२८	२,७८८,३६७,९९७	२,५३४,८७९,९९७	२,२०४,२४३,४७६
सेयर प्रिमियम		९७,०६८.००	१६,२९७,०६८	७८,२९७,०६८
संचित मुनाफा		४८४,७२४,३१२	३२०,०२०,६१८	२६५,७९०,६४२
जगेडा कोष	४.२९	५१७,३२३,७८१	४३१,९४५,६५९	३०४,४५३,२२०

शेयर धनीहरूलाई वाँडफाँड योग्य पुँजी		३,७९०,५१३,१५८	३,३०३,१४३,३४२	२,८५२,७८४,४०५
गैर नियन्त्रण स्वार्थ		-	-	-
कुल पुँजी		३,७९०,५१३,१५८	३,३०३,१४३,३४२	२,८५२,७८४,४०५
कुल दायित्व तथा पुँजी		३८,७४९,१०७,२४२	२५,२८६,४५६,३८८	१७,६९४,९००,४४९
सम्भावित दायित्व र प्रतिबद्धता	४.२८	२,२७७,१०९,५६५	१,२२०,१४०,३७७	७०८,४०८,६४३
प्रति शेयर खुद सम्पत्ति मुल्य		१३५.९४	१३०.३१	१२९.४२

सुमन कुमार मल्ल
वित्त तथा लेखा विभाग प्रमुख

माधव प्रसाद उपाध्याय
नायब महाप्रबन्धक

गोविन्द प्रसाद ढकाल
प्रमुख कार्यकारी अधिकृत

चन्द्रकान्त बराल
अध्यक्ष

मनिषराज उप्रेती
के.बी. चित्रकार एण्ड कम्पनी
चार्टर्ड एकाउण्टेन्ट्स

डा.आनन्दप्रसाद श्रेष्ठ
सञ्चालक

श्याम प्रसाद बस्याल
सञ्चालक

विमल पाण्डे
सञ्चालक

डा.भुपेन्द्र बहादुर खड्का
सञ्चालक

संजीव ढकाल
सञ्चालक

कुञ्जराज थापा
सञ्चालक

मिति : २०७६/०७/१४
स्थान : काठमाडौं, नेपाल

गरिमा विकास बैंक लिमिटेड

नाफा वा नोक्सान विवरण

२०७५ श्रावण १ गतेदेखि २०७६ आषाढ मसान्तसम्मको

(रकम रु. मा)

विवरण	नोट	आ.व. २०७५/७६	आ.व. २०७४/७५
ब्याज आम्दानी	४.२९	३,६७५,५६६,८२९	२,४७९,४३५,९४४
ब्याज खर्च	४.३०	(२,२७३,६३३,५८६)	(१,४४७,३०९,०९९)
खुद ब्याज आम्दानी		१,४०१,९३३,२४२	१,०२४,१३४,९२४
शुल्क तथा कमिशन आम्दानी	४.३१	२९८,९८३,९९७	१९९,९५८,९९८
शुल्क तथा कमिशन खर्च	४.३२	५,४५७,२४९	१,७५८,९२९
खुद शुल्क तथा कमिशन आम्दानी		२९३,५२६,७४७	१९०,२००,७९७
खुद व्याज, शुल्क तथा कमिशन आम्दानी		१,६९५,४५९,९९०	१,२१४,३३४,९२९
खुद व्यापारिक आम्दानी	४.३३	-	-
अन्य संचालन आम्दानी	४.३४	२,६७३,६७२	२,८६९,५०९
कुल संचालन आम्दानी		१,६९८,१३३,६६२	१,२१७,२०४,४३०
कर्जा तथा अन्य नोक्सानीको जोखिम व्यवस्था / (फिर्ता)	४.३५	९८,८७५,९७३	७६,०६६,६०५
खुद संचालन आम्दानी		१,५९९,२५७,६८८	१,१४१,१३७,८२५
संचालन खर्च			
कर्मचारी खर्च	४.३६	४२४,८८९,४०५	२८८,५८०,७८३
अन्य संचालन खर्च	४.३७	२४९,२२९,६३०	१५२,९९९,३८८
हासकट्टि र परिशोधन	४.३८	६८,५३२,९६९	४२,६८८,८३८
संचालन नाफा		८६४,६२९,६८५	६५६,९४८,८९६
गैर संचालन आम्दानी	४.३९	६,५९७,९२९	४०३,३८०
गैर संचालन खर्च	४.४०	-	-
सम्बद्ध कम्पनी र संयुक्त लगानी रहेको कम्पनीको लाभ अधिको नाफा		८७१,२२७,६१४	६५७,३५२,२७६
सम्बद्ध कम्पनी र संयुक्त लगानी रहेको कम्पनीबाट लाभ		९८०,५२८	४५,०२४
आयकर अधिको नाफा		८७२,२०८,०८६	६५७,३९७,३००
आयकर खर्च	४.४१	२७७,७७६,२९४	१८७,५९९,९५९
चालु आयकर		२७५,५९६,६९०	१९३,६९७,६९०
स्थगन कर आम्दानी / खर्च		२,२५९,६०४	(६,०२५,७३८)
यस वर्षको नाफा		५९४,४२३,९२७	४६९,८०५,२६९
खुद नाफा / (नोक्सान) मा हिस्सा			
बैंकका शेयरधनी		५९४,४२३,९२७	४६९,८०५,२६९
गैर नियन्त्रित स्वार्थ		-	-
यस वर्षको मुनाफा		५९४,४२३,९२७	४६९,८०५,२६९
प्रति सेयर आम्दानी			
प्रति सेयर आधारभूत आम्दानी (BEPS)		२९.३२	१८.५३
प्रति सेयर डाइलुटेड आम्दानी (DEPS)			१८.५३

सुमन कुमार मल्ल
वित्त तथा लेखा विभाग प्रमुख

माधव प्रसाद उपाध्याय
नायब महाप्रबन्धक

गोविन्द प्रसाद ढकाल
प्रमुख कार्यकारी अधिकृत

चन्द्रकान्त बराल
अध्यक्ष

मनिषराज उप्रेती
के.बी. चित्रकार एण्ड कम्पनी
चार्टर्ड एकाउण्टेन्ट्स

डा. आनन्दप्रसाद श्रेष्ठ
सञ्चालक

श्याम प्रसाद बस्याल
सञ्चालक

विमल पाण्डे
सञ्चालक

डा. भुपेन्द्र बहादुर खड्का
सञ्चालक

संजीव ढकाल
सञ्चालक

कुञ्जराज थापा
सञ्चालक

मिति : २०७६/०७/१४

स्थान : काठमाडौं, नेपाल

गरिमा विकास बैंक लिमिटेड

अन्य विस्तृत आमदानीको विवरण

२०७५ श्रावण १ गतेदेखि २०७६ आषाढ मसान्तसम्मको

(रकम रु. मा)

विवरण	आ.व. २०७५/७६	आ.व. २०७४/७५
यस वर्षको नाफा	५९४,४२३,९२७	४६९,८०५,२६९
आयकर पछिको अन्य विस्तृत आमदानी		
क) नाफा / (नोक्सान) मा पुनःवर्गीकरण नगरिने वुँदाहरू		
फेयर भ्याल्यूमा मूल्याङ्कन गरिएका इक्विटी उपकरणको लगानीबाट भएका नाफा / (नोक्सान)	(८,५९६,१५५)	(१८,९३९,९७८)
पुर्नमुल्याङ्कनबाट भएको नाफा / (नोक्सान)		
परिभाषित लाभ योजनाबाट विमाङ्कक नाफा / (नोक्सान)	(७,२९१,०२८)	(५,३२६,८३४)
माथि उल्लेख गरिएका वुँदाको आयकर	४,७६६,१५५	७,२८०,०४४
नाफा / (नोक्सान) मा पुनः वर्गीकरण नगरिने अन्य खुद विस्तृत आमदानी	(११,१२१,०२८)	(१६,९६६,७६८)
ख) नाफा / (नोक्सान)मा पुनःवर्गीकरण गरिएका वा गर्न सकिने वुँदाहरू		
नगद प्रवाहको हेजिङबाट गरिएको नाफा / (नोक्सान)		
विदेशी विनिमय संचालनको वित्तीय सम्पत्ति विनिमयबाट भएको सटही नाफा / (नोक्सान)		
माथि उल्लेख गरिएका वुँदाको आयकर		
नाफा / (नोक्सान) को पुन वर्गीकरण		
नाफा / (नोक्सान) मा पुनः वर्गीकरण गरिएका वा गर्न सकिने अन्य खुद विस्तृत आमदानी	-	-
ग) इक्विटी तरिकाबाट लेखांकन गरिएको सम्बद्ध संस्थाको अन्य विस्तृत आमदानीमा हिस्सा		
यस वर्षको आयकर पछिको अन्य विस्तृत आमदानी	(११,१२१,०२८)	(१६,९६६,७६८)
कुल विस्तृत आमदानी	५८३,३०२,८९९	४५२,८१८,५००
कुल विस्तृत आमदानीको वाँडफाँड	-	-
बैंकको इक्विटी शेयरधनी	५८३,३०२,८९९	४५२,८१८,५००
गैर नियन्त्रित स्वार्थ	-	-
यस वर्षको जम्मा विस्तृत आमदानी	५८३,३०२,८९९	४५२,८१८,५००

सुमन कुमार मल्ल
वित्त तथा लेखा विभाग प्रमुख

माधव प्रसाद उपाध्याय
नायब महाप्रबन्धक

गोविन्द प्रसाद ढकाल
प्रमुख कार्यकारी अधिकृत

चन्द्रकान्त बराल
अध्यक्ष

मनिषराज उप्रेती
के.बी. चित्रकार एण्ड कम्पनी
चार्टर्ड एकाउण्टेन्ट्स

डा.आनन्दप्रसाद श्रेष्ठ
सञ्चालक

श्याम प्रसाद बस्याल
सञ्चालक

विमल पाण्डे
सञ्चालक

डा.भुपेन्द्र बहादुर खड्का
सञ्चालक

संजीव ढकाल
सञ्चालक

कुञ्जराज थापा
सञ्चालक

मिति : २०७६/०७/१४
स्थान : काठमाडौं, नेपाल

गरिमा विकास बैंक लिमिटेड

इक्विटीमा भएको परिवर्तनको विवरण

२०७५ श्रावण १ गतेदेखि २०७६ आषाढ मसान्तसम्मको

(रकम रु. मा)

विवरण	सेयर पुँजी	सेयर प्रिमियम	साधारण जगेडा	सटही घटबढ कोष	नियमकारी जगेडा	फेयर थ्याल्यू जगेडा	पुरैपुल्यांवन जगेडा	सीचत नाफा	अन्य जगेडा	जम्मा	गैर नियतित स्थायी	कुल इक्विटी
श्रावण १, २०७४ सालको मौज्जात	२५,३४,८७,९९७	१६,२९,०६८	२४,९७८,१२४	-	-	-	-	१,४४०,४०८	१९,०९१,८३८	२,८२८,३६७,४३४	-	२,८२८,३६७,४३४
समायोजन	(३३०,६३६,४५१)	६२,०००,०००.००	-	-	३७४,८६,४१२	६,२०४,३६४	-	२६,४,३४,०२३	(१४,९,८७,५१९)	२४,४१६,९७०	-	२४,४१६,९७०
श्रावण १, २०७४ सालको समायोजित मौज्जात	२,२०४,२४३,४७६	७८,२९,०६८	२४,९७८,१२४	-	३७४,८६,४१२	६,२०४,३६४	-	२६,४,३४,०२३	४,०३४,३१९	२,८५२,७८२,४०४	-	२,८५२,७८२,४०४
यस वर्षको विस्तृत आम्दानी	-	-	-	-	-	-	-	-	-	-	-	-
यस वर्षको नाफा	-	-	-	-	-	-	-	४६९,८०४,२६९	-	४६९,८०४,२६९	-	४६९,८०४,२६९
यस वर्षको आयकर पछिको अन्य विस्तृत आम्दानी	-	-	-	-	-	-	-	(३,७८८,७८४)	-	(३,७८८,७८४)	-	(३,७८८,७८४)
फेयर थ्याल्यूमा मापन गर्दा इक्विटी उपकरणको लगानीमा नाफा/(नोक्सान)	-	-	-	-	-	(१३,२४,७९,८५४)	-	-	-	(१३,२४,७९,८५४)	-	(१३,२४,७९,८५४)
पुरैपुल्यांवनमा लाभ/(नोक्सान)	-	-	-	-	-	-	-	-	-	-	-	-
नाफा/(नोक्सान) को पुर्नमापन	-	-	-	-	-	-	-	-	-	-	-	-
परिभाषित लाभ योजनाबाट विमाङ्किक नाफा/(नोक्सान)	-	-	-	-	-	-	-	-	(३,७८८,७८४)	(३,७८८,७८४)	-	(३,७८८,७८४)
नाद प्रवाहको होजङ्गबाट भएको नाफा/(नोक्सान)	-	-	-	-	-	-	-	-	-	-	-	-
विनिमय लाभ/(नोक्सान)	-	-	-	-	-	-	-	-	-	-	-	-
(अन्तर्राष्ट्रिय Operation को वित्तीय समर्पित स्थापना गर्दा)	-	-	-	-	-	-	-	-	-	-	-	-
आर्थिक वर्षको कुल विस्तृत आम्दानी	-	-	-	-	-	(१३,२४,७९,८५४)	-	४६९,८०४,२६९	(३,७८८,७८४)	४५२,८१९,६४४	-	४५२,८१९,६४४
आर्थिक वर्षमा जगेडा कोषमा स्थानान्तरण	-	-	८८,३७१,९८९	-	-	३१,५१७	-	(८८,४०३,४०६)	-	-	-	-
लगानी समायोजन कोषको समायोजन	-	-	-	-	-	-	-	-	-	-	-	-
सामाजिक उत्तरदायित्व कोषको उपयोग	-	-	-	-	-	-	-	-	-	-	-	-
सामाजिक उत्तरदायित्व कोषको सिर्जना	-	-	-	-	-	-	-	-	(२,०४,६,४४८)	(२,०४,६,४४८)	-	(२,०४,६,४४८)
कर्मचारी दक्षता अभिवृद्धि कोषको उपयोग	-	-	-	-	-	-	-	(४,४१८,४९९)	-	(४,४१८,४९९)	-	(४,४१८,४९९)
सम्बद्ध कम्पनीहरूको पुर्न्यांवनको समायोजन	-	-	-	-	-	-	-	६३४,९२६	-	६३४,९२६	-	६३४,९२६
लगानीमा नियामकीय कोष (आवश्यक नरहको)	-	-	-	-	-	-	-	-	-	-	-	-
लगानी समायोजन कोषको सिर्जना (२%)	-	-	-	-	-	-	-	(२,४३४,६२३)	-	(२,४३४,६२३)	-	(२,४३४,६२३)
आर्थिक वर्षमा जगेडा कोषबाट स्थानान्तरण (ने. ग. बैंकको निवेशका बमोजिम)	-	-	-	-	४१,८३९,५४३	-	-	(४१,८३९,५४३)	-	-	-	-

आर्थिक वर्षमा जोडा कोषमा स्थानान्तरण	-	११८,८८४,७८५	६,८६,३७०	-	(१,३३६,९३,५६४)	-	-	-	-	-	-	-	-
आर्थिक वर्षमा स्थानान्तरण	-	-	-	-	-	-	-	-	-	-	-	-	-
वसानमा स्थानान्तरण	-	-	-	-	-	-	-	-	-	-	-	-	-
सामाजिक उत्तरदायित्व कोषको सिर्जना	-	-	-	-	-	-	-	-	-	-	-	-	-
कर्मचारी दक्षता अभिवृद्धि कोषको सिर्जना	-	-	-	-	-	-	-	-	-	-	-	-	-
कर्मचारी दक्षता अभिवृद्धि कोषको उपयोग	-	-	-	-	-	-	-	-	-	-	-	-	-
सामाजिक उत्तरदायित्व कोषको उपयोग	-	-	-	-	-	-	-	-	-	-	-	-	-
स्थानान्तरण	-	-	-	-	-	-	-	-	-	-	-	-	-
फेरर भ्यालूमा भएको समायोजनको कारणबाट लगानी समायोजन कोषको समायोजन (लेखापरीक्षण बमोजिम)	-	-	-	-	-	-	-	-	-	-	-	-	-
लगानी समायोजन कोषको सिर्जना (आवश्यक नरहेको)	-	-	-	-	-	-	-	-	-	-	-	-	-
आर्थिक वर्षमा जोडा कोषबाट स्थानान्तरण	-	-	-	-	-	-	-	-	-	-	-	-	-
इन्क्यूटिमा प्रत्यक्ष लेखाबन्धन हुने स्वामित्वकर्तासंगको कारोबार	-	-	-	-	-	-	-	-	-	-	-	-	-
शेयर प्रिमियमबाट शेयमा स्थानान्तरण	१६,२००,०००	(१६,२००,०००)	-	-	-	-	-	-	-	-	-	-	-
सेयर निष्काशन	-	-	-	-	-	-	-	-	-	-	-	-	-
शेयमा आधारित भुक्तानी	-	-	-	-	-	-	-	-	-	-	-	-	-
शेयर निष्काशन खर्च	-	-	-	-	-	-	-	-	-	-	-	-	-
सेयर निष्काशन खर्च-करमा प्रभाव	-	-	-	-	-	-	-	-	-	-	-	-	-
इन्क्यूटिधारकलाई लाभांश	-	-	-	-	-	-	-	-	-	-	-	-	-
बोनस सेयर जारी	२३७,२८८,०००	-	-	-	-	-	-	-	-	-	-	-	-
नाद लाभांश भुक्तानी	-	-	-	-	-	-	-	-	-	-	-	-	-
अन्य विस्तृत आयमा वर्गिकरण गरिएको शेयर विक्रीमा लाभ	-	-	-	-	-	-	-	-	-	-	-	-	-
अन्य विस्तृत आयमा वर्गिकरण गरिएको शेयर विक्रीमा लाभ कर	-	-	-	-	-	-	-	-	-	-	-	-	-
श्रावण ३०, २०७६ सम्ममा अखुल भएको ब्याज (खुद)	-	-	-	-	-	-	-	-	-	-	-	-	-
अन्य	-	-	-	-	-	-	-	-	-	-	-	-	-
कुल योगदान र वितरण	-	-	-	-	-	-	-	-	-	-	-	-	-
असार ३१, २०७६ सम्मको मौज्जात	२,७८८,३६७,९७७	९,७०६८	४६,३९८,६८६	(१,२३५,३०२)	-	६६,४०५,७७७	४८,३८९,३३७	(७,३८७,९१०)	३,७८०,५३,९३६	-	३,७८०,५३,९३६	-	-

सुमन कुमार मल्ल
 वित्त तथा लेखा विभाग प्रमुख
 माधव प्रसाद उपाध्याय
 नायब महाप्रबन्धक
 गोविन्द प्रसाद ढकाल
 प्रमुख कार्यकारी अधिकृत
 चन्द्रकान्त बराल
 अध्यक्ष
 डा. आनन्दप्रसाद श्रेष्ठ
 सञ्चालक
 श्याम प्रसाद बस्न्याल
 सञ्चालक
 विमल पाण्डे
 सञ्चालक
 डा. भूपेन्द्र ब. खड्का
 सञ्चालक
 संजीव ढकाल
 सञ्चालक
 कुञ्जराज थापा
 सञ्चालक
 मणिपराज उप्रेती
 के.बी. चित्रकार एण्ड कम्पनी
 चार्टर्ड एकाउण्टेन्ट्स

मिति : २०७६/०७/१४
 स्थान : काठमाडौं, नेपाल

गरिमा विकास बैंक लिमिटेड

नगद प्रवाह विवरण

२०७५ श्रावण १ गतेदेखि २०७६ आषाढ मसान्तसम्मको

(रकम रु. मा)

विवरण	आ.व. २०७५/७६	आ.व. २०७४/७५
कारोबार संचालनबाट नगद प्रवाह		
व्याज आमदानी	३,६४९,७३५,५९०	२,४४७,९६४,१५०
शुल्क तथा अन्य आमदानी	३०५,५८१,९२६	१९२,३६२,२९८
लाभांश आमदानी	२,५२३,२०५	२,८८०,५४४
अन्य संचालन आमदानी	-	-
व्याज खर्च भुक्तानी	(२,२०८,७२६,४८२)	(१,२७५,४४६,९६२)
कमिशन तथा शुल्क खर्च	(५,४५७,२४९)	(१,७५८,१२१)
कर्मचारीलाई भुक्तानी	(३८५,८२८,२५४)	(२६०,८५७,७२८)
अन्य खर्च	(२५०,६५७,६५८)	(१५६,५५८,९५७)
संचालन सम्पत्ती र दायित्वको गतिविधी अधिको संचालन नगद प्रवाह	१,१०७,१७१,०७७	९४८,५८५,२२३
संचालन सम्पत्तिमा कमि / (वृद्धि)	(१०,६६१,२७०,३४९)	(६,१४०,३८२,१२१)
नेपाल राष्ट्र बैंकमा रहेको मौज्जात	(१४१,६३३,००३)	(२८४,२५७,४८८)
बैंक तथा वित्तीय संस्थाहरूमा रहेको मौज्जात	-	-
अन्य व्यापारिक सम्पत्ति	-	-
बैंक तथा वित्तीय संस्थाहरूलाई दिइएको कर्जा तथा सापटी	(१९८,०००,०००)	(९०,०९०.००)
ग्राहकलाई दिइएको कर्जा तथा सापटी	(९,६०७,५६४,३७९)	(५,८६७,१६३,२६४)
अन्य सम्पत्ति	(७१४,०७२,९६८)	११,१२८,७२१
संचालन दायित्वमा (कमि) / वृद्धि	१२,८८६,५३२,६१८	६,९२५,६१८,४०९
बैंक तथा वित्तीय संस्थाहरूलाई तिर्न बाँकी रकम	१,८७९,०८८,९८२	७८०,१३०,८२२
नेपाल राष्ट्र बैंकलाई तिर्न बाँकी रकम	२८१,५००,०००	२१८,५००,०००
निक्षेप दायित्व	१०,०३३,५५७,९१३	५,९२६,५७५,४२३
तिर्न बाँकी कर्जा	-	-
अन्य दायित्व	६९२,३८५,७२४	४१२,१६४
आयकर अधिको संचालन गतिविधीबाट खुद नगद प्रवाह	३,३३२,४३३,३४६	१,७३३,८२१,५११
आयकर भुक्तानी	(२८८,६९९,५१९)	(१८१,४३७,७६३)
संचालन गतिविधीबाट खुद नगद प्रवाह	३,०४३,७३३,८२७	१,५५२,३८३,७४८
लगानी कारोबारमा नगद प्रवाह		
सुरक्षणपत्र लगानी खरिद	(८९५,४८३,९४४)	(३३५,२१३,१०५)
धितोपत्र लगानी विक्रीबाट प्राप्त	१७९,८६७	७६२,३७३
स्थिर सम्पत्तिको खरिद	(२०६,२०९,५६९)	(१३४,६७६,५४७)
स्थिर सम्पत्तिको विक्रीबाट प्राप्त	२६४,०४०	(६०,५१४)
अमूर्त सम्पत्तिको खरिद	५१५,८९०	(३२३,८८८.३३)
अमूर्त सम्पत्तिको विक्रीबाट प्राप्त		
लगानीको सम्पत्तिको खरिद	-	-
लगानीको सम्पत्तिको विक्रीबाट प्राप्त		
प्राप्त व्याज आमदानी		
लाभांश प्राप्त		
लगानी कारोबारमा प्रयोग भएको खुद नगद	(१,१००,७३३,७१६)	(४६९,५११,६८१)

वित्तीय श्रोत कारोवारबाट नगद प्रवाह		
ऋणपत्र निष्काशनबाट प्राप्त	-	-
ऋणपत्रको भुक्तानी		
असुरक्षित दायित्वको निष्काशनबाट प्राप्त	-	-
असुरक्षित दायित्वमा भएको भुक्तानी		
शेयर निष्काशनबाट प्राप्त	-	-
लाभांश भुक्तानी	(९५,०५८,०००)	-
व्याज भुक्तानी	-	-
अन्य प्राप्ती/भुक्तानी	-	-
वित्तीय श्रोत कारोवारबाट खुद नगद प्रवाह	(९५,०५८,०००)	-
नगद तथा नगद समानमा भएको खुद (घटबढ)	१,८४७,९४२,९९९	१,०८२,८७२,०६७
नगद तथा नगद समानको श्रावण १, २०७५ मा रहेको मौज्जात	४,६०५,०२३,४५७	३,५२२,९५९,२९८
नगद तथा बैंक मौज्जातको विनिमय दरमा भएको फरक बाट आमदानी/ (खर्च)	(१९३,५७३)	१७३
नगद तथा नगद समानको आषाढ ३१, २०७६ मा रहेको मौज्जात	६,४५२,८५९,९९५	४,६०५,०२३,४५७

सुमन कुमार मल्ल
वित्त तथा लेखा विभाग प्रमुख

माधव प्रसाद उपाध्याय
नायब महाप्रबन्धक

गोविन्द प्रसाद ढकाल
प्रमुख कार्यकारी अधिकृत

चन्द्रकान्त बराल
अध्यक्ष

मनिषराज उप्रेती
के.बी. चित्रकार एण्ड कम्पनी
चार्टर्ड एकाउण्टेन्ट्स

डा. आनन्दप्रसाद श्रेष्ठ
सञ्चालक

श्याम प्रसाद बस्याल
सञ्चालक

विमल पाण्डे
सञ्चालक

डा. भुपेन्द्र बहादुर खड्का
सञ्चालक

संजीव ढकाल
सञ्चालक

कुञ्जराज थापा
सञ्चालक

मिति : २०७६/०७/१४
स्थान : काठमाडौं, नेपाल

लेखा सम्बन्धी टिप्पणीहरू (नोट)

४.१ नगद तथा नगद समान

(रकम रु.मा)

विवरण	बैंक		
	आ.व. २०७५/७६	आ.व. २०७४/७५	आ.व. २०७३/७४
नगद मौज्जात	५५३,८२२,६८१	४४८,१२४,१२०	४४२,३१२,६३०
बैंक तथा वित्तीय संस्थामा रहेको मौज्जात	५,८९९,०२९,३१४	२०,६३०,६७३	५९,७६०,४७३
माग तथा अल्प सूचनामा प्राप्त हुने रकम	-	४,१३६,२६८,६६४	३,०२०,०७८,११५
अन्य नगद तथा नगद समान	-	-	-
जम्मा	६,४५२,८५१,९९५	४,६०५,०२३,४५७	३,५२२,१५१,२१८

नगद र नगद समानको फेयर भ्याल्यू यसको किताबी मूल्य हो। भल्टमा राखिएको नगदको भौतिक तथा वित्तीय जोखिम न्यूनीकरणको लागि बीमा गरिएको छ। तरलता र व्यावसायिक आवश्यकताका आधारमा भल्टमा रकमको व्यवस्थापन गरिएको छ। बैंक तथा वित्तीय संस्थामा रहेको मौज्जातमा स्थानीय बैंक तथा वित्तीय संस्थामा रहेको मौज्जातलाई समावेश गरिएको छ।

४.२ नेपाल राष्ट्र बैंकमा रहेको मौज्जात

(रकम रु.मा)

विवरण	बैंक		
	आ.व. २०७५/७६	आ.व. २०७४/७५	आ.व. २०७३/७४
नेपाल राष्ट्र बैंकमा रहेको वैधानिक मौज्जात	१,२१९,६७१,०९४	१,०७८,०३८,०९१	७९३,७८०,६०३
पुनः विक्रिको निमित्त खरिद गरिएको धितोपत्र	-	-	-
नेपाल राष्ट्र बैंक बाट लिन बाँकी अन्य निक्षेप र अन्य रकम	-	-	-
जम्मा	१,२१९,६७१,०९४	१,०७८,०३८,०९१	७९३,७८०,६०३

नेपाल राष्ट्र बैंकमा रहेको वैधानिक मौज्जातको किताबी मूल्य नै यसको फेयर भ्याल्यू हो। नेपाल राष्ट्र बैंकमा रहेको मौज्जात मूलतः अनिवार्य मौज्जात सम्बन्धी व्यवस्था अनुरूप राखिएको हो।

४.३ बैंक तथा वित्तीय संस्थामा रहेका मौज्जात

(रकम रु.मा)

विवरण	बैंक		
	आ.व. २०७५/७६	आ.व. २०७४/७५	आ.व. २०७३/७४
आन्तरिक बैंक तथा वित्तीय संस्था सँग रहेको मौज्जात	-	-	-
विदेशी बैंक तथा वित्तीय संस्था सँग रहेको मौज्जात	-	-	-
घटाउने : हानी नोक्सानीको लागि व्यवस्था	-	-	-
जम्मा	-	-	-

४.४ व्युत्पन्न वित्तीय उपकरणहरू

विवरण	बैंक		
	आ.व. २०७५/७६	आ.व. २०७४/७५	आ.व. २०७३/७४
व्यापारिक लगानी	-	-	-
व्याजदर स्वाप	-	-	-
अग्रिम विनिमय सम्झौता	-	-	-
अन्य	-	-	-
जोखिम व्यवस्थापनको निम्ति			
व्याजदर स्वाप	-	-	-
अग्रिम विनिमय सम्झौता	६६७,९४३,२८८	-	-
अन्य	-	-	-
जम्मा	६६७,९४३,२८८	-	-

व्युत्पन्न उपकरणहरू विकास बैंकले आफ्नो नियमित ट्रेजरी क्रियाकलापसंग सम्बन्धित कार्यको लागि समेत उपयोग गर्दछ। जोखिमको दृष्टिकोणबाट व्युत्पन्न सम्पत्तिहरूको जम्मा रकम र कुल व्युत्पन्न दायित्वहरूको जम्मा रकम मिलाएर विश्लेषण गर्नुपर्दछ, जसलाई वित्तीय स्थिति विवरणमा छुट्टाछुट्टै देखाइएको छ।

४.५ अन्य व्यापारिक सम्पत्तिहरू

(रकम रु.मा)

विवरण	बैंक		
	आ.व. २०७५/७६	आ.व. २०७४/७५	आ.व. २०७३/७४
ट्रेजरी विल	-	-	-
नेपाल सरकारको ऋणपत्र	-	-	-
नेपाल राष्ट्र बैंकको ऋणपत्र	-	-	-
स्वदेशी इजाजत प्राप्त संस्थाको ऋणपत्र	-	-	-
शेयर	-	-	-
अन्य	-	-	-
जम्मा	-	-	-
धितोमा राखिएको	-	-	-
धितोमा नराखिएको	-	-	-

४.६ बैंक तथा वित्तीय संस्थालाई कर्जा तथा सापटी

(रकम रु. मा)

विवरण	बैंक		
	आ.व. २०७५/७६	आ.व. २०७४/७५	आ.व. २०७३/७४
लघुवित्त संस्थालाई दिइएको कर्जा	२३०,०००,०००	३०,०००,०००	२९,९०९,०००
अन्य	-	-	-
घटाउने: हानी नोक्सानीको लागि व्यवस्था	(२,३००,०००)	(३००,०००)	(२९९,०९०)
जम्मा	२२७,७००,०००	२९,७००,०००	२९,६०९,९१०

लघुवित्त कम्पनीहरूलाई नियमित व्यवसायिक प्रक्रियाको क्रममा कर्जा रकम प्रदान गरिएको हो।

४.६.१ हानी नोक्सानीको लागि व्यवस्था

(रकम रु. मा)

विवरण	बैंक		
	आ.व. २०७५/७६	आ.व. २०७४/७५	आ.व. २०७३/७४
श्रावण १ को मौज्जात	३००,०००	२९९,०९०	-
यस वर्षको हानी नोक्सानी			
यस वर्षको थप	२,०००,०००	९१०.००	२९९,०९०
असुली फिर्ता			
अपलेखन			
अषाढ मसान्तको मौज्जात	२,३००,०००	३००,०००	२९९,०९०

४.७ ग्राहक कर्जा तथा सापटी

(रकम रु. मा)

विवरण	बैंक		
	आ.व. २०७५/७६	आ.व. २०७४/७५	आ.व. २०७३/७४
परिशोधित मुल्याङ्कन गरिएको कर्जा र सापटी	२८,५३९,६९४,७४९	१८,९०९,८९४,६९९	१३,०२०,०७८,२५९
घटाउने : हानी नोक्सानी व्यवस्था			
एकल हानी नोक्सानी (Individual Impairment)	(६९,४०९,६७७)	(४५,०५०,२४४)	(२९,८४८,९७३)
सामूहिक हानी नोक्सानी (Collective Impairment)	(२५९,३००,८८७)	(१८६,७७६,३४६)	(१३३,६९०,४९८)
खुद रकम	२८,२१०,९९२,१८६	१८,६७८,०६८,१००	१२,८६४,५३८,७८७
FVTPL मा मुल्याङ्कन गरिएको कर्जा तथा सापटी	-	-	-
जम्मा	२८,२१०,९९२,१८६	१८,६७८,०६८,१००	१२,८६४,५३८,७८७

माथि उल्लेखित नोक्सानी नेपाल राष्ट्र बैंकको निर्देशन नं. २ बमोजिम रहेको छ जुन NAS 39 बमोजिमको कुल नोक्सान भन्दा बढी रहेको छ ।

४.७.१ कर्जा प्रकारको आधारमा कर्जा तथा सापटीको विश्लेषण

(रकम रु. मा)

कर्जा प्रकार	बैंक		
	आ.व. २०७५/७६	आ.व. २०७४/७५	आ.व. २०७३/७४
आवधिक कर्जा	९,४४९,६७३,८२६	५,५८२,७२२,४१५	२,९२०,५३८,५०६
अधिविकर्ष	७,४३५,९७१,१०७	४,७९८,१५९,५८०	३,४८४,२११,२९५
ट्रष्ट रिसिप्ट/निर्यात कर्जा		-	-
माग तथा अन्य चालु पुँजी कर्जा	२५,०००,०००	११,९००,०००	४१,७७९,२३३
व्यक्तिगत आवासिय कर्जा	३,२८८,७७४,७०२	२,१६१,१००,५४०	१,८३५,०३६,७८३
रियल स्टेट कर्जा	९५९,४०९,२६२	९१२,५७०,३७०	७३६,६५६,६०३
मार्जिन लेन्डिङ कर्जा	२५९,२१६,५७५	९३,२३२,४६०	३,५००,०००
हायर पर्चेज कर्जा	३,९८९,९२८,३८७	३,१०८,८९६,६००	२,३४५,०५४,६८२
पिछिडिएको वर्गलाई कर्जा	१,४६३,७४८,५५०	१,०७९,४४४,७५०	६४४,८९१,०८४
विल खरिद		-	-
कर्मचारी कर्जा	१०३,६५३,००१	३७,५१६,२८४	३०,२७७,९९१
अन्य	१,४८८,७४२,६१८	१,१५३,०१०,६५०	९४९,२२३,६९४
जम्मा	२८,४६४,११८,०२८	१८,८५८,५५३,६४९	१२,९९१,१६९,८७१
लिन बाँकी व्याज	७५,५७६,७२९	५१,३४१,०४२	२८,९०८,३८८
कुल जम्मा	२८,५३९,६९४,७४९	१८,९०९,८९४,६९१	१३,०२०,०७८,२५९

४.७.२ मुद्राको आधारमा कर्जा र सापटीको विश्लेषण

(रकम रु. मा)

विवरण	बैंक		
	आ.व. २०७५/७६	आ.व. २०७४/७५	आ.व. २०७३/७४
नेपाली रुपैया	२८,५३९,६९४,७४९	१८,९०९,८९४,६९९	१३,०२०,०७८,२५९
भारतीय रुपैया	-	-	-
अमेरिकन डलर	-	-	-
ग्रेट ब्रिटेन पाउन्ड	-	-	-
यूरो	-	-	-
जापनिज येन	-	-	-
चाइनिज युआन	-	-	-
अन्य	-	-	-
जम्मा	२८,५३९,६९४,७४९	१८,९०९,८९४,६९९	१३,०२०,०७८,२५९

४.७.३ धितो सुरक्षणको आधारमा कर्जा तथा सापटीको विश्लेषण

(रकम रु. मा)

विवरण	बैंक		
	आ.व. २०७५/७६	आ.व. २०७४/७५	आ.व. २०७३/७४
सुरक्षित			
चल/अचल सम्पत्ति	२६,२१७,३६७,९४९	१७,४०९,०२७,६७५	११,९३२,४७५,१६२
सुन र चाँदी	८६२,५७९,२२६	७५०,७८६,३५७	६१५,१७१,६९४
स्वदेशी बैंक तथा वित्तीय संस्थाको जमानत	-	-	-
सरकारी जमानत	-	-	-
अन्तराष्ट्रिय सुचिकृत बैंकको जमानत	-	-	-
निर्यात कागजपत्रको धितो	-	-	-
मुद्दति निक्षेपको धितो	३०१,२८७,९०९	२८७,०६५,७७७	२७२,३६६,००८
सरकारी सुरक्षणपत्रको धितो	-	-	-
काउन्टर जमानत	-	-	-
व्याक्तिगत जमानत	-	-	-
अन्य धितो	५५६,२२०,१७१	९२,६३७,९६९	३,५००,०००
जम्मा	२७,९३७,४५५,२५५	१८,५३९,५१७,७७०	१२,८२३,५१२,८६५
सुरक्षण नगरिएको	६०२,२३९,४९४	३७०,३७६,९२९	१९६,५६५,३९४
कुल जम्मा	२८,५३९,६९४,७४९	१८,९०९,८९४,६९९	१३,०२०,०७८,२५९

४.७.४ हानी नोक्सानीको लागि व्यवस्था

(रकम रु. मा)

विवरण	बैंक		
	आ.व. २०७५/७६	आ.व. २०७४/७५	आ.व. २०७३/७४
एकल हानी नोक्सानीको लागि व्यवस्था			
श्रावण १ को मौज्दात	४५,०५०,२४४	२१,८४८,९७३	२१,८४८,९७३
यस वर्षको हानी नोक्सानी	२४,३५१,४३२	२३,२०१,२७१	-
यस वर्षको थप	२४,३५१,४३२	२३,२०१,२७१	-
यस वर्षको असुली/फिर्ता	-	-	-
अपलेखन	-	-	-
विदेशी मुद्राको विनिमय दरको घट/बढमा हानी नोक्सानी			
अन्य घट/बढ			
आषाढ मसान्तको मौज्दात	६९,४०९,६७७	४५,०५०,२४४	२१,८४८,९७३
सामुहिक हानी नोक्सानी व्यवस्था			
श्रावण १ को मौज्दात	१८६,७७६,३४६	१३३,६९०,४९८	११६,५८०,२३५
यस वर्षको हानी नोक्सानी	७२,५२४,५४१	५३,०८५,८४८	१७,११०,२६३
यस वर्षमा व्यवस्था/(फिर्ता)	७२,५२४,५४१	५३,०८५,८४८	१७,११०,२६३
विदेशी मुद्राको विनिमय दरको घट/बढमा हानी नोक्सानी	-	-	-
अन्य घट/बढ	-	-	-
आषाढ मसान्तको मौज्दात	२५९,३००,८८७	१८६,७७६,३४६	१३३,६९०,४९८
हानी नोक्सानीको लागि जम्मा व्यवस्था	३२८,७०२,५६४	२३९,८२६,५९१	१५५,५३९,४७२

४.८ सुरक्षणपत्रमा लगानी

अनुसूची ४.८

विवरण	बैंक		
	आ.व. २०७५/७६	आ.व. २०७४/७५	आ.व. २०७३/७४
परिशोधित मुन्यमा मुल्याङ्कन गरिएको सुरक्षणपत्रमा लगानी	१,२२०,५६६,११६	३३२,६१४,५०२	१३१,२६६,५५७
FVTOCI मा मुल्याङ्कन गरिएको इक्विटीमा लगानी	१७०,३१३,४६०	१७१,२४३,६५४	५८,२१९,३१३
जम्मा	१,३९०,८७९,५७६	५०३,८५८,१५६	१८९,४८५,८७०

विकास बैंकले यस शीर्षक अन्तर्गत वित्तीय उपकरणमा गरेको लगानीलाई दुई वर्गमा प्रस्तुत गरिएको छ अर्थात परिशोधित लागतमा मापन गरिएको लगानी सुरक्षण पत्र र अन्य व्यापक आयद्वारा FVTOCI मा मापन गरिएको इक्विटीमा लगानी । अन्य परिशोधित लागतमा मापन गरिएका वाहेकका लगानीलाई फेयर भ्यालुमा लेखांकन गरिएको छ र फेयर भ्यालुमा परिवर्तन भएमा अन्य विस्तृत आमदानी अन्तर्गत देखाईएको छ । जहाँ लगानीबाट प्राप्त आय बोनस सेयरको रूपमा प्राप्त हुन्छ, लगानीको मुल्य निर्धारण लगानीको लागत नबढाई शेयरको संख्या वृद्धि गरिन्छ ।

४.८.१ परिशोधित लागतमा मापन गरिएको सुरक्षणपत्र

(रकम रु.मा)

विवरण	बैंक		
	आ.व. २०७५/७६	आ.व. २०७४/७५	आ.व. २०७३/७४
ऋणपत्र	-	-	-
सरकारी ऋण पत्र	६३६,२७८,१८६	३३२,६१४,५०२	१३१,२६६,५५७
सरकारी ट्रेजरी विल	५८४,२८७,९३०	-	-
नेपाल राष्ट्र बैंकको ऋण पत्र	-	-	-
नेपाल राष्ट्र बैंकको निक्षेप उपकरणहरू	-	-	-
अन्य	-	-	-
घटाउने: हानी नोक्सानीको लागि ब्यबस्था	-	-	-
जम्मा	१,२२०,५६६,११६	३३२,६१४,५०२	१३१,२६६,५५७

४.८.२ अन्य विस्तृत आम्दानीको तालिकामा फेयर भेल्युमा मुल्याङ्कन गरिएका शेयर लगानी

(रकम रु.मा)

शेयर उपकरणहरू	बैंक		
	आ.व. २०७५/७६	आ.व. २०७४/७५	आ.व. २०७३/७४
सुचिकृत शेयर	१४३,५१३,४६०	१५४,४४३,६५४	५६,५२२,४१९
सुचिकृत नभएका शेयर	२६,८००,०००	१६,८००,०००	१,६९६,८९४
जम्मा	१७०,३१३,४६०	१७१,२४३,६५४	५८,२१९,३१३

४.८.३ इक्विटी लगानी सम्बन्धमा जानकारी

(रकम रु. मा)

विवरण	बैंक					
	आ.व. २०७५/७६		आ.व. २०७४/७५		आ.व. २०७३/७४	
	लागत	फेयर भ्यालु	फेयर भ्यालु	फेयर भ्यालु	फेयर भ्यालु	फेयर भ्यालु
सूचीकृत इक्विटीमा लगानी						
हरल माइक्रोफाइनेन्स डेभलपमेण्ट सेन्टर						
१,४४६ किता प्रतिशेयर रु.१८०	१२३,८४०	१,०५०,९९०	१२३,८४०	९४४,२३८	१२३,८४०	९०१,६४०
सानिमा माई हाइड्रो पावर						
७,९७२ किता प्रतिशेयर रु.२५०.९२	२,०००,२८९	२,१४८,४०५	२,०००,२८९	२,६१४,८६६	१४८,६००	१,७३५,६४८
एन.एम.बि. सुलभ इनभेष्टमेन्ट फण्ड १						
७८२,२९९ किता प्रतिशेयर रु.१०	७,८२९,९९०	८,४७२,०४९	७,८२९,९९०	९,०४३,६३८	७,८२९,९९०	९,७८७,४८८
बरुण हाइड्रो पावर कम्पनी लि.						
१० किता प्रतिशेयर रु. १००	१,०००	९००	१,०००	१,५००	१,०००	२,५३०
जलविधुत लगानी तथा विकास कम्पनी लि.						
१४,४८२ किता प्रतिशेयर रु.१००	१,४४८,२००	२,५६४,७३०	१,४४८,२००	२,२४४,७१०	२,३१७,१००	४,५६४,६८७
ग्लोबल आइएमई समुन्नत योजना १						
९४९,३१७ किता प्रतिशेयर रु.१०	९,४९३,१७०	७,९५५,२७६	९,४९३,१७०	८,३२५,५१०	९,४९३,१७०	९,६७३,५४०
नबिल इक्विटी फण्ड						
३३७,९५० किता प्रतिशेयर रु.१०	३,३७९,५००	३,१५३,०७४	३,३७९,५००	३,३३२,१८७	३,३७९,५००	४,०४१,८८२
मेरो फाईनेन्स वित्तीय संस्था लि.						
४१ किता प्रतिशेयर रु. १००	-	-	-	-	४,१००	९०,३६४
चिलिमे हाइड्रो पावर कं. लि.						
१०,३९९ किता प्रतिशेयर रु.८६५	८,३८६,१६१	६,५०१,५५९	८,३८६,१६१	८,२१५,२१०	४,३९५,८६१	३,७४६,६१०

सूर्य लाईफ इन्स्योरेन्स कं. लि.						
१,३६५ किता प्रतिशेय र.११२.४६	७८५,८४८	६९७,६८०	७८५,८४८	८१९,०००	७५०,९४९	८०६,७८०
नेपाल लाईफ इन्स्योरेन्स कं. लि.						
९,८८७ किता प्रतिशेय र.१,७०३.९२	११,१९३,०५३	११,१३४,५५८	११,१९३,०५३	१०,३८१,३५०	२,२४४,३७५	३,६२२,५००
लक्ष्मी इक्विटी फण्ड						
१,७५४,८७५ किता प्रतिशेय र.१०	१७,५४८,७५०	१३,३८९,६९६	१७,५४८,७५०	१४,२१४,४८८	१७,५४८,७५०	१७,५४८,७५०
सिद्धार्थ इक्विटी फण्ड						
९,६७,७४८ किता प्रतिशेय र.१०	९,६७७,४८०	९,७६४,५७७	९,६७७,४८०	९,२५१,६७१	-	-
सानिमा इक्विटी फण्ड						
२,४००,००० किता प्रतिशेय र. १०	२४,०००,०००	२२,५६०,०००	२४,०००,०००	२२,९४४,०००	-	-
सिटिजन्स म्यूचुअल फण्ड १						
१,०००,००० किता प्रतिशेय र.१०	१०,०००,०००	१०,१८०,०००	१०,०००,०००	९,२८०,०००	-	-
एन.आई.सी. एसिया ग्रोथ फण्ड						
५००,००० किता प्रतिशेय र.१०	५,०००,०००	५,१४०,०००	५,०००,०००	४,५९५,०००	-	-
प्राइम लाईफ इन्स्योरेन्स कं. लि.						
१२,१८९ किता प्रतिशेय र.७१५.०८	७,७४७,९४५	५,३५०,९७१	७,७४७,९४५	६,४६०,१७०	-	-
नेशनल लाईफ इन्स्योरेन्स कं. लि.						
१५,६६७ किता प्रतिशेय र.८६४.६६	११,९३५,७९१	९,१६५,१९५	११,४१८,०८७	१०,४९९,०५९	-	-
नेपाल इन्स्योरेन्स कं. लि.						
१०,७७७ किता प्रतिशेय र.४२५.८३	३,१५५,८६७	३,८१५,०५८	२,७३१,२६७	४,२९७,३९८	-	-
लुम्बिनी जनरल इन्स्योरेन्स कं. लि.						
३,००० किता प्रतिशेय र. ६१२	१,८३५,९९०	१,२९०,०००	१,८३५,९९०	१,६५०,०००	-	-
हिमालयन जनरल इन्स्योरेन्स कं. लि.						
२,८०० किता प्रतिशेय र.५०९.६२	१,४२६,९३६	९८०,०००	१,४२६,९३६	१,२६०,०००	-	-
अपि पावर कम्पनी लिमिटेड						
९,०१५ किता प्रतिशेय र. ५७८.६९	४,८३०,८९१	१,३५३,४९५	४,८३०,८९१	२,५६०,२६०	-	-
अरुण भ्याली हाइड्रोपावर कम्पनी लिमिटेड						
१२,६१६ किता प्रतिशेय र. २३९.४३	२,९६०,५१०	१,४००,३७६	२,९६०,५१०	१,९३०,२४८	-	-
हिमालयन पावर पार्टनर लिमिटेड						
६,९९९ किता प्रतिशेय र.३७३.२४	२,६१२,३३१	१,२१७,८२६	२,६१२,३३१	१,९८७,७१६	-	-
बुटवल पावर कम्पनी लिमिटेड						
३०,६०५ किता प्रतिशेय र.५१३.४५	१५,७१४,०५४	१३,७६९,३९४	१५,७१४,०५४	१३,९८६,४८५	-	-
नेपाल दुरसञ्चार कम्पनी लि.						
,.....किता प्रतिशेय र.,.....	-		३,६५७,१०४	३,६०५,०००	-	-
समता माईक्रो फाइनान्स वित्तीय संस्था लि.						
८१० किता प्रतिशेय र.५०१	३८०,७६०	४५७,६५०	-	-	-	-
जम्मा	१६३,४६८,३५५	१४३,५१३,४६०	१६५,८०२,३९५	१५४,४४३,६५४	४८,२३७,२३५	५६,५२२,४९९
सूचीकृत नभएको इक्विटीमा लगानी						
प्रभु क्यापिटल लिमिटेड						
१५,००० किता प्रतिशेय र.१००	१,५००,०००	१,५००,०००	१,५००,०००	१,५००,०००	५००,०००	५००,०००
जनरल इन्स्योरेन्स कं. लि.(नोट २)						
२०,००० किता प्रतिशेय र.१००	२,०००,०००	२,०००,०००	२,०००,०००	२,०००,०००	-	-
नेपाल क्लियरिंग हाउस लिमिटेड(नोट १)						
७,४२४ किता प्रतिशेय र.१००	-	-	-	-	६१८,७००	१,१९६,८९४

सजिलो लघुवित्त वित्तीय संस्था लि.(नोट २)						
१३३,०००किता प्रतिशेयर रु.१००	१३,३००,०००	१३,३००,०००	१३,३००,०००	१३,३००,०००	-	-
सिटिजन्स म्युचुअल फण्ड २						
५००,००० किता प्रतिशेयर रु.१०	५,०००,०००	५,०००,०००	-	-	-	-
नविल ब्यालेन्स फण्ड						
३३७,९५० किता प्रतिशेयर रु.१०	५,०००,०००	५,०००,०००	-	-	-	-
जम्मा	२३,८००,०००	२३,८००,०००	१६,६००,०००	१६,६००,०००	१,११८,७००	१,६९६,८९४
कुल जम्मा	१९०,२६८,३५५	१७०,३९३,४६०	१८२,६०२,३९५	१७९,२४३,६५४	४९,३५५,९३५	५८,२९९,३९३

नोट १ : नेपाल क्लियरिङ हाउसमा विकास बैंकको तर्फबाट सञ्चालकको रूपमा प्रतिनिधित्व रहेकोले उक्त कम्पनीमा गरिएको लगानीलाई २०७५ आषाढ ८ गतेदेखि सम्बद्ध कम्पनीमा गरिएको लगानीको रूपमा देखाईएको छ ।

नोट २ : सजिलो लघुवित्त वित्तीय संस्था र जनरल इन्स्योरेन्स कम्पनी लिमिटेड नयाँ कम्पनी भएको हुँदा उक्त कम्पनीहरूमा गरिएको लगानीलाई लागत मुल्यमा देखाईएको छ ।

४.९ चालु आयकर सम्पत्ति

(रकम रु. मा)

विवरण	बैंक		
	आ.व. २०७५/७६	आ.व. २०७४/७५	आ.व. २०७३/७४
चालु आयकर सम्पत्ति	२७६,९७३,२९३	१८९,०९९,४६४	१५८,९७९,२९७
चालु वर्षको आय कर सम्पत्ति	२७६,९७३,२९३	१८९,०९९,४६४	१५८,९७९,२९७
गत वर्षहरूको कर सम्पत्ति			
चालु आयकर दायित्व	२७५,५९६,६९०	१९३,६९७,६९०	१५९,००३,९९८
चालु वर्षको आयकर दायित्व	२७५,५९६,६९०	१९३,६९७,६९०	१५८,९५४,५३८
गत वर्षहरूको कर दायित्वहरू	-	-	८४९,३८०
	२७५,५९६,६९०	१९३,६९७,६९०	१५९,००३,९९८
जम्मा आयकर सम्पत्ति/दायित्व	६५६,६८३	(१२,५२६,२२६)	(८२४,६२९)

यस आ.व.को आयकर सम्पत्तिमा विकास बैंकले आयकर ऐन २०५८ बमोजिम दायर गरेको स्व निर्धारण आयकर विवरण अन्तर्गत बैंकले भुक्तानी गरेको अग्रिम आयकर र विकास बैंकको तर्फबाट स्रोतमा अग्रिम कर कट्टी (TDS) रकम समावेश गरिन्छ । त्यसै अनुरूप, यस आ.व.को आयकर दायित्वहरूमा आयकर ऐन २०५८ को प्रावधान अनुसार सरकारलाई तिर्नुपर्ने कर समावेश छ ।

४.१० सहायक कम्पनीमा लगानी

(रकम रु. मा)

विवरण	बैंक		
	आ.व. २०७५/७६	आ.व. २०७४/७५	आ.व. २०७३/७४
सुचिकृत सहायक कम्पनीमा लगानी	-	-	-
सुचिकृत नभएका सहायक कम्पनीमा लगानी	-	-	-
कुल लगानी	-	-	-
घटाउने : हानी व्यवस्था			
खुद किताबी मूल्य	-	-	-

४.१०.१ सुचिकृत भएका सहायक कम्पनीमा लगानी

(रकम रु.मा)

विवरण	बैंक					
	आ.व. २०७५/७६		आ.व. २०७४/७५		आ.व. २०७३/७४	
	लागत	फेयर भ्यालु	लागत	फेयर भ्यालु	लागत	फेयर भ्यालु
..... लि.....शेयर रु. ले चुक्ता	-	-	-	-	-	-
..... लि.....शेयर रु. ले चुक्ता	-	-	-	-	-	-
..... लि.....शेयर रु. ले चुक्ता	-	-	-	-	-	-
जम्मा	-	-	-	-	-	-

४.१०.२ सुचिकृत नभएका सहायक कम्पनीमा लगानी

(रकम रु.मा)

विवरण	बैंक					
	आ.व. २०७५/७६		आ.व. २०७४/७५		आ.व. २०७३/७४	
	लागत	फेयर भ्यालु	लागत	फेयर भ्यालु	लागत	फेयर भ्यालु
..... लि.....शेयर रु. ले चुक्ता	-	-	-	-	-	-
..... लि.....शेयर रु. ले चुक्ता	-	-	-	-	-	-
..... लि.....शेयर रु. ले चुक्ता	-	-	-	-	-	-
जम्मा	-	-	-	-	-	-

४.१०.३ सहायक कम्पनीमा गरिएको लगानीको जानकारी

(रकम रु. मा)

विवरण	बैंक		
	बैंकले प्राप्त गरेको स्वामित्व प्रतिशतमा		
	आ.व. २०७५/७६	आ.व. २०७४/७५	आ.व. २०७३/७४
..... लि	-	-	-
..... लि	-	-	-

४.१०.४ सहायक कम्पनीहरूको गैर नियन्त्रित स्वार्थ

(रकम रु. मा)

विवरण	बैंक	
	आ.व. २०७५/७६	आ.व. २०७४/७५
गैर नियन्त्रित स्वार्थ सँग रहेको इक्विटी इन्ट्रेष्ट (%)	-	-
यस वर्षको नाफा नोक्सान (वाँडफाँड)	-	-
असाढ मसान्तमा गैर नियन्त्रित स्वार्थ सँग रहेको संचित मौज्जात	-	-
गैर नियन्त्रित स्वार्थ लाई दिएको लाभांश	-	-

४.११ सम्बद्ध कम्पनीमा गरिएको लगानी

(रकम रु. मा)

विवरण	बैंक					
	आ.व. २०७५/७६		आ.व. २०७४/७५		आ.व. २०७३/७४	
	लागत	फेयर भ्यालु	लागत	फेयर भ्यालु	लागत	फेयर भ्यालु
सुचिकृत सम्बद्ध कम्पनीमा लगानी	-	-	-	-	-	-
सुचिकृत नभएका सम्बद्ध कम्पनीमा लगानी	६९८,७००	२,७९२,७६२	६९८,७००	१,९४५,८६५	-	-
जम्मा लगानी	६९८,७००	२,७९२,७६२	६९८,७००	१,९४५,८६५	-	-
घटाउने : हानी नोक्सानी व्यवस्था	-	-	-	-	-	-
खुद कितावी मुल्य	६९८,७००	२,७९२,७६२	६९८,७००	१,९४५,८६५	-	-

४.११.१ सूचीकृत सम्बद्ध कम्पनीमा गरिएको लगानी

(रकम रु. मा)

विवरण	बैंक					
	आ.व. २०७५/७६		आ.व. २०७४/७५		आ.व. २०७३/७४	
	लागत	फेयर भ्यालु	लागत	फेयर भ्यालु	लागत	फेयर भ्यालु
..... लि.....शेयर रु. ले चुक्ता	-	-	-	-	-	-
..... लि.....शेयर रु. ले चुक्ता	-	-	-	-	-	-
..... लि.....शेयर रु. ले चुक्ता	-	-	-	-	-	-
जम्मा	-	-	-	-	-	-

अनुसूची ४.११.२ सूचीकृत नभएको सम्बद्ध कम्पनीमा गरिएको लगानी

(रकम रु. मा)

विवरण	बैंक					
	आ.व. २०७५/७६		आ.व. २०७४/७५		आ.व. २०७३/७४	
	लागत	फेयर भ्यालु	लागत	फेयर भ्यालु	लागत	फेयर भ्यालु
नेपाल क्लियरिङ हाउस लिमिटेड						
७,४२४ किता शेयर प्रतिकिता रु.१०० ले चुक्ता	६९८,७००	२,७९२,७६२	६९८,७००	१,९४५,८६५	-	-
जम्मा	६९८,७००.००	२,७९२,७६२	६९८,७००	१,९४५,८६५.५५	-	-

४.११.३ बैंकसँग सम्बद्ध कम्पनी सम्बन्धी जानकारी

विवरण	बैंकले प्राप्त गरेको स्वामित्व प्रतिशतमा		
	आ.व. २०७५/७६	आ.व. २०७४/७५	आ.व. २०७३/७४
नेपाल क्लियरिङ हाउस लिमिटेड	०.४१%	०.४१%	०.४१%

नेपाल क्लियरिङ हाउसमा विकास बैंकको तर्फबाट सञ्चालकको रुपमा प्रतिनिधित्व रहेकोले उक्त कम्पनीमा गरिएको लगानीलाई २०७५ आषाढ ८ गते देखि सम्बद्ध कम्पनीमा गरिएको लगानीको रुपमा देखाईएको छ ।

४.११.४ सम्बद्ध कम्पनीको जारी मूल्य

(रकम रु. मा)

विवरण	बैंक	
	आ.व. २०७५/७६	आ.व. २०७४/७५
नेपाल क्लियरिङ हाउस लिमिटेड	६७३,५२४,०६५	४७१,७८८,२७९
	६७३,५२४,०६५	४७१,७८८,२७९

४.१२ लगानी सम्पत्ति

(रकम रु. मा)

विवरण	बैंक		
	आ.व. २०७५/७६	आ.व. २०७४/७५	आ.व. २०७३/७४
फेयर भ्याल्यूमा मापन गरिएको लगानी सम्पत्ति			
साउन १ गतेको मौज्जात	-	-	-
समीक्षा वर्षमा थप/निसर्ग	-	-	-
समीक्षा वर्षमा फेयर भ्याल्यूमा खुद परिवर्तन			
समायोजन/स्थानान्तरण			
खुद रकम	-	-	-
लागत मुल्यमा मापन गरिएको लगानी सम्पत्ति			
साउन १ गतेको मौज्जात	३२,११४,८००	३२,११४,८००	३२,११४,८००
समीक्षा वर्षमा थप/निसर्ग			
समायोजन/स्थानान्तरण			
संचित हास			
जम्मा हानी नोक्सानी व्यवस्था			
खुद रकम	३२,११४,८००	३२,११४,८००	३२,११४,८००
जम्मा	३२,११४,८००	३२,११४,८००	३२,११४,८००

नारायणगढ, चितवनमा रहेको विकास बैंकको जग्गालाई लगानी सम्पत्तिको रुपमा लागत मुल्यमा देखाईएको छ ।

४.१३ सम्पत्ति र उपकरण

विवरण	बैंक										(रकम रु.मा)	
	जगा	भवन	पट्टा सम्पत्ति	कम्प्युटर र सामानहरू	सवारी साधन	फर्निचर तथा फिक्स्चर	मोशिनरी	अन्य पकरणहरू	कुल असार अन्त्य २०७६	कुल असार अन्त्य २०७५		
लागत												
श्रावण १, २०७४ को मौज्जात	-	-	६६,६१०,१३७	२९,४१३,७५०	२८,३८३,९४०	२९,४३७,८२१	३३,२९२,९१५	३४,७२७,८८४				२२१,८६६,४४७
समीक्षा वर्षमा थप	-	-	५५,१७५,०७६	७,२३४,४४१	८,३६५,९३६	१७,३८९,८७५	२०,६०६,२८५	१७,८०८,५४७				१२६,५८०,१६०
यस वर्ष थप गरिएको	-	-	५५,१७५,०७६	७,२३४,४४१	८,३६५,९३६	१७,३८९,८७५	२०,६०६,२८५	१७,८०८,५४७				१२६,५८०,१६०
पुँजीकरण	-	-	-	-	-	-	-	-				-
समीक्षा वर्षमा निसर्ग	-	-	-	(८३,०००)	(११८,०००)	(६०५,००६)	(६१०,५९१)	(२४,०००)				(१,४४०,५९७)
समायोजन / पुर्नमूल्याङ्कन	-	-	-	-	-	-	-	-				-
२०७५ असार अन्त्यसम्मको मौज्जात	-	-	१२१,७८५,२१३	३६,५६५,१९१	३६,६३१,८७६	४६,२२०,६९१	५३,२८८,६०९	५२,५१२,४३१				३४७,००६,०१०
समीक्षा वर्षमा थप	-	-	६७,८५८,२५९	१६,४३६,७००	२८,६८५,७९९	२३,४०६,६०४	२६,१५७,१५२	२८,७१६,९३३				१९१,२६१,४४६
यस वर्ष थप गरिएको	-	-	६७,८५८,२६२	१६,४३६,७०८	२८,६८५,८०३	२३,४०६,६०३	२६,१५७,१५०	२८,७२३,७०८				१९१,२६८,२३३
पुँजीकरण	-	-	-	-	-	-	-	-				-
समीक्षा वर्षमा निसर्ग	-	-	-	(३८,९६२)	(९२०,४४०)	(१९,६००)	(१५१,०६६)	(६९३,७०३)				(१,८२३,७७१)
समायोजन / पुर्नमूल्याङ्कन	-	-	-	-	-	-	-	-				-
२०७६ असार अन्त्य सम्मको मौज्जात	-	-	१८९,६४३,४७५	५२,९६२,९३७	६४,३९७,२३९	६९,६०९,६९३	७९,२९४,६९२	८०,५४२,४३६				३४७,००६,०१०
ह्रासकट्टी र हानी नोक्सानी	-	-	-	-	-	-	-	-				-
श्रावण १, २०७४ को मौज्जात	-	-	२०,६०८,४६५	१५,३९०,९६४	११,२००,९४२	१६,२०९,४५१	१४,१४०,८२९	१४,२९२,०९३				९१,८४२,७४५
समीक्षा वर्षको ह्रासकट्टी शुल्क	-	-	११,५७६,०३४	४,७०३,०२२	४,७४४,९९५	६,२९०,३५३	५,१०६,३७७	७,५९१,४८३				४०,०२२,२६६
समीक्षा वर्षका लागि हानी नोक्सानी	-	-	-	-	-	-	-	-				-
निसर्ग	-	-	-	(६५,०३०)	(९८,२०३)	(५१३,७३८)	(४५०,४७१)	(९,७७४)				(१,१३७,४९६)
समायोजन	-	-	-	-	-	-	-	-				-
२०७५ असार अन्त्यसम्मको मौज्जात	-	-	३२,१८४,४९९	२०,०२८,९५६	१५,८५७,७३५	२१,९८६,०६६	१८,७९६,७३५	२१,८७३,६०३				१३०,७२७,५९५

समीक्षा वर्षको ह्रासकट्टी शुल्क			१८,३२५,२८०	९,८०३,८९४	११,७८६,७२९	६,०३१,८९८	७,२०४,९९०	११,८६९,७८७	६५,०२२,५७९	
समीक्षा वर्षका लागि हानी नोक्सानी			-	-	-	-	-	-	-	
निसर्ग			-	(३८,९६२)	(८७४,७९४)	(१३,६८९)	(१०७,२६४)	(६३१,०४२)	(१,६६५,७५०)	
समायोजन										
२०७६ असार अन्त्यसम्मको मौज्जात		-	५०,५०९,७८०	२९,७९३,८८८	२६,७६९,६७०	२८,००४,२७६	२५,८९४,४६२	३३,११२,३४८	१९,४,०८४,४२४	१३०,७२७,५९५
पूँजीगत निर्माण २०७४										
पूँजीगत निर्माण २०७५			५,७३२,९९६							
पूँजीगत निर्माण २०७६			१७,३२१,९६४							
खुद किताबी मौज्जात										
२०७४ असार अन्त्यसम्मको मौज्जात		-	४६,००१,६७१	१४,०२२,७८६	१७,१८२,९९८	१३,२२८,३७०	१९,१५२,०८६	२०,४३५,७९१	१३०,०२३,७०२	
२०७५ असार अन्त्यसम्मको मौज्जात		-	९५,३३३,७०९	१६,५३६,२३५	२०,७७४,१४१	२४,२३६,६२४	३४,४९१,८७३	३०,६३८,८२८	२२२,०११,४११	२२२,०११,४११
२०७६ असार अन्त्यसम्मको मौज्जात		-	१५६,४५५,६५८	२३,१६९,०४९	३७,६२७,५६८	४१,६०५,४१७	५३,४००,२३०	४७,४३०,०८८	३५९,६८८,०११	

सुरवातमा स्थिर सम्पत्ति तथा कार्यालय उपकरणको लागतलाई मापन गरी लागत मूल्यमा सम्पत्तिको लेखांकन गरिन्छ। भविष्यमा आर्थिक लाभहरु प्रभावित हुने संभावना भएमा पछि गरिएका खर्चहरु पूँजीकृत गरिन्छ। सम्पत्ति र उपकरणको निसर्गबाट भएको नाफा नोक्सानलाई (किताबी मौज्जात र निसर्गबाट प्राप्त बिचको भिन्नता) नाफा नोक्सान हिसाबको अन्य आयमा जनाइएको छ। सञ्चालनमा रहेका सम्पत्ति तथा उपकरणहरुको मर्मत सम्भारमा भएको खर्चलाई खर्च भएको समयमा नै नाफा नोक्सानमा देखाइएको छ। सम्पत्तिको ह्रासकट्टी समदर प्रणाली मार्फत गरेको छ। जसमा उपभोग्य आयु व्यवस्थापकीय मुल्यांकन अनुसार निम्नानुसार कायम गरिएको छ।

समुह	उपयोग्य आयु (वर्ष)	परिवर्तन पछिको ह्रास	परिवर्तन अधिको ह्रास	खुद प्रभाव
कम्प्युटर तथा सामानहरू	४ वर्ष	९,८०३,८९४	६,८७४,६२४	२,९२९,२७०
फर्निचर तथा फिक्चर	७ वर्ष	५,४८३,५८५	१०,२४१,३४०	(४,७५७,७५५)
मेटल फर्निचर	१० वर्ष	५४८,३१४		
मेसिनरी	९ वर्ष	७,२०४,९९०	७,५८५,९९२	(३८१,००२)
कार्यालय उपकरण	५ वर्ष	११,६९८,३१०	१२,४६३,२२८	(७६४,९१८)
अन्य सम्पत्ति	५ वर्ष	१७१,४७७	३५,१७४	१३६,३०३
सवारी साधन	५ वर्ष	११,७८६,७२५	९,५९४,६१२	२,१९२,११३
लिजहोल्ड सम्पत्ति	लिजहोल्ड अवधि	१८,३२५,२८३	१८,३२५,२८३	-
कम्प्युटर सफ्टवेयर	-	३,४९७,२०७	३,४९७,२०७	-
वेभसाईट	-	१३,१८३	१३,१८३	-
जम्मा	-	६८,५३२,९६८	६८,६३०,६४३	(९७,६७४)

विकास बैंकले आर्थिक वर्ष २०७५/७६ को लागि समदर ह्रासकट्टी प्रणाली अवलम्बन गरेको छ जुन अधिल्ला आर्थिक वर्षहरूमा घट्टोदर प्रणालीमा (WDV) थियो । उपभोग्य आयु माथि देखाईए बमोजिम अनुमान गरिएको छ र ह्रासकट्टी दिईएको आयुको आधारमा गरिएको छ । अनुमानित आयुमा भएको परिवर्तनसंगै प्रभाव पनि सोही बमोजिम देखाईन्छ ।

४.१४ ख्याति तथा अमूर्त सम्पत्ति

(रकम रु. मा)

विवरण	बैंक				जम्मा
	ख्याति	सफ्टवेयर		अन्य	
		खरिद गरिएको	निर्माण गरिएको		
लागत					
श्रावण १, २०७४ को मौज्दात	-	१२,५१६,६१५	-	५६,५००	१२,५७३,११५
चालु वर्षमा थप	-	२,९६२,२९५	-	-	२,९६२,२९५
यस वर्ष खरिद गरिएको	-	२,९६२,२९५	-	-	२,९६२,२९५
पुँजीकरण	-	-	-	-	-
चालु वर्षमा निसर्ग	-	-	-	-	-
समायोजन/ पुर्नमुल्याङ्कन	-	-	-	-	-
२०७५ असार अन्त्यसम्मको मौज्दात	-	१५,४७८,९१०	-	५६,५००	१५,५३५,४१०
चालु वर्षमा थप	-	-	-	-	-
यस वर्ष खरिद गरिएको	-	२,९९४,५००	-	-	२,९९४,५००
पुँजीकरण	-	-	-	-	-
चालु वर्षमा निसर्ग	-	-	-	-	-
समायोजन / पुर्नमुल्याङ्कन	-	-	-	-	-
२०७६ असार अन्त्यसम्मको मौज्दात	-	१८,४७३,४१०	-	५६,५००	१८,५२९,९१०
परिशोधन र हानी नोक्सानी					
श्रावण १, २०७४ को मौज्दात	-	४,७९५,१७९	-	३,७६६७	४,७९८,९४६
चालु वर्षको परिशोधन	-	२,६२५,२२३	-	१३,१८३	२,६३८,४०७
समीक्षा वर्षका लागि हानी नोक्सानी	-	-	-	-	-
निसर्ग	-	-	-	-	-
समायोजन	-	-	-	-	-

२०७५ असार अन्त्यसम्मको मौज्जात	-	७,४२०,४०२	-	१६,९५०.००	७,४३७,३५२
समीक्षा वर्षको परिशोधन	-	३,४९७,२०७	-	१३,१८३	३,५१०,३९०
समीक्षा वर्षका लागि हानी नोक्सानी	-	-	-	-	-
निसर्ग	-	-	-	-	-
समायोजन	-	-	-	-	-
२०७६ असार अन्त्यसम्मको मौज्जात	-	१०,९१७,६०९	-	३०,१३३.३३	१०,९४७,७४२
पूँजीगत निर्माण	-	-	-	-	-
खुद किताबी मौज्जात	-	-	-	-	-
२०७४ असार अन्त्यसम्मको मौज्जात	-	७,७२१,४३६	-	५२,७३३.३३	७,७७४,१६९
२०७५ असार अन्त्यसम्मको मौज्जात	-	८,०५८,५०८	-	३९,५५०.००	८,०९८,०५८
२०७६ असार अन्त्यसम्मको मौज्जात	-	७,५५५,८०१	-	२६,३६६.६७	७,५८२,१६८

कम्प्युटर सफ्टवेयरलाई प्रयोगमा ल्याउँदा र खरिद गर्दा परल मुल्यमा पूँजीकरण गरिन्छ। आन्तरिक रुपमा विकास गरिएको सफ्टवेयरको विकाससँग सम्बन्धित लागतलाई यदि भविष्यमा आर्थिक लाभ लागत भन्दा बढी हुन्छ भने पूँजीकरण गरिन्छ। सफ्टवेयरको अनुमानित प्रयोग अवधिको आधारमा सफ्टवेयरको लागतलाई परिशोधन गरिन्छ। सफ्टवेयरसँग सम्बन्धित ममृत संभार खर्च व्ययको रुपमा जनाइन्छ।

प्रयोगको लागि उपलब्ध भएको मिति देखि सफ्टवेयरको अनुमानित प्रयोग अवधिको आधारमा समदर ह्रासकट्टी प्रणाली (Straight Line Method) अनुसार ह्रासकट्टी गर्ने गरिएको छ। हालको र तुलनात्मक अवधिको लागि सफ्टवेयरको अनुमानित उपभोग्य आयु पाँच वर्ष राखिएको छ।

४.१५ स्थगन कर सम्पत्ति / (दायित्व)

(रकम रु. मा)

विवरण (आ.व. २०७३/७४)	बैंक		
	स्थगन कर सम्पत्ति	स्थगन कर दायित्व	खुद स्थगन कर सम्पत्ति / (दायित्व)
अस्थायी भिन्नताको आधारमा स्थगन कर			
बैंक तथा वित्तीय संस्थालाई कर्जा	-	-	-
ग्राहकलाई कर्जा	-	(८,६७२,५१६)	(८,६७२,५१६)
लगानी सम्पत्ति	-	-	-
सुरक्षणपत्रमा लगानी	-	(२,४८५,५५५)	(२,४८५,५५५)
सम्बद्ध कम्पनीमा लगानी	-	(१७३,४५८)	(१७३,४५८)
सम्पत्ति र उपकरण	१,९५२,४१७	-	१,९५२,४१७
उपदान दायित्व	६,८५६,२४९	-	६,८५६,२४९
संचित बिदा बापतको दायित्व	६,९८२,२०१	-	६,९८२,२०१
पट्टा सम्बन्धी दायित्व	-	-	-
कर्जा नोक्सानी व्यवस्था	-	-	-
अन्य अस्थायी भिन्नता	-	-	-
अन्य अस्थायी भिन्नतामा स्थगन कर	१५,७९०,८६८	(११,३३१,५३०)	४,४५९,३३८
व्यवसायबाट व्यहोर्नु परेको विगतका आर्थिक वर्षहरूको कट्टी हुन नपाएको नोक्सानी	१,०१८,४६६	-	१,०१८,४६६
करको दरमा भएको परिवर्तनबाट स्थगन कर	-	-	-
२०७४ असार ३१ को खुद स्थगन कर सम्पत्ति / (दायित्व)			५,४७७,८०४
२०७३ साउन १ को स्थगन कर (सम्पत्ति) / दायित्व			४,५९३,५७२
चालु वर्षमा बढेको / (घटेको)			८८४,२३२
नाफा अथवा नोक्सानमा लेखांकन भएको स्थगन कर (खर्च) / आमदानी			१४५,१६७
अन्य विस्तृत आमदानीमा लेखांकन भएको स्थगन कर (खर्च) / आमदानी			७३९,०६६
इक्विटीमा प्रत्यक्ष लेखांकन भएको स्थगन कर (खर्च) / आमदानी			-

विवरण (आ.व. २०७४/७५)	बैंक		
	स्थगन कर सम्पत्ति	स्थगन कर दायित्व	खुद स्थगन कर सम्पत्ति / (दायित्व)
अस्थायी भिन्नताको आधारमा स्थगन कर			
बैंक तथा वित्तीय संस्थालाई कर्जा	-	-	-
ग्राहकलाई कर्जा	-	(१५,४०२,३१३)	(१५,४०२,३१३)
लगानी सम्पत्ति	-	-	-
सुरक्षणपत्रमा लगानी	३,४०७,६२२	-	३,४०७,६२२
सम्बद्ध कम्पनीमा लगानी	-	(३९८,१४९)	(३९८,१४९)
सम्पत्ति र उपकरण	११,५३१,३५३		११,५३१,३५३
उपदान दायित्व	१०,१२८,४१६	-	१०,१२८,४१६
संचित बिदा बापतको दायित्व	८,६६७,९३५	-	८,६६७,९३५
पट्टा सम्बन्धी दायित्व	-	-	-
कर्जा नोक्सानी व्यवस्था	-	-	-
अन्य अस्थायी भिन्नता		-	-
अन्य अस्थायी भिन्नतामा स्थगन कर	३३,७३५,३२६	(१५,८००,४६२)	१७,९३४,८६४
व्यवसायबाट व्यहोर्नु परेको विगतका आर्थिक वर्षहरूको कट्टी हुन नपाएको नोक्सानी	८४८,७२२		८४८,७२२
करको दरमा भएको परिवर्तनबाट स्थगन कर	-	-	-
२०७५ असार ३१ को खुद स्थगन कर सम्पत्ति / (दायित्व)			१८,७८३,५८६
२०७४ साउन १ को स्थगन कर सम्पत्ति / (दायित्व)			५,४७७,८०४
चालु वर्षमा बढेको / (घटेको)			१३,३०५,७८२
नाफा अथवा नोक्सानमा लेखांकन भएको स्थगन कर (खर्च) / आमदानी			६,०२५,७३८
अन्य विस्तृत आमदानीमा लेखांकन भएको स्थगन कर (खर्च) / आमदानी			७,२८०,०४४
इक्विटीमा प्रत्यक्ष लेखांकन भएको स्थगन कर (खर्च) / आमदानी			-
विवरण (आ.व. २०७५/७६)	बैंक		
	स्थगन कर सम्पत्ति	स्थगन कर दायित्व	खुद स्थगन कर सम्पत्ति / (दायित्व)
अस्थायी भिन्नताको आधारमा स्थगन कर	-	-	-
बैंक तथा वित्तीय संस्थालाई कर्जा	-	-	-
ग्राहकलाई कर्जा	-	-	-
लगानी सम्पत्ति	-	-	-
सुरक्षणपत्रमा लगानी	५,९८६,४६९	-	५,९८६,४६९
सम्बद्ध कम्पनीमा लगानी	-	(६५२,२१८)	(६५२,२१८)
सम्पत्ति र उपकरण	-	(२,६८८,६४५)	(२,६८८,६४५)
उपदान दायित्व	१,८५१,८११		१,८५१,८११
संचित बिदा बापतको दायित्व	१२,५१९,२३०	-	१२,५१९,२३०
पट्टा सम्बन्धी दायित्व	-	-	-
कर्जा नोक्सानी व्यवस्था	-	-	-
अन्य अस्थायी भिन्नता	३,५९४,५१४		३,५९४,५१४
अन्य अस्थायी भिन्नतामा स्थगन कर	२३,९५२,०२३	(३,३४०,८६४)	२०,६११,१५९
व्यवसायबाट व्यहोर्नु परेको विगतका आर्थिक वर्षहरूको कट्टी हुन नपाएको नोक्सानी	६७८,९७८	-	६७८,९७८

करको दरमा परिवर्तन भएको कारणबाट स्थगन कर	-	-	-
आ.व. २०७५/७६ को अन्त्यको खुद स्थगन सम्पत्ति / (दायित्व)			२१,२९०,१३७
२०७५ साउन १ को स्थगन कर सम्पत्ति / (दायित्व)			१८,७८३,५८६
चालु वर्षमा बढेको / (घटेको)			२,५०६,५५१
नाफा अथवा नोक्सानमा लेखांकन भएको स्थगन कर (खर्च) / आम्दानी			(२,२५९,६०४)
अन्य विस्तृत आम्दानीमा लेखांकन भएको स्थगन कर (खर्च) / आम्दानी			४,७६६,१५५
इक्विटीमा प्रत्यक्ष लेखांकन भएको स्थगन कर (खर्च) / आम्दानी			-

४.१६ अन्य सम्पत्तिहरू

(रकम रु. मा)

विवरण	बैंक		
	२०७६/०३/३१	२०७५/०३/३२	२०७४/०४/०१
बिक्रीका लागि राखिएको सम्पत्ति	-	-	-
अन्य गैर बैंकिङ सम्पत्ति	-	-	-
असुल हुन बाँकी बिल	-	-	-
उठ्न बाँकी आसामी	३१,४५९,०६७	२१,४६०,५६१	१८,६५५,८८७
आर्जित आम्दानी	-	-	-
अग्रिम भुक्तानी र धरौटी	१८,२०५,५१६	९,५१५,३८९	३९,६०४,०१८
आयकर धरौटी	-	-	-
स्थगन कर्मचारी खर्च	९५,८०२,८१५	६८,५८२,९६५	५५,५८९,४२५
अन्य	१०,२७७,१४५	९,२५५,९४९	६,०९४,२५४
मसलन्द मौज्दात	९,७१५,०९४	५,२३७,९०१	३,९६६,६६९
प्राप्त हुनुपर्ने कमिशन	-	६७८,५०७	६६३,४४४
धरौटी	५६२,०५१	४१४,५४१	१९०,१४१
संस्थापक शेयरको लागि भुक्तानी	-	२,९२५,०००	१,२७४,०००
जम्मा	१५५,७४४,५४३	१०८,८१४,८६३	११९,९४३,५८५

४.१७ बैंक तथा वित्तीय संस्थालाई तिर्न बाँकी

(रकम रु.)

विवरण	बैंक		
	आ.व. २०७५/७६	आ.व. २०७४/७५	आ.व. २०७३/७४
मनी मार्केट निक्षेप		-	-
अन्तरबैंकिङ सापटी	-	-	-
बैंक तथा वित्तीय संस्थाबाट अन्य निक्षेप	३,३७१,६८३,२११	१,४९२,५९४,२२९	७१२,४६३,४०७
राफसाफ खाता	-	-	-
बैंक तथा वित्तीय संस्थाको अन्य निक्षेप	-	-	-
जम्मा	३,३७१,६८३,२११	१,४९२,५९४,२२९	७१२,४६३,४०७

अन्य स्थानिय वित्तीय संस्थाले बैंकको खातामा राखेको मौज्दात यसमा प्रस्तुत गरिएको छ ।

४.१८ नेपाल राष्ट्र बैंकलाई तिर्न बाँकी

(रकम रु. मा)

विवरण	बैंक		
	आ.व. २०७५/७६	आ.व. २०७४/७५	आ.व. २०७३/७४
नेपाल राष्ट्र बैंकबाट प्राप्त पुर्नकर्जा	-	२१८,५००,०००	-
स्थायी तरलता सुविधा	५००,०००,०००	-	-
नेपाल राष्ट्र बैंकबाट अन्तिम ऋणदाता सुविधा	-	-	-
पुनः खरिद सम्भौतामा बिक्री गरिएको सेक्युरिटीजहरू	-	-	-
नेपाल राष्ट्र बैंकलाई तिर्नु पर्ने अन्य बक्यौता	-	-	-
जम्मा	५००,०००,०००	२१८,५००,०००.००	-

नेपाल राष्ट्र बैंकलाई भुक्तानी हुने रकममा पुर्नकर्जा सुविधाहरू, स्थायी तरलता सुविधा, अन्तिम ऋणदाता सुविधा, बिक्री तथा पूर्णखरिद सम्भौता र नेपाल राष्ट्र बैंकको निक्षेप रकम समावेश गरिएको छ।

४.१९ व्युत्पन्न वित्तीय उपकरणहरू

(रकम रु. मा)

विवरण	बैंक		
	आ.व. २०७५/७६	आ.व. २०७४/७५	आ.व. २०७३/७४
व्यापारको लागि राखिएको			
ब्याजदर स्वाप	-	-	-
मुद्रा स्वाप	-	-	-
अग्रिम विनिमय सम्भौता			
अन्य			
जोरिखम व्यवस्थापनका लागि राखिएको			
व्याजदर स्वाप			
मुद्रा स्वाप			
अग्रिम विनिमय सम्भौता	६९५,९२५,०००		
अन्य	-	-	-
जम्मा	६९५,९२५,०००	-	-

व्युत्पन्न उपकरणहरू विकास बैंकले आफ्नो नियमित ट्रेजरी क्रियाकलापसंग सम्बन्धित कार्यको लागि समेत उपयोग गर्दछ। जोरिखमको दृष्टिकोणबाट व्युत्पन्न सम्पत्तिहरू र कुल व्युत्पन्न दायित्वहरूको जम्मा रकम मिलाएर विश्लेषण गर्नुपर्दछ, जसलाई वित्तीय स्थिति विवरणमा छुट्टाछुट्टै देखाईएको छ।

४.२० ग्राहकबाट निक्षेप

(रकम रु. मा)

विवरण	बैंक		
	आ.व. २०७५/७६	आ.व. २०७४/७५	आ.व. २०७३/७४
संस्थागत ग्राहक	९,४१३,६९५,६६८	३,४६२,२१९,६४०	२,१९९,८८२,५५१
आवधिक निक्षेप	५,३२९,६२१,८५४	१,४७४,०२९,५६१	८९१,९५७,०६५
कल निक्षेप	३,७२८,६११,३७८	१,८२७,९०४,००२	१,१९६,३११,८९७
चलती निक्षेप	३४६,४९६,१९८	८७,५५७,८६४	४४,६९४,०९४
अन्य	८,९६६,२३८	७२,७२८,२१३	६६,९१९,४९५
खुद्रा निक्षेप	२०,३४८,८१३,५८७	१६,२६६,७३१,७०२	११,६०२,४९३,३६९
आवधिक निक्षेप	९,७५४,६३६,१४६	६,९७२,०३०,५१९	४,३३९,६८६,७१९
बचत निक्षेप	१०,३१२,८५३,३३८	८,९३४,२९१,२३८	६,९८९,६३६,८७७
चलती निक्षेप	२७२,४८३,१२०	३६०,२४९,९४६	२७३,००९,७७३
अन्य	८,८४०,९८३	१५९,९९९	१६०,०००
जम्मा	२९,७६२,५०९,२५५	१९,७२८,९५१,३४२	१३,८०२,३७५,९१९

खुद्रा निक्षेप शीर्षकमा रिपोर्टिङ मितिमा म्याद भुक्तान भएको मुद्दती निक्षेप समावेश गरिएको छ।

४.२०.१ ग्राहकबाट प्राप्त निक्षेपको मुद्रा बमोजिम विश्लेषण

(रकम रु. मा)

विवरण	बैंक		
	आ.व. २०७५/७६	आ.व. २०७४/७५	आ.व. २०७३/७४
नेपाली रुपैया	२९,७६२,५०९,२५५	१९,७२८,९५१,३४२	१३,८०२,३७५,९१९
भारतीय रुपैया	-	-	-
अमेरिकी डलर	-	-	-
पाउण्ड स्टीर्लिङ	-	-	-
युरो	-	-	-
जापानी येन	-	-	-
चाइनिज युवान	-	-	-
अन्य	-	-	-
जम्मा	२९,७६२,५०९,२५५	१९,७२८,९५१,३४२	१३,८०२,३७५,९१९

४.२१ सापटी

(रकम रु. मा)

विवरण	बैंक		
	आ.व. २०७५/७६	आ.व. २०७४/७५	आ.व. २०७३/७४
स्वदेशी सापटी	-	-	-
नेपाल सरकार	-	-	-
अन्य संस्था	-	-	-
अन्य	-	-	-
जम्मा	-	-	-
विदेशी सापटी	-	-	-
विदेशी बैंक तथा वित्तीय संस्था	-	-	-
बहु पक्षीय विकास बैंकहरु	-	-	-
अन्य संस्थाहरु	-	-	-
जम्मा	-	-	-
कुल जम्मा	-	-	-

४.२२ व्यवस्थाहरु

(रकम रु. मा)

विवरण	बैंक		
	आ.व. २०७५/७६	आ.व. २०७४/७५	आ.व. २०७३/७४
रेड्युन्ड्यान्सीको लागि व्यवस्था	-	-	-
पुनः संरचनाको लागि व्यवस्था	-	-	-
चलिरहेको कानुनी तथा कर मुद्दाको लागि व्यवस्था	-	-	-
कडा (Onerous) सम्भौताको लागि व्यवस्था	-	-	-
अन्य	-	-	-
जम्मा	-	-	-

४.२२.१ व्यवस्थामा भएको घटबढ

(रकम रु. मा)

विवरण	बैंक		
	आ.व. २०७५/७६	आ.व. २०७४/७५	आ.व. २०७३/७४
साउन १ गतेको मौज्जात	-	-	-
आ.व. को थप व्यवस्था	-	-	-
आ.व. को खर्च भएको व्यवस्था	-	-	-
आ.व. मा फिर्ता भएको व्यवस्था	-	-	-
सुविधा लिइएको छुट	-	-	-
आषाढ मसान्तको मौज्जात	-	-	-

४.२३ अन्य दायित्वहरू

(रकम रु. मा)

विवरण	बैंक		
	आ.व. २०७५/७६	आ.व. २०७४/७५	आ.व. २०७३/७४
कर्मचारीको लागि परिभाषित लाभ दायित्व	२३,१८७,१७६	३३,७६१,३८८	२२,८५४,१६४
लामो विदाको लागि व्यवस्था	४१,७३०,७६५	२८,८९३,११६	२३,२७४,००४
अल्पकालीन कर्मचारी लाभ	१,१३१,७९५	१,१३१,७९५	१,१३१,७९५
भुक्तानी गर्नुपर्ने विल्स	१,७२४,५०९	३३२,२७०	५,१५७,०६९
साहु र दिन बाँकी	३२,४८६,६६२	६६,९४८,९०२	७१,६३२,४२२
निक्षेपमा भुक्तानी गर्न बाँकी व्याज	३५१,२०५,७६३	२८४,३८३,०४२	११४,४४४,६०२
सापटीमा भुक्तानी गर्न बाँकी व्याज	-	१,९१५,६१६	-
स्थगन अनुदान आयको दायित्व	-	-	-
भुक्तानी गर्न बाँकी लाभांश	३,०३३,०९८	६,५७२,३७५	६,१६०,२१२
वित्तीय लिज भित्रको दायित्व	-	-	-
भुक्तानी गर्न बाँकी कर्मचारी वोनस	९६,९११,१२७	६१,७१६,९७३	५१,५५८,५९३
अन्य दायित्व	७७,०६५,७२२	४५,०८५,७७१	३०,२३९,२३५
भुक्तान गर्न बाँकी लेखापरीक्षण शुल्क	१,५९३,२००	१,३३४,५००	७६९,५००
श्रोतमा करकट्टी बापतको रकम भुक्तान गर्न बाँकी	३५,९३५,५१२	२५,८०७,९७६	१५,८५१,७२६
लघुवित्त केन्द्र कोष	८,५५८,४५९	७,०३९,७९४	४,७५२,९९३
लघुवित्त कल्याणकारी कोष	११,५१०,१३३	९,९१७,९८३	६,९४६,५९४
अन्य	१९,४६८,४१८	९८५,५१८	१,९१८,४२३
जम्मा	६२८,४७६,६१७	५३०,७४१,२४८	३२६,४५२,०९६

कर्मचारी लाभ सम्बन्धि दायित्वहरू जस्तै उपदान दायित्व, लामो सेवा बिदाको दायित्व, अल्पकालीन कर्मचारी लाभ ईत्यादी, क्रेडिटर्स र भुक्तान गर्न बाँकी रकमहरू, नतिरेको लाभांश जस्ता दायित्वहरू यो शीर्षकमा अन्तर्गत उल्लेख गरिएको छ ।

४.२३.१ परिभाषित लाभ दायित्व

(रकम रु. मा)

वित्तीय अवस्थाको विवरणमा देखाईएको रकमहरु	बैंक		
	आ.व. २०७५/७६	आ.व. २०७४/७५	आ.व. २०७३/७४
अनफन्डेड दायित्वको हालको मुल्य	९०,७१८,८१५	६२,६५४,५०४	४६,१२८,१६८
फन्डेड दायित्वको हालको मुल्य	-	-	-
कुल दायित्वको हालको मुल्य	९०,७१८,८१५	६२,६५४,५०४	४६,१२८,१६८
सुविधा योजना सम्पत्तिको फेयर भ्यालु	२५,८००,८७३	-	-
खुद दायित्वको हालको मुल्य	६४,९१७,९४२	६२,६५४,५०४	४६,१२८,१६८
परिभाषित लाभ दायित्वहरुको लागि मान्यताप्राप्त दायित्व	६४,९१७,९४२	६२,६५४,५०४	४६,१२८,१६८

४.२३.२ योजना सम्पत्ति

(रकम रु. मा)

सुविधा योजना सम्पत्तिमा संलग्न

विवरण	बैंक		
	आ.व. २०७५/७६	आ.व. २०७४/७५	आ.व. २०७३/७४
इक्विटी सुरक्षण पत्र	-	-	-
सरकारी बोनड	-	-	-
बैंक निक्षेप			
अन्य	२५,८००,८७३		
जम्मा	२५,८००,८७३	-	-

४.२३.३ परिभाषित लाभ दायित्वको वर्तमान मूल्यमा परिवर्तन

(रकम रु. मा)

विवरण	बैंक		
	आ.व. २०७५/७६	आ.व. २०७४/७५	आ.व. २०७३/७४
श्रावण १ को लाभ योजना दायित्व	६२,६५४,५०४	४६,१२८,१६८	२८,५९२,३३०
विमाङ्किक नोक्सानी	१२,३२९,३४०	५,३००,२९८	११,३२६,९३०
योजनाबाट प्राप्त लाभ	-	-	-
प्रत्यक्ष लाभ भुक्तानी	(८,९७६,६५६)	(७,९६६,०२७)	(४,४३७,८७५)
चालु सुविधा खर्च र व्याज	२४,७१९,६२७	१८,३९२,०६५	१०,६४६,७८३
अषाढ अन्तिमको लाभ योजना दायित्व	९०,७१८,८१५	६२,६५४,५०४	४६,१२८,१६८

४.२३.४ योजना सम्पत्तिको वर्तमान मूल्यमा गतिविधि

(रकम रु. मा)

विवरण	बैंक		
	आ.व. २०७५/७६	आ.व. २०७४/७५	आ.व. २०७३/७४
श्रावण १ को सुविधा योजना सम्पत्तिको फेयर भ्याल्यू	-	-	-
योजनामा दिएको योगदान	२६,२८८,२२३	-	-
वर्षमा तिरिएको लाभ	(४८७,३५०)	-	-
व्याज आमदानी	८६,००३	-	-
सुविधा योजना सम्पत्तिबाट अपेक्षित लाभ	(८६,००३)	-	-
अषाढ अन्तिमको सुविधा योजनामा सम्पत्तिको फेयर भ्यालु	२५,८००,८७३	-	-

४.२३.५ नाफा नोक्सान विवरणमा देखाइएको रकम

(रकम रु. मा)

विवरण	बैंक		
	आ.व. २०७५/७६	आ.व. २०७४/७५	आ.व. २०७३/७४
चालु सुविधा खर्च	२०,०६६,३३३	१४,९८८,४५३	८,५३६,९११
दायित्वमा व्याज	४,६५३,२९४	३,४०३,६१२	२,१०९,८७२
सुविधा योजना सम्पत्तिबाट अपेक्षित लाभ	८६,००३	-	-
जम्मा	२४,६३३,६२४	१८,३९२,०६५	१०,६४६,७८३

४.२३.६ अन्य विस्तृत आयमा देखाइएको रकम

(रकम रु. मा)

विवरण	बैंक		
	आ.व. २०७५/७६	आ.व. २०७४/७५	आ.व. २०७३/७४
विमाङ्किक (नाफा)/नोक्सान	१२,४०७,३४३	५,३००,२९८	११,३२६,९३०
जम्मा	१२,४०७,३४३	५,३००,२९८	११,३२६,९३०

४.२३.७ विमाङ्किक अनुमानहरू

(रकम रु. मा)

विवरण	बैंक		
	आ.व. २०७५/७६	आ.व. २०७४/७५	आ.व. २०७३/७४
छुट दर	८%	८%	८%
सुविधा योजना सम्पत्तिबाट अपेक्षित लाभ	८%	-	-
भविष्यमा हुने तलबमा वृद्धि	८%	८%	८%
फिर्ता दर	५%	५%	५%

४.२४ जारी गरिएको ऋण पत्र

(रकम रु. मा)

विवरण	बैंक		
	आ.व. २०७५/७६	आ.व. २०७४/७५	आ.व. २०७३/७४
नाफा र नोक्सान मार्फत फेयर भ्याल्युमा जारी गरिएको ऋण पत्र	-	-	-
परिशोधित लागत जारी गरिएको ऋण पत्र	-	-	-
जम्मा	-	-	-

४.२५ सुरक्षण नभएको सहायक आवधिक दायित्वहरू

(रकम रु. मा)

विवरण	बैंक		
	आ.व. २०७५/७६	आ.व. २०७४/७५	आ.व. २०७३/७४
फिर्ता हुने अग्राधिकार सेयरहरू	-	-	-
फिर्ता नहुने Cumulative अग्राधिकार सेयरहरू	-	-	-
अन्य	-	-	-
जम्मा	-	-	-

४.२६ सेयर पुँजी

(रकम रु. मा)

विवरण	बैंक		
	आ.व. २०७५/७६	आ.व. २०७४/७५	आ.व. २०७३/७४
साधारण सेयरहरू	२,७८८,३६७,९९७	२,५३४,८७९,९९७	२,२०४,२४३,४७६
परिवर्तनीय अग्राधिकार प्राथमिक सेयरहरू (इक्विटी कम्पोनेन्ट मात्र)	-	-	-
फिर्ता नहुने अग्राधिकार सेयरहरू (इक्विटी कम्पोनेन्ट मात्र)	-	-	-
भुक्तानी मिति नभएका ऋणपत्र (इक्विटी कम्पोनेन्ट मात्र)	-	-	-
जम्मा	२,७८८,३६७,९९७	२,५३४,८७९,९९७	२,२०४,२४३,४७६

४.२६.१ साधारण सेयर पुँजी

(रकम रु. मा)

विवरण	बैंक		
	आ.व. २०७५/७६	आ.व. २०७४/७५	आ.व. २०७३/७४
अधिकृत पुँजी			
३०,०००,००० कित्ता साधारण शेयर प्रति शेयर रु. १००/-	-	३,०००,०००,०००	-
जारी पुँजी			
२२०,४२४.३५ कित्ता साधारण शेयर प्रति शेयर रु. १००/-	-	-	२,२०४,२४३,४७५
२५३४८७९९.९७ कित्ता साधारण शेयर प्रति शेयर रु. १००/-	-	२,५३४,८७९,९९७	-
२७,८८३,६७९.९७ कित्ता साधारण शेयर प्रति शेयर रु. १००/-	२,७८८,३६७,९९७	-	-
चुक्ता पुँजी			
२२०,४२४.३५ कित्ता साधारण शेयर प्रति शेयर रु. १००/-	-	-	२,२०४,२४३,४७५
२५३४८७९९.९७ कित्ता साधारण शेयर प्रति शेयर रु. १००/-	-	२,५३४,८७९,९९७	-
२७,८८३,६७९.९७ कित्ता साधारण शेयर प्रति शेयर रु. १००/-	२,७८८,३६७,९९७	-	-
जम्मा	२,७८८,३६७,९९७	२,५३४,८७९,९९७	२,२०४,२४३,४७५

४.२६.२ साधारण सेयर स्वामित्व

(रकम रु. मा)

विवरण	बैंक					
	आ.व. २०७५/७६		आ.व. २०७४/७५		आ.व. २०७३/७४	
	प्रतिशत	रकम रु.मा	प्रतिशत	रकम रु.मा	प्रतिशत	रकम रु.मा
स्वदेशी स्वामित्व	१००%	२,७८८,३६७,९९७	१००%	२,५३४,८७९,९९७	१००%	२,२०४,२४३,४७६
नेपाल सरकार						
'क' वर्गका ईजाजतपत्र प्राप्त संस्थाहरु						
अन्य ईजाजतपत्र प्राप्त संस्थाहरु						
अन्य संस्थाहरु						
सर्वसाधारण	४९%	१,३६६,३००,३१८	४९%	१,२४२,०९१,१९९	४७.७५%	१,०५२,५२६,२६०
अन्य	५१%	१,४२२,०६७,६७९	५१%	१,२९२,७८८,७९९	५२.२५%	१,१५१,७१७,२१६
विदेशी स्वामित्व						
जम्मा	१००%	२,७८८,३६७,९९७	१००%	२,५३४,८७९,९९७	१००%	२,२०४,२४३,४७६

४.२७ जगेडा कोषहरू

(रकम रु. मा)

विवरण	बैंक		
	आ.व. २०७५/७६	आ.व. २०७४/७५	आ.व. २०७३/७४
बैधानिक जगेडा कोष	४६३,९८४,८९८	३४५,१००,११३	२५६,७२८,१२४
सटही समिकरण कोष	-	-	-
संस्थागत सामाजिक उत्तरदायित्व कोष	९,०६९,६००	५,८५२,१६४	३,४९०,११३
पुँजी फिर्ता जगेडा कोष	-	-	-
नियामकीय कोष	६६,४०५,७९७	८९,३००,३६५	३७,४८६,४१२
लगानी समायोजन कोष	१,५००,०००	४,८९४,८७३	२,३५९,२५०
पुँजीगत जगेडा कोष	-	-	-
सम्पत्ति पुर्नमुल्यांकन कोष	-	-	-
फेयर भ्यालु कोष	(१२,३५३,०४२)	(७,०२२,१०४)	६,२०४,३६४
लाभांस समिकरण कोष	-	-	-
बीमाङ्किक नाफा/(नोक्सान)	(११,२८३,४७२)	(६,१७९,७५३)	(२,४५०,९६९)
विशेष कोष	-	-	-
अन्य कोष	-	-	६३५,९२६
जम्मा	५१७,३२३,७८१	४३९,९४५,६५९	३०४,४५३,२२०

४.२८ सम्भावित दायित्व र प्रतिवद्धता

(रकम रु. मा)

विवरण	बैंक		
	आ.व. २०७५/७६	आ.व. २०७४/७५	आ.व. २०७३/७४
सम्भावित दायित्व र प्रतिवद्धता	८३,४०९,००९	८७,९७७,५२४	५७,६५१,९३८
वितरण नगरिएको कर्जा सुविधाहरू	२,१९१,७७५,८९३	१,१३२,१६२,८५३	६५०,७५६,७०५
पुँजीगत प्रतिवद्धता	१,९२४,६६३	-	-
पट्टा (लिज) प्रतिवद्धता	-	-	-
मुद्दा मामिला	-	-	-
जम्मा	२,२७७,१०९,५६५	१,२२०,१४०,३७७	७०८,४०८,६४३

४.२८.१ सम्भावित दायित्व

(रकम रु. मा)

विवरण	बैंक		
	आ.व. २०७५/७६	आ.व. २०७४/७५	आ.व. २०७३/७४
स्वीकार्यता तथा डकुमेन्ट्री क्रेडिट	-	-	-
संकलनमा रहेको बिल	१,७२४,५०९.२३	-	-
अग्रिम विनिमय सम्भौता	-	-	-
जमानतहरू	७७,९८०,०००	६०,४५०,०००	३७,५१६,८५२
प्रत्याभूति प्रतिवद्धता	-	-	-
अन्य प्रतिवद्धता	३,७०४,५००.००	२७,५२७,५२४.००	२०,१३५,०८६.००
जम्मा	८३,४०९,००९	८७,९७७,५२४	५७,६५१,९३८

४.२८.२ वितरण नगरिएको सुविधाहरू

(रकम रु. मा)

विवरण	बैंक		
	आ.व. २०७५/७६	आ.व. २०७४/७५	आ.व. २०७३/७४
वितरण नगरिएको कर्जा	१,११८,२४७,०००	-	-
ओभरड्राफ्टको उपयोग नगरिएको सीमा	१,०७३,५२८,८९३	१,१३२,१६२,८५३	६५०,७५६,७०५
क्रेडिट कार्डको उपयोग नगरिएको सीमा	-	-	-
प्रतिपत्रको उपयोग नगरिएको सीमा	-	-	-
जमानत उपयोग नगरिएको	-	-	-
जम्मा	२,१९१,७७५,८९३	१,१३२,१६२,८५३	६५०,७५६,७०५

४.२८.३ पुँजीगत प्रतिवद्धता

(रकम रु. मा)

पुँजीगत खर्चको लागि विकास बैंकको सम्बन्धित अख्तियारीबाट स्वीकृत भएको तर वित्तीय विवरणमा नदेखाईएको ।

विवरण	बैंक		
	आ.व. २०७५/७६	आ.व. २०७४/७५	आ.व. २०७३/७४
सम्पति र उपकरणको सम्बन्धमा पुँजीगत प्रतिवद्धताहरू	-	-	-
स्वीकृत र सम्भौता गरिएको	१,९२४,६६३	-	-
स्वीकृत गरिएको तर सम्भौता नगरिएको	-	-	-
जम्मा	१,९२४,६६३	-	-
अमूर्त सम्पतिको सम्बन्धमा कुल प्रतिवद्धताहरू	-	-	-
स्वीकृत र सम्भौता गरिएको	-	-	-
स्वीकृत गरिएको तर सम्भौता नगरिएको	-	-	-
जम्मा	-	-	-
कुल जम्मा	१,९२४,६६३	-	-

४.२८.४ पट्टा (लिज) प्रतिवद्धता

(रकम रु. मा)

विवरण	बैंक		
	आ.व. २०७५/७६	आ.व. २०७४/७५	आ.व. २०७३/७४
सञ्चालन पट्टा प्रतिवद्धता	-	-	-
बैंकले पट्टा लिएको खण्डमा रद्द गर्न नसकिने पट्टा सम्भौता अनुसार घटीमा तिर्नु पर्ने भविष्यको रकम	-	-	-
एक वर्ष ननाघेको	-	-	-
एक वर्ष भन्दा बढी ५ वर्ष भन्दा कम	-	-	-
५ वर्ष माथिको	-	-	-
जम्मा	-	-	-
वित्तीय पट्टा प्रतिवद्धता			
बैंकले पट्टा लिएको खण्डमा रद्द गर्न नसकिने पट्टा सम्भौता अनुसार घटीमा तिर्नु पर्ने भविष्यको रकम	-	-	-
एक वर्ष ननाघेको	-	-	-
एक वर्ष भन्दा बढी ५ वर्ष भन्दा कम	-	-	-
५ वर्ष माथिको	-	-	-
जम्मा	-	-	-
कुल जम्मा	-	-	-

४.२८.५ मुद्दा मामिला

विकास बैंकको वित्तीय विवरणलाई प्रभाव पार्ने गरी कुनै पनि मुद्दा मामिला नरहेको ।

४.२९ व्याज आम्दानी

(रकम रु. मा)

विवरण	बैंक	
	आ.व. २०७५/७६	आ.व. २०७४/७५
नगद र नगद समान	२७०,३०८,८७१	१६०,५१७,९९१
नेपाल राष्ट्र बैंकमा रहेको मौज्जात	-	-
बैंक तथा वित्तीय संस्थालाई प्लेसमेन्ट	-	-
बैंक तथा वित्तीय संस्थालाई कर्जा तथा सापटी	१०,७१५,८७७	२,८३५,४७३
ग्राहकलाई कर्जा तथा सापटी	३,३६०,४१२,९१८	२,२९६,४३६,७०७
लगानी सुरक्षण पत्र	२७,३३२,३३७	९,८७०,९७३
कर्मचारीलाई कर्जा तथा सापटी	६,७९६,८२६	१,७७४,०००
अन्य		
कुल व्याज आम्दानी	३,६७५,५६६,८२९	२,४७१,४३५,१४४

४.३० व्याज खर्च

(रकम रु. मा)

विवरण	बैंक	
	आ.व. २०७५/७६	आ.व. २०७४/७५
बैंक तथा वित्तीय संस्थालाई तिर्न बाँकी	-	-
नेपाल राष्ट्र बैंकलाई तिर्न बाँकी	९,३५९,०३२	१,९१५,६१६
ग्राहकबाट निक्षेप	२,२४४,०४६,७०८	१,४४१,८०९,१८८
सापटी	४,९५०,०६७	१७२,६०३
जारी गरिएको ऋण	-	-
सुरक्षण नराखिएको सहायक आवधिक दायित्व	-	-
अन्य	१५,२७७,७७९	३,४०३,६१२
कुल व्याज खर्च	२,२७३,६३३,५८६	१,४४७,३०१,०१९

४.३१ शुल्क तथा कमिशन आम्दानी

(रकम रु. मा)

विवरण	बैंक	
	आ.व. २०७५/७६	आ.व. २०७४/७५
प्रशासनिक कर्जा शुल्क	-	-
सेवा शुल्क	१९४,३३३,५२०	१२३,२२५,९४२
कन्सोर्टियम शुल्क	-	-
प्रतिवद्धता शुल्क	-	-
डीडी/टीटी/स्विफ्ट शुल्क	-	-
क्रेडिट कार्ड/एटीएम जारी तथा नविकरण शुल्क	३८,९१५,३८०	२५,३७८,९०९
पुर्वभुक्तानी र स्वाप शुल्क	८,२११,९२२	१३,४६५,९८८
इन्भेष्टमेन्ट बैंकिङ शुल्क	-	-
सम्पत्ति व्यवस्थापन शुल्क	-	-
ब्रोकरेज शुल्क	-	-
रेमिट्यान्स शुल्क	१२,८८६,४७०	१२,४३०,७९०
प्रतीतपत्रमा कमिसन	-	-
जारी ग्यारेन्टी सम्भौतामा कमिशन	१,६७७,०५२	९०४,५००
सेयर जारी तथा प्रत्याभुती कमिसन	-	-
लकर भाडा	१४२,५००	१०,०००
अन्य शुल्क र कमिशन	४२,८१७,१५३	१६,५४२,७८८
जम्मा शुल्क तथा कमिशन आम्दानी	२९८,९८३,९९७	१९१,९५८,९१८

४.३२ शुल्क तथा कमिशन खर्च

(रकम रु. मा)

विवरण	बैंक	
	आ.व. २०७५/७६	आ.व. २०७४/७५
एटीएम व्यवस्थापन शुल्क	-	-
भीसा/मास्टर कार्ड शुल्क	-	-
ग्यारेन्टी कमिशन	-	-
ब्रोकरेज	-	-
डीडी/टीटी/स्विफ्ट शुल्क	-	-
रेमिट्यान्स (विप्रेषण) शुल्क र कमिशन	-	-
अन्य शुल्क र कमिशन खर्च	५,४५७,२४९	१,७५८,१२१
जम्मा शुल्क तथा कमिशन खर्च	५,४५७,२४९	१,७५८,१२१

४.३३ खुद व्यापारिक आम्दानी

(रकम रु. मा)

विवरण	बैंक		
	आ.व. २०७५/७६	आ.व. २०७४/७५	आ.व. २०७३/७४
व्यापारिक सम्पत्तिको फेयर भ्याल्यू परिवर्तन	-	-	-
व्यापारिक सम्पत्तिको निसर्गमा लाभ/हानी	-	-	-
व्यापारिक सम्पत्तिको व्याज आम्दानी	-	-	-
व्यापारिक सम्पत्तिमा लाभांश आम्दानी	-	-	-
विदेशी विनिमय कारोबारमा लाभ/हानी	-	-	-
अन्य	-	-	-
जम्मा खुद व्यापारिक आम्दानी	-	-	-

४.३४ अन्य सञ्चालन आम्दानी

(रकम रु. मा)

विवरण	बैंक	
	आ.व. २०७५/७६	आ.व. २०७४/७५
विदेशी विनिमय पुनर्मुल्यांकन लाभ/(घाटा)	(११३,५७३)	१७३
धितोपत्र लगानी बिक्रीबाट लाभ/घाटा	-	४९,३०६
लगानी सम्पत्तिमा फेयर भ्याल्यू लाभ/घाटा	-	-
इक्विटी उपकरणमा लाभांश	२,५२३,२०५	२,८८०,५४४
सम्पत्ति तथा उपकरणको बिक्रीमा लाभ/घाटा	२६४,०४०	(६०,५१४)
सम्पत्ति लगानी बिक्रीमा लाभ/घाटा	-	-
पट्टा सञ्चालन आम्दानी	-	-
सुन र चाँदीको बिक्रीमा लाभ/घाटा	-	-
अन्य सञ्चालन आम्दानी	-	-
जम्मा अन्य सञ्चालन आम्दानी	२,६७३,६७२	२,८६९,५०९

४.३५ ऋण र अन्य नोक्सानको लागि नोक्सानी / फिर्ता

(रकम रु. मा)

विवरण	बैंक	
	आ.व. २०७५/७६	आ.व. २०७४/७५
बैंक तथा वित्तीय संस्थालाई दिने कर्जा तथा सापटीमा नोक्सानी व्यवस्था / (फिर्ता)	-	-
ग्राहकलाई दिने कर्जा तथा सापटीमा नोक्सानी व्यवस्था / (फिर्ता)	९८,८७५,९७३	७६,२८८,०२९
वित्तीय लगानीमा नोक्सानी व्यवस्था / (फिर्ता)	-	-
बैंक तथा वित्तीय संस्थाको मौज्जातमा नोक्सानी व्यवस्था / (फिर्ता)	-	-
सम्पत्ति र उपकरणमा नोक्सानी व्यवस्था / (फिर्ता)	-	-
साख र अमुर्त सम्पत्तिमा नोक्सानी व्यवस्था / (फिर्ता)	-	-
लगानी सम्पत्तिमा नोक्सानी व्यवस्था / (फिर्ता)	-	-
अन्य सम्पत्तिमा नोक्सानी व्यवस्था / (फिर्ता)	-	(२२१,४२४)
जम्मा	९८,८७५,९७३	७६,०६६,६०५

४.३६ कर्मचारी खर्च

(रकम रु. मा)

विवरण	बैंक	
	आ.व. २०७५/७६	आ.व. २०७४/७५
तलब	१९१,०३२,०००	१३६,४००,७४३
भत्ता	७७,०७४,८४६	५०,६९७,५९५
उपदान खर्च	६,३३७,७४८	५,०८८,८६५
संचय कोष	१४,६४६,०८०	९,५३७,५२१
पोशाक	५,१३८,०००	३,८१२,७५०
तालिम तथा वृद्धि विकास खर्च	६,४१६,५१९	७,२२३,७७६
विदाको नगद भुक्तानी	१८,८४४,९००	९,८७३,०५२
उपचार	-	-
बिमा	३,९४८,१८४	१,७५५,०२१
कर्मचारीलाई प्रोत्साहन खर्च	-	-
नगद शेयरमा आधारित भुक्तानी	-	-
पेन्सन भुक्तानी	-	-
NFRS अन्तर्गतको वित्तीय खर्च	१,५९५,५५९	१,०३८,३४०
कर्मचारीसँग सम्बन्धित अन्य खर्च	२,९३६,४४२	१,४३६,१४८
जम्मा	३२७,९७०,२७८	२२६,८६३,८११
कर्मचारी बोनस	९६,९११,१२७	६१,७९६,९७३
कुल जम्मा	४२४,८८१,४०५	२८८,६६०,७८४

४.३७ अन्य सञ्चालन खर्च

(रकम रु. मा)

विवरण	बैंक	
	आ.व. २०७५/७६	आ.व. २०७४/७५
सञ्चालकहरुको भत्ता	६६०,०००	९५९,०००
सञ्चालकहरुको अन्य खर्च	२,९३२,३९६	२,६३४,४२६
लेखापरीक्षकको पारिश्रमिक	३,५७०,६००	२,६६०,०००
लेखापरीक्षक सम्बन्धी अन्य खर्च	९९२,०००	९६९,५००
पेशागत र कानुनी खर्च	-	९५,०००
कार्यालय प्रसाशन खर्च (४.३७ क)	६५,९२४,४४६	५४,७९२,५०४
कार्यालय भाडा खर्च (४.३७ ख)	९२६,४२६,४७७	७७,६०४,२६६
लगानी सम्पत्तिको सञ्चालन खर्च	-	-
संस्थागत सामाजिक उत्तरदायित्व खर्च	२,९४४,७९६	९६०,९३०
कडा (Onerous) पट्टा व्यवस्था	-	-
अन्य	९७,९६६,७९३	९३,३६४,५५७
सवारी साधनको मर्मत सम्भार खर्च	९,६५५,०६७	९,९२५,६३४
अन्य मर्मत सम्भार खर्च	४,९६५,६९६	२,०९७,४६७
कार्यालय सामग्री तथा उपकरण, फर्निचरको मर्मत खर्च	९,९९२,९७६	९,५६२,३४२
शेयर जारी खर्च	९०३,६६३	७६,३५२
निक्षेप सुरक्षण	९०,९९२,०३२	६,५२०,५४३
जम्मा	२४९,२२९,६३०	९५२,९९९,३६६

४.३७ (क) कार्यालय प्रशासन खर्च

(रकम रु. मा)

विवरण	बैंक	
	आ.व. २०७५/७६	आ.व. २०७४/७५
बीमा	४,३९९,९२६	४,६२५,७२४
पोष्टेज, टेलिक्स, टेलिफोन तथा फ्याक्स	४,४७२,४६९	९,९२५,९०६
मसलन्द र छपाइ	९७,५३९,२६४	९९,२५९,६६५
पत्रपत्रिका तथा पुस्तक	२७६,७०७	२३३,५३७
विज्ञापन	६,४०६,९६२	६,५४६,७३५
भ्रमण भत्ता र खर्च	३,०३३,४०६	३,२९९,०९९
इन्धन	५,७४०,६०६	४,२०९,९०५
मनोरन्जन खर्च	-	९,७७६,२०५
बार्षिक साधारणसभा खर्च	९,६०६,९६६	९,९०९,९५५
बार्षिक शुल्कहरु	३,९६२,०४२	९५३,९६२
कार्यालय खर्च	३२,५०४,६३६	२,६६२,३९४
विविध	३,९५९,६९७	७,९६७,४०६
जम्मा	६५,९२४,४४६	५४,७९२,५०४

४.३७ (ख) सञ्चालन पट्टा खर्च

(रकम रु. मा)

विवरण	बैंक	
	आ.व. २०७५/७६	आ.व. २०७४/७५
घरभाडा खर्च	६८,९३७,२६६	४४,५५०,४६६
विधुत खर्च	१२,९०५,४७६	८,४३५,२६८
सुरक्षा खर्च	४६,५८५,७३५	२४,८१८,५३५
जम्मा	१२८,४२८,४७७	७७,८०४,२६८

३.३८ हासकट्टी र परिशोधन

(रकम रु. मा)

विवरण	बैंक	
	आ.व. २०७५/७६	आ.व. २०७४/७५
सम्पत्ति र उपकरणमा हासकट्टी	४६,६९७,२९८	२८,४७४,३९७
लगानी भएको सम्पत्तिमा हासकट्टी	-	-
अमूर्त सम्पत्तिमा परिशोधन	२१,८३५,६७०	१४,२१४,४४१
जम्मा	६८,५३२,९६९	४२,६८८,८३८

४.३९ गैह्र सञ्चालन आम्दानी

(रकम रु. मा)

विवरण	बैंक	
	आ.व. २०७५/७६	आ.व. २०७४/७५
अपलेखन गरिएको कर्जा असुली	-	-
अन्य आम्दानी	६,५९७,९२९	४०३,३८०
जम्मा	६,५९७,९२९	४०३,३८०

४.४० गैर सञ्चालन खर्च

(रकम रु. मा)

विवरण	बैंक	
	आ.व. २०७५/७६	आ.व. २०७४/७५
कर्जा अपलेखन	-	-
रिडन्डेन्सी व्यवस्था	-	-
पुनसंरचनाको खर्च	-	-
अन्य खर्च	-	-
जम्मा	-	-

४.४१ आयकर खर्च

(रकम रु. मा)

विवरण	बैंक	
	आ.व. २०७५/७६	आ.व. २०७४/७५
हालको कर खर्च	२७५,५१६,६१०	१९३,६१७,६९०
यस वर्ष	२७५,५१६,६१०	१९३,६१७,६९०
गत वर्षको लागि समायोजन	-	-
स्थगन कर खर्च	२,२५९,६०४	(६,०२५,७३८)
अल्पकालिन भिन्नताहरूको शुरुवात र रिभर्सल	२,२५९,६०४	(६,०२५,७३८)
करको दरमा आएको परिवर्तन	-	-
पहिले लेखाङ्कन नगरिएको कर नोक्सानी	-	-
जम्मा कर खर्च	२७७,७७६,२१४	१८७,५९१,९५१

४.४१.१ कर खर्च र लेखा मुनाफाको मिलात

(रकम रु. मा)

विवरण	बैंक	
	आ.व. २०७५/७६	आ.व. २०७४/७५
कर अधिको नाफा	८७१,२१९,६१४	६५७,३९७,२२०
३० प्रतिशतको करको दरले हुने कर रकम	२६१,३६५,८८४	१९७,२१९,१६६
जोड्ने : करको निमित्त घटाउन नमिल्ने खर्चहरूले करमा पर्ने असर	४८,४९३,०८१	८,३५८,०८७
घटाउने : छुट आयमा पर्ने करको असर	(२६२,४९८)	(३६९,६३८)
जोड्ने/घटाउने : अन्य वस्तुहरूको करमा असर	(३७,४११,८४६)	(११,५८९,९२६)
कुल आय कर खर्च	२७२,१८४,६२२	१९३,६१७,६९०
प्रभावकारी करको दर	३१.२४%	२९.४५%

वितरण योग्य नाफा वा नोक्सान सम्बन्धी विवरण

(२०७६ आषाढ मसान्त)

(नेपाल राष्ट्र बैंकको निर्देशिका अनुसार)

विवरण	आ.व. २०७५/७६	आ.व. २०७४/७५
नाफा/नोक्सान सम्बन्धी विवरणका आधारमा खुद नाफा/ (नोक्सान)	५९४,४२३,९२७	४६,९८०,५२६.८
विनियोजन :	-	-
क) साधारण जगेडा	(११८,८८४,७८५)	-
ख) सटही घटबढ कोष	-	-
ग) पुँजी चुक्ता कोष	-	-
घ) संस्थागत सामाजिक उत्तरदायित्व कोष	(५,९४४,२३९)	-
ङ) कर्मचारी तालिम कोष	-	-
च) अन्य	-	-
नियामनकारी समायोजन अधिको नाफा/नोक्सान	४६९,५९४,९०३	४६९,८०५,२६९
नियामनकारी समायोजन :	-	-
क) असुल हुन बाँकी व्याज(-)/अघिल्लो वर्षको असुल हुन बाँकी व्याजको असुली (+)	३५,४५४,३१४	-
ख) कर्जा जोखिम व्यवस्थामा कमी (-) वृद्धि (+)	-	-
ग) लगानीको सम्भावित जोखिम वापत व्यवस्थामा कमी (-) वृद्धि (+)	(४,९४९,४७५)	-
घ) गैर बैंकिङ सम्पत्तिमा कर्जा जोखिम व्यवस्थामा कमी (-) वृद्धि (+)	-	-
ङ) स्थगन कर सम्पत्तिको लेखाङ्कन (-) फिर्ता (+)	(२,५०६,५५१)	-
च) ख्यातिको पहिचान (-)/ख्यातिको नोक्सान (+)	-	-
छ) Bargain Purchase Gain Recognized (-) फिर्ता (+)	(५,१०३,७२०)	-
ज) बीमाङ्किक नोक्सान पहिचान (-) फिर्ता (+)	-	-
झ) अन्य (+/-)	-	-
वितरण योग्य नाफा/नोक्सान	४९२,४८९,४७१	४६९,८०५,२६९

सुमन कुमार मल्ल
वित्त तथा लेखा विभाग प्रमुख

माधव प्रसाद उपाध्याय
नायब महाप्रबन्धक

गोविन्द प्रसाद ढकाल
प्रमुख कार्यकारी अधिकृत

चन्द्रकान्त बराल
अध्यक्ष

मनिषराज उप्रेती
के.बी. चित्रकार एण्ड कम्पनी
चार्टर्ड एकाउण्टेन्ट्स

डा.आनन्दप्रसाद श्रेष्ठ
सञ्चालक

श्याम प्रसाद बस्याल
सञ्चालक

विमल पाण्डे
सञ्चालक

डा.भुपेन्द्र बहादुर खड्का
सञ्चालक

संजीव ढकाल
सञ्चालक

कुञ्जराज थापा
सञ्चालक

मिति : २०७६/०७/१४

स्थान : काठमाडौं, नेपाल

गरिमा विकास बैंक लिमिटेड

प्रमुख लेखा नीतिहरू

२०७६ आषाढ मसान्त

१. रिपोर्टिङ संस्था

गरिमा विकास बैंक लिमिटेड (यस पश्चात “विकास बैंक” भनी उल्लेख गरिएको) कम्पनी ऐन, २०६३ र बैंक तथा वित्तीय संस्था सम्बन्धि ऐन २०७३ अन्तर्गत दर्ता भएको राष्ट्रियस्तरको विकास बैंक हो। नेपाल राष्ट्र बैंकको स्वीकृत पश्चात साविकको गरिमा विकास बैंक लिमिटेडमा साविक निलगिरी विकास बैंक लिमिटेड र साविक शुभेच्छा विकास बैंक लिमिटेड गाभिएँ हाल गरिमा विकास बैंक लिमिटेडको नामबाट संचालित छ। विकास बैंकको रिजिस्टर्ड कार्यालय लाजिम्पाट काठमाडौँमा रहेको छ। नेपाल स्टक एक्सचेञ्जमा विकास बैंकको शेयर GBBL कोड अर्न्तगत सुचीकृत भई कारोबार हुने गर्दछ। विकास बैंकले ख वर्गको वित्तीय संस्थाले गर्ने कार्यहरू गर्दछ। आर्थिक वर्षको अन्त्यसम्ममा विकास बैंकले ७६ वटा शाखा कार्यालयहरूबाट सेवा प्रवाह गरिरहेको छ।

२. वित्तीय विवरण तयारीका आधारहरू

विकास बैंकका वित्तीय विवरणहरू प्रोद्भावी लेखामा आधारित भई नेपाल वित्तीय प्रतिवेदनमान (Nepal Financial Reporting Standard -NFRS) का आधारमा रही लेखामा बोर्ड (Accounting Standards Board (ASB) बाट जारी भई नेपाल चार्टर्ड एकाउन्टेन्ट्स संस्था (Institute of Chartered Accountants of Nepal – ICAN) द्वारा अनुपालनको लागि जारी गरिएको व्यवस्था अनुसार नेपाल राष्ट्र बैंकको एकीकृत निर्देशनको निर्देशन नम्बर ४, २०७५ मा तोकिएको ढाँचामा तयार गरिएका छन्। वित्तीय विवरणमा वित्तीय अवस्थाको विवरण, नगद प्रवाह विवरण, नाफा वा नोक्सानको विवरण, अन्य विस्तृत आम्दानीको विवरण, इक्विटी परिवर्तनको विवरण र लेखाका लागि वित्तीय विवरण सम्बन्धी टिप्पणीहरू समावेश गरिएका छन्।

२.१ अनुपालन सम्बन्धी उद्घोषण

वित्तीय विवरण संचालक समितिको बैठकबाट अनुमोदित भई नेपाल वित्तीय प्रतिवेदनमान (Nepal Financial Reporting Standard-NFRS) को आधारमा रही नेपाल लेखामा बोर्ड (Accounting Standards Board-ASB) बाट जारी भई नेपाल चार्टर्ड एकाउन्टेन्ट्स संस्था (Institute of Chartered Accountants Nepal-ICAN) द्वारा अनुपालनको लागि सुचित गरिएका व्यवस्था अनुसार नेपाल राष्ट्र बैंकको एकीकृत निर्देशनको नम्बर ४, २०७५ मा निर्दिष्ट भएर तयार गरिएका छन्।

यी नीतिहरू अन्यथा उल्लेख नभएसम्म हरेक वर्ष निरन्तर लागू गरिएका छन्।

२.२ समीक्षा अवधि र वित्तीय विवरणको अनुमोदन

विकास बैंकले वित्तीय विवरणको तयारीको लागि नेपाल लेखामा बोर्ड (Accounting Standards Board-ASB) बाट जारी प्रतिवेदन नेपाल वित्तीय प्रतिवेदनमान (Nepal Financial Reporting Standard-NFRS) का आधारमा रही आ.व.२०७५/७६ को वित्तीय विवरण तयार पारेको छ। पहिलो पटक NFRS का व्यवस्थाहरू लागू गर्नको लागि निम्न मितिहरूलाई आत्मसाथ गरिएको छ।

सम्बन्धित वित्तीय विवरण	मिति (नेपाली क्यालेण्डर अनुसार)
शुरुको NFRS *(SFP) तयारी मिति	२०७४ श्रावण १
तुलनात्मक SFP मिति	२०७५ आषाढ ३१
तुलनात्मक रिपोर्टिङ अवधि	२०७४ श्रावण १ देखि २०७५ आषाढ ३१
पहिलो NFRS (SFP) तयारी मिति	२०७६ आषाढ ३१
पहिलो रिपोर्टिङ अवधि	२०७५ श्रावण १ देखि २०७६ आषाढ ३१

*SFP- Statement of financial position

२.३ कार्यात्मक तथा प्रस्तुतीकरण मुद्रा

वित्तीय प्रतिवेदन नेपाली रुपैयाँ (ने.रु) मा तयार पारिएको छ। विकास बैंकले कारोबार गर्ने मुद्रा पनि यही नै हो। अन्यथा उल्लेख भएको बाहेक अंकहरूलाई निकटतम रुपैयाँमा उल्लेख गरिएको छ।

२.४ अनुमान, धारणा र स्वविवेकको प्रयोग

नेपाल वित्तीय प्रतिवेदनमान (NFRS) बमोजिम वित्तीय विवरण तयार गर्दा विकास बैंकले निश्चित निर्णय, अनुमान र धारणाहरू बनाउन आवश्यक छ। यी अनुमानहरू उपलब्ध जानकारी र विकास बैंकको व्यवस्थापनको स्वविवेकमा आधारित हुन्छन् र वास्तविक परिणाम मुल्यांकन गरेभन्दा फरक पनि हुन सक्दछन् जसले गर्दा पछि अन्य विकल्पहरू अझ बढी उपयुक्त हुन सक्थे भन्ने पनि हुनसक्छ।

NFRS अनुसार विकास बैंकको वित्तीय विवरणमा उल्लेख भएका आफ्नो सम्पूर्ण सम्पत्ति तथा दायित्वको मुल्यांकन गर्न विभिन्न मुल्यांकन मोडेल र प्रविधिहरूको प्रयोग तथा नाफा वा नोक्सानको अनुमान गर्नुपर्दछ। विकास बैंकले गरेका अनुमानहरू तथा वित्तीय विवरण समय समयमा

परिमार्जन पनि गर्दै लैजाने छ । लेखाको अनुमानमा गरिएको परिमार्जनलाई समयको अनुमानको परिमार्जनसँग तुलना गरिनेछ । साथै, परिवर्तनको प्रभाव र प्रकृति पनि खुलाइएको छ । विवरणमा अनुमान गरिएको स्थानमा त्यसलाई उल्लेख गरिएको छ । त्यहाँ अनुमानमा परिवर्तन हुँदा पर्ने असर र परिवर्तनलाई पनि उल्लेख गरिएको छ ।

२.४.१ निरन्तरता सिद्धान्त

विकास बैंकको वित्तीय विवरण निरन्तरताको सिद्धान्तलाई अगिंकार गरी तयार गरिएको छ । जसमा विकास बैंकको सञ्चालक समिति सन्तुष्ट रहेको छ र भविष्यमा पनि व्यापार बढ्दै जाने विषयमा आशावादी रहेको छ । यो अनुमान गर्नका लागि विकास बैंकको सञ्चालक समितिले धेरै विषयमा विमर्श गर्ने क्रममा बर्तमानसँगै भविष्यको संभावित अवस्था, नाफा, नगद प्रवाह र स्रोतका बारेमा समेत छलफल गरेको थियो ।

२.५ लेखा नीतिमा परिवर्तन

विकास बैंकले पहिलोपटक असार ३१, २०७६ देखि NFRS लागु गरेको हो । विकास बैंकले वित्तीय अवस्थाको प्रारम्भिक विवरण २०१३ सेप्टेम्बर १३ गते जारी नेपाल वित्तीय प्रतिवेदनमानका आधारमा तयार गरेको छ । NFRS ले लेखाइकन आवश्यक मानेको सबै सम्पत्ति र दायित्व लेखांकन गर्दै, NFRS ले आवश्यक नठानेको सम्पत्ती र दायित्वको अपलेखांकन गर्दै, सम्पत्ति र दायित्वको लेखांकनमा NFRS को मापन लागू गर्दै वित्तीय विवरण नेपाल वित्तीय प्रतिवेदनमान बमोजिम तयार पारेको छ ।

२.५.१ रिपोर्टिङ्ग उद्घोष

विकास बैंकले वित्तीय विवरण तयार गर्नका लागि नेपाल लेखामान बोर्ड (Accounting Standards Board-ASB) बाट १३ सेप्टेम्बर २०१३ मा जारी नेपाल वित्तीय प्रतिवेदनमान (Nepal Financial Reporting Standard-NFRS) अङ्गीकार गरेको छ । NFRS ले अन्तर्राष्ट्रिय लेखामान बोर्ड (IASB) ले जारी गरेको अन्तर्राष्ट्रिय वित्तीय प्रतिवेदनमान (IFRS) लाई सबै हिसाबमा सम्बोधन गर्दछ । यद्यपि आईक्यानले NFRS अङ्गीकार गर्दा केही उल्लेखित विकल्पहरू (Carve out) पनि अपनाउन सकिने उल्लेख गरेको छ । आईक्यानले तोकेको Crave Out र त्यसको अनुपालनाको स्थिति यस प्रकार रहेको छ ।

NAS 39: वित्तीय उपकरण : पहिचान र मापन

नोक्सान

अनुच्छेद ५८ बमोजिम निकायले हरेक रिपोर्टिङ्ग NFRS को अन्त्यमा कुनै परिशोधित मूल्यमा मापन गरिएको वित्तीय सम्पत्ति वा वित्तीय सम्पत्तिको समुहमा हानी भएको छ भन्ने पुष्टि गर्ने वस्तुपरक प्रमाण छ कि छैन भन्ने निर्धारण गर्दछ । यदि त्यस्ता कुनै प्रमाणहरू छन् भने, संस्थाले अनुच्छेद ६३ लागू गर्नुपर्दछ तर त्यस्तो संस्था बैंक वा वित्तीय संस्था ऐन, २०७३ बमोजिम दर्ता गरिएको संस्था हो भने कर्जा हुने हानी नोक्सानी रकम निर्धारण गर्दा नेपाल राष्ट्र बैंकको कर्जा नोक्सानी व्यवस्था र अनुच्छेद ६३ बमोजिम निर्धारण गरिएको रकम मध्ये जुन बढी हुन्छ त्यसैलाई लेखांकन गर्नुपर्छ । कर्जाका अतिरिक्त अन्य वित्तीय सम्पत्तिको सम्बन्धमा भने हानी नोक्सानीको मापन अनुच्छेद ६३ अनुसार गर्नुपर्दछ । निकायले नेपाल राष्ट्र बैंकको निर्देशन बमोजिमको कर्जा नोक्सानी व्यवस्था र अनुच्छेद ६३ बमोजिम हुने हानी नोक्सानी दुवै प्रकटीकरण गर्नुपर्दछ । यो Carve out स्वेच्छिक छैन र आर्थिक वर्ष २०७६/०७७ सम्म प्रदान गरिएको छ । विकास बैंकले ग्राहकहरूलाई प्रदान गरेको कर्जाको नोक्सानको मुल्यांकन NFRS तथा राष्ट्र बैंकले तोकेको ढाँचामा गर्दछ ।

प्रभावकारी व्याजदरसंग सम्बन्धित अधिल्ला वर्षहरूको कारोबार खर्च निर्धारणको लागि अव्यावहारिक भएमा

अनुच्छेद ९ को व्यवस्था बमोजिम, प्रभावकारी व्याजदर भनेको त्यो दर हो जुन वित्तीय उपकरणको अपेक्षित जीवन वा जहाँ उपयुक्त हुन्छ सो भन्दा छोटो अवधिमा हुने अनुमानित (भविष्यमा हुने) नगद भुक्तानी वा प्राप्तहरूलाई छुट गर्दा वित्तीय सम्पत्ति वा वित्तीय दायित्वको खुद वर्तमान मूल्यसंग बराबर हुन्छ । प्रभावकारी व्याजदर गणना गर्दा एक संस्थाले वित्तीय उपकरणका सबै अनुबन्धित शर्तहरू (उदाहरणका लागि पूर्वभुक्तानी, कल आदि) लाई ध्यानमा राखी नगद प्रवाहको अनुमान गर्नु पर्छ तर भविष्यको कर्जा क्षति लाई समायोजन गर्नु हुदैन । विश्वसनीय रूपले निर्धारण गर्न अव्यावहारिक भएमा वा नगण्य भएको अवस्थामा वाहेक गणनामा प्रभावकारी व्याजदर संग सम्बन्धित सम्पूर्ण शुल्क, कारोबार लगातर प्रिमियम वा छुटलाई समावेश गरिन्छ । नगद प्रवाह र समान वित्तीय उपकरणहरूको समूहको अपेक्षित जीवन भरपर्दो हिसाबले अनुमान गर्न सकिन्छ भन्ने धारणा रहेको छ । यद्यपि जब नगद प्रवाह वा वित्तीय उपकरणको (वा वित्तीय उपकरणहरूको समूह) अपेक्षित जीवन को भरपर्दो हिसाबले अनुमान गर्न सकिदैन, संस्थाले वित्तीय उपकरणको (वा वित्तीय उपकरणहरूको समूह) पूर्ण करार अवधिमा करार बमोजिमको नगद प्रवाह प्रयोग गर्नेछ । यो वैकल्पिक व्यवस्था (Carve out) स्वेच्छिक छ र आर्थिक वर्ष २०७५/०७६ को लागि प्रदान गरिएको छ । यस अनुसार विकास बैंकले वैकल्पिक व्यवस्था (Carve out) रोजेको छ ।

परिशोधित लागतमा व्याज आय निर्धारण गर्न अव्यावहारिक भएमा

अनुच्छेद AG 93 को व्यवस्था बमोजिम कर्जा बापत प्राप्त हुने साँवा यदि हानी नोक्सानीको कारणले कम भएको अवस्थामा त्यस्तो कर्जाबाट (हानी नोक्सानी घटाए पछिको रकममा) प्राप्त हुने व्याज आम्दानी, उक्त कर्जाबाट भविष्यमा प्राप्त हुने अनुमानित नगद प्रवाहलाई Discount गरी आजको मूल्यमा ल्याउन प्रयोग हुने, व्याजदरको आधारमा गर्नु पर्ने प्रावधान रहेकोमा सो गर्न अव्यावहारिक हुँदा वैकल्पिक व्यवस्था अवलम्बन गर्न सकिने व्यवस्था गरेको छ । उक्त वैकल्पिक व्यवस्था बमोजिम त्यस्ता कर्जाहरूबाट हुने व्याज आम्दानी कर्जामा हुने हानी नोक्सानी घटाउनु अगावैको कर्जा रकममा व्याज आम्दानी जनाउन सकिने छ । यो वैकल्पिक व्यवस्था (Carve out) स्वेच्छिक छ र आर्थिक वर्ष २०७५/०७६ को लागि प्रदान गरिएको छ । सोही अनुसार विकास बैंकले वैकल्पिक व्यवस्था (Carve out) रोजेको छ ।

NAS 34 : अन्तरिम वित्तीय विवरण

अनुच्छेद २ को व्यवस्था बमोजिम कुनै अवधिको अन्तरिम वित्तीय विवरणहरू प्रकाशित गर्दा सोही अवधिको पछिल्लो आ.व. को वित्तीय विवरणहरूलाई आवश्यकता अनुसार पुनर्लेखन तथा पुनरवर्गीकरण गर्नुपर्ने आवश्यकता रहेको र सो गर्न अव्यवहारिक भएको अवस्था हुँदा वैकल्पिक व्यवस्था अवलम्बन गर्न सकिने व्यवस्था गरेको छ।

यो वैकल्पिक व्यवस्था (Carve out) स्वेच्छिक छ र आर्थिक वर्ष २०७४/०७५ र २०७५/०७६ को लागि प्रदान गरिएको छ। र विकास बैंकले यो वैकल्पिक व्यवस्था (Carve out) को सुविधाको उपयोग गरेको छ। विकास बैंकले गत अवधिको NFRS सूचनाहरूको विवरणको उपलब्धताको अभावको कारण यो विकल्प उपयोग गरेको हो।

२.६ जारी गरिएको तर कार्यान्वयन नभएको नयाँ मानक

वित्तीय उपकरणको रिपोर्टिङको लागि NAS 32 वित्तीय उपकरण, प्रस्तुतिकरण, NAS 39 वित्तीय उपकरण लेखांकन र मापन र NFRS & वित्तीय उपकरण- प्रकटीकरण लागू गरिएको छ। वित्तीय उपकरणहरूको वर्गीकरणको लागि NFRS 9 अनुपालना गरिएको छ।

IASB द्वारा NFRS को घोषणा पछि फरक फरक कार्यान्वयन मितिसहित केही नयाँ मापदण्ड र पुराना मापदण्डहरूको संसोधन जारी भएको छ। ASB नेपालले NFRS मा ती मापदण्डहरू समाहित गरेको बखत लागू हुनेछन्।

२.७ अंगिकार नगरीएका नयाँ मानक र ब्याख्या

ASB नेपालले मे १८, २०१९ मा एक एक्सपोजर ड्राफ्ट जारी गरेको छ। ASB नेपालले NFRS मा समाहित गरेको अवस्थामा विकास बैंकले त्यस्ता मापदण्डहरू अपनाउने विचार गर्दछ।

२.८ छुट

सम्पत्ति र दायित्व गैर चालु भएको र discounting को प्रभाव महत्वपूर्ण भएको अवस्थामा discounting को प्रयोग गरिन्छ।

२.९ NFRS कार्यान्वयनको सीमा

जहाँ जानकारी पर्याप्त रूपमा उपलब्ध छैन वा अंगिकार गर्नको लागि अव्यवहारिक छन्, NFRS कार्यान्वयनका त्यस्ता अपवादहरूलाई उल्लेख गर्दै सम्बन्धित खण्डमा राखिएको छ।

३. बृहत लेखामान नीति

३.१ मापनको आधार

वित्तीय विवरणमा भएका निम्न वस्तुगत महत्वपूर्ण वस्तु बाहेक ऐतिहासिक मूल्यमा तयार पारिएको छ :

- (१) वित्तीय सम्पत्ति र दायित्वलाई सुरुवाती लेखांकन अनुरूप Fair Value मा मापन गरिएको छ। FVTPL र FVTOCI वित्तीय उपकरणको त्यसपछिको लेखांकन Fair Value मा मापन गरिएको छ। लगानी सम्पत्ति Fair Value मा मापन गरिएको छ।
- (२) परिभाषित लाभ दायित्वहरूलाई वर्तमान मूल्यमा योजना सम्पत्ति घटाई देखाईएको छ र पहिचान नभएका बीमाङ्कक लाभलाई विगतको सेवा लागत र पहिचान नभएको बीमाक्रिय घाटा घटाई देखाईएको छ।

वित्तीय विवरणहरू निरन्तरताको आधार (Going Concern) मा तयार पारिएका छन्, जहाँ लेखाका नीतिहरू मान्यताको आधारमा अनवरत रूपमा लागू गरिएका छन्। फरक भएको खण्डमा विशेष रूपमा खुलाईएको छ।

३.२ एकीकरणको आधार

विकास बैंकको नियन्त्रण रहने गरी कुनै संस्थामा लगानी नभएकोले वित्तीय विवरणको एकीकरणको आवश्यक रहेको छैन।

३.३ नगद तथा नगद समान

नगद तथा नगद समान भन्नाले आफुसंग भएको नगद मौज्जात, बैंक तथा वित्तीय संस्थामा रहेको मौज्जात, माग तथा अल्प सूचनामा प्राप्त हुने रकम र गाभने मिति भन्दा तीन वा तीन महिना भन्दा कम परिपक्वता अवधि भएको अति तरल वित्तीय सम्पत्ति भन्ने बुझिन्छ। विकास बैंकले अल्पकालिन प्रतिवद्धता पुरा गर्न प्रयोग गर्ने र Fair Value परिवर्तन हुन गई नगन्य जोखिम भएको वित्तीय सम्पत्ति नै नगद तथा नगद समान हो। वित्तीय अवस्थाको विवरणमा नगद तथा नगद समानलाई परिशोधित मूल्यमा राखिन्छ।

३.४ वित्तीय सम्पत्ति र वित्तीय दायित्व

क) पहिचान

विकास बैंकले प्रारम्भिक रूपमा आफ्नो वित्तीय अवस्थाको विवरणमा वित्तीय सम्पत्ति वा दायित्वलाई तब मात्रै लेखाङ्कन गर्दछ जब यो उपकरणको अनुबन्धन व्यवस्थाको पक्ष हुन्छ। विकास बैंकले सुरुमा कर्जा सापटी, निक्षेप र ऋण सुरक्षणपत्रहरू र सहायक दायित्वहरू उनीहरूको उत्पत्ति भएको मितिमा लेखांकन गर्दछ जुन त्यो मिति हो जुनबेला बैंक उपकरणको प्रावधानहरूसँग अनुबन्धित हुन्छ। इक्विटी उपकरणमा लगानी, धितोपत्र, ऋणपत्र,

सरकारी सुरक्षणपत्र, राष्ट्र बैंकको ऋणपत्र वा निक्षेप लिलामी, रिभर्स रिपो, प्रष्ट खरिदलाई व्यापारको मितिमा अर्थात जुनबेला विकास बैंकले वित्तीय सम्पत्तिको खरिद वा अधिग्रहणको प्रतिबद्धता गर्छ सोही मितिमा लेखाङ्कन गरिन्छ। वित्तीय सम्पत्तिको नियमित हुने खरिद र बिक्रीलाई राफसाफ हुने मितिमा लेखाङ्कन गरिन्छ।

ख) वर्गीकरण

१) वित्तीय सम्पत्ति

विकास बैंकले वित्तीय सम्पत्तिहरूको व्यावसायिक मोडेलको आधारमा वर्गीकरण गर्दछ जुन पछि वित्तीय परिमाणको व्यवस्थापनको लागि विकास बैंकको व्यापार मोडेल र वित्तीय सम्पत्तिको अनुबन्धित नगद प्रवाह सुविधाहरूको आधारमा परिशोधित लागत वा उचित मूल्यमा मापन गरिन्छ। वित्तीय सम्पत्तिको दुई वर्गहरू यसप्रकार छन् :

अ) परिशोधित लागतमा मापन गरिने वित्तीय सम्पत्ति

देहायका दुवै शतहरू पुरा भएको खण्डमा विकास बैंकले वित्तीय सम्पत्तिलाई परिशोधित लागतमा वर्गीकरण गरेको छ।

- ▶ अनुबन्धित नगद प्रवाह संकलन गर्नको लागि सम्पत्ति राख्ने उद्देश्य भएको व्यापार मोडलअन्तर्गत सम्पत्ति रहेमा र
- ▶ वित्तीय सम्पत्तिको सम्भ्रौता सर्तहरूले निर्दिष्ट गरेको मितिमा नगद प्रवाह हुन्छ र त्यो मूल रकमको सँवा तथा व्याज रकमको मात्र भुक्तानी हुन्छ।

आ) Fair Value मा मापन गरिने वित्तीय सम्पत्ति

परिशोधित मूल्यमा मापन गरिएको बाहेकका वित्तीय सम्पत्ति Fair Value मा मापन गरिएको छ। Fair Value मा मापन गरिने वित्तीय सम्पत्तिलाई पुनः दुई भागमा वर्गीकरण गर्न गरिएको छ जुन यस प्रकार छन्।

- ▶ नाफा वा नोक्सान मार्फत Fair Value मा मापन गरिने वित्तीय सम्पत्ति
यदि सम्पत्तिहरू व्यापारको लागि लिइएको वा होल्ड गरिएको छ वा नाफा नोक्सान (FVTPL) को माध्यमबाट उचित मूल्यमा निर्दिष्ट गरिएको भने वित्तीय सम्पत्तिहरूलाई नाफा वा नोक्सान मार्फत Fair Value को माध्यमबाट उचित मुल्यको रूपमा वर्गीकरण गरिएको छ। प्रारम्भिक पहिचान र लेखांकनमा, कारोबार लागत अधिगृहण लागत हो भने नाफा वा नोक्सानको माध्यमबाट पहिचान गरिन्छ। त्यस्ता सम्पत्ति पछि Fair Value मा मापन गरिएको छ र Fair Value का परिवर्तनहरू नाफा वा नोक्सानको विवरणमा मापन गरिएको छ।
- ▶ अन्य विस्तृत आमदानी मार्फत Fair Value मा मापन गरिने वित्तीय सम्पत्ति
व्यापारको लागि नराखिएको र प्रारम्भिक रूपमा लेखाङ्कन नगरिएको इक्विटी उपकरणमा गरिएको लगानी, बैंकले उपकरणको Fair Value मा भएको परिवर्तनलाई अन्य विस्तृत आयमा लेखाङ्कन गर्ने गरी अपरिवर्तनीय छनौट गर्छ भने अन्य विस्तृत आमदानी मार्फत Fair Value मा मापन गरिने सम्पत्तिहरू वित्तीय सम्पत्ति को रूपमा वर्गीकृत गरिनुपर्छ। त्यस्ता सम्पत्ति पछि Fair Value मा मापन हुन्छन् र Fair Value को फरक अन्य विस्तृत आमदानीमा मापन गरिएको छ।

२) वित्तीय दायित्व

वित्तीय जमानत र ऋण प्रतिबद्धता बाहेकका वित्तीय दायित्वहरूलाई विकास बैंकले यसप्रकार वर्गीकरण गरेको छ :

- ▶ नाफा वा नोक्सान मार्फत Fair Value मा मापन गरिने वित्तीय दायित्वहरू
व्यापारको लागि राखिएका वित्तीय दायित्वलाई नाफा-नोक्सान माध्यमबाट Fair Value मा मापन गरिने वित्तीय दायित्वहरूको रूपमा वर्गीकरण गरिएको छ। प्रारम्भिक पहिचान र लेखांकनमा, कारोबार लागतहरू अधिग्रहणसंग प्रत्यक्ष रूपले सम्बन्धित भए नाफा वा नोक्सान खातामा लेखांकन गरिएको छ। तोकिएको विशेष दायित्वहरू बाहेक कर्जा जोखिममा भएको परिवर्तनको कारण Fair Value मा भएको परिवर्तनलाई अन्य विस्तृत आमदानीमा लेखांकन गरिएको छ।
- ▶ परिशोधित लागतमा मापन गरिएका वित्तीय दायित्वहरू
नाफा-नोक्सानको माध्यमबाट Fair Value मा मापन गरिएको वित्तीय दायित्वहरू बाहेक अन्य वित्तीय दायित्वलाई प्रभावकारी व्याजदर विधि प्रयोग गरी परिशोधित लागतमा मापन गरिएको छ।

ग) मापन

अ) प्रारम्भिक मापन

नाफा-नोक्सानको माध्यमबाट Fair Value मा मापन गरिएको बाहेकको वित्तीय सम्पत्ति वा दायित्वलाई सुरुको Fair Value मा प्रत्यक्ष संलग्न कारोबार लागत जोडी मापन गरिन्छ। नाफा-नोक्सानको माध्यमबाट Fair Value मा मापन गरिने वित्तीय सम्पत्ति र दायित्वसंग सम्बन्ध भएको कारोबार लागतलाई नाफा/नोक्सान विवरणमा मापन गरिएको छ।

आ) पछिको मापन

प्रारम्भिक मापन पश्चात् वित्तीय सम्पत्ति र दायित्वलाई सो को वर्गको हिसाबले Fair Value वा परिशोधित मुल्यमा मापन गरिएको छ। प्रारम्भमा परिशोधित लागतमा मापन गरिएका वित्तीय सम्पत्ति वा दायित्वलाई त्यस पश्चात् प्रभावकारी ब्याज दरको विधिप्रयोग गरि मापन गरिएको छ। Fair Value मा मापित वित्तीय सम्पत्तिलाई प्रारम्भको मापन पश्चात् Fair Value मा मापन गरिएको छ। नाफा-नोक्सानको माध्यमबाट Fair Value मा मापन गरिएको वित्तीय सम्पत्तिको Fair Value मा आएको फरकलाई नाफा-नोक्सानमा लेखाङ्कन गरिन्छ भने अन्य विस्तृत आमदानीको माध्यमबाट Fair Value मा मापन गरिएको वित्तीय सम्पत्तिको Fair Value मा आएको फरकलाई अन्य विस्तृत आमदानीमा लेखाङ्कन गरिएको छ।

घ) अपलेखाङ्कन

जब बैंकको वित्तीय सम्पत्तिबाट नगद प्रवाहको अनुबन्धित अधिकार समाप्त हुन्छ वा जब बैंकले कारोबारमा अनुबन्धित नगद प्रवाह प्राप्त गर्ने अधिकार हस्तान्तरण गर्छ जसमा वित्तीय सम्पत्तिको सबै जोखिम र प्रतिफल हस्तान्तरण हुन्छ वा विकास बैंकले न त प्रतिफल हस्तान्तरण गर्छ न त जोखिम हस्तान्तरण गर्छ र वित्तीय सम्पत्तिको नियन्त्रण राख्दैन, त्यसबेला विकास बैंकले वित्तीय सम्पत्तिलाई अपलेखाङ्कन गर्दछ ।

वित्तीय दायित्व भरपाई गरियो वा रद्द गरियो वा म्याद समाप्त भयो भने वित्तीय दायित्वलाई पहिचानबाट हटाइन्छ । जहाँ विद्यमान वित्तीय दायित्व एकै ऋणदाताबाट अरु विभिन्न शर्तहरू, वा विद्यमान दायित्वका शर्तहरूमा पर्याप्त संशोधन गरिएको हुन्छ र नयाँ दायित्वले साटासाट गरिन्छ, त्यस्तो साटासाट वा संशोधन भएको खण्डमा मूल दायित्वको अपलेखाङ्कन र नयाँ दायित्वको लेखाङ्कन गरिन्छ । मूल वित्तीय दायित्वको किताबी मूल्य र भुक्तान गरिएको प्रतिफल बीचको भिन्नता नाफा-नोक्सान विवरणमा लेखांकन गरिन्छ ।

ङ) Fair Value को निर्धारण

Fair Value मा राखिएका सम्पत्ति र दायित्वहरू जसको लागि उचित मानहरू प्रकट हुन्छन् र उचित मानहरू निर्धारण गर्न प्रयोग हुने आगतहरूको अवलोकनको आधारमा त्यस्ता सम्पत्ति र दायित्वहरू तीन स्तरमा वर्गीकरण गरिएको छ । प्रतिवेदन अवधिमा महत्वपूर्ण मूल्यांकन अवलोकनमा भएको परिवर्तनले सम्पत्ति र दायित्वहरू पदानुक्रम अनुसार स्थानान्तरण गर्ने स्थिति उत्पन्न हुन्छ । विकास बैंकले रिपोर्टिङ अवधिको अन्त्यमा मूल्यांकन प्रविधिमा मूल बजार वा आगतहरूको अवलोकन क्षमताको स्तरमा उल्लेखनिय परिवर्तन भएकामा Fair Value पदानुक्रम स्तरहरूबीचको स्थानान्तरणलाई मान्यता दिन्छ ।

तह १ : Fair Value मापन ती हुन् जुन समान प्रकृतिका सम्पत्ति वा दायित्वका लागि सक्रिय बजारमा असमायोजित सूचीकृत मूल्यहरूबाट व्युत्पन्न हुन्छन् ।

तह २ : मूल्यांकन जसको निमित्त सक्रिय बजारमा उस्तै उपकरणहरूको लागि सूचीकृत मूल्यहरू छन् वा निष्क्रिय बजारमा समान वा यस्तै उपकरणहरूको लागि सूचीकृत मूल्यहरू र वित्तीय उपकरणहरूको मूल्यांकनको निमित्त मोडेलहरू प्रयोग हुन्छ जहाँ सबै महत्वपूर्ण आगतहरू भेटिन्छन् ।

तह ३ : पोर्टफोलियोहरू ती हुन् जहाँ कमिमा एक आगत, जसले उपकरणको मूल्यांकनमा महत्वपूर्ण प्रभाव पार्न सक्छ र बजारको आंकडामा आधारित हुदैनन् ।

च) नोक्सानी

१. कर्जा सापटको नोक्सानी

प्रत्येक प्रतिवेदन मितिमा विकास बैंकले सम्पत्तिमा नोक्सान भएको वा नभएको कुनै संकेत छ कि छैन भनी समीक्षा गर्दछ । भविष्यमा नोक्सान अर्थात् घाटाको निर्धारण गर्दा विशेषगरी व्यवस्थापनले नगद प्रवाहको रकम र समयको आंकलन गर्नु आवश्यक हुन्छ । यस्ता अनुमानहरू धेरै कारकहरू प्रतिको धारणामा आधारित छन् र भएको प्रावधानहरूमा भविष्यमा परिवर्तन भएमा वास्तविक परिणाम फरक हुन पनि सक्दछन् ।

नोक्सानीको व्यक्तिगत मूल्यांकन आर्थिक सम्पत्तिमा लागू हुन्छ जुन नोक्सानीको लागि व्यक्तिगत रूपमा मूल्यांकन गरिन्छ र भविष्यको नगद प्रवाहलाई वर्तमान मुल्यको उच्चतम अनुमानमा आधारित हुन्छ । नगद प्रवाहको अनुमान गर्दा व्यवस्थापनले ऋणीको वित्तीय अवस्था र धितोको बिक्रीबाट प्राप्त हुनसक्ने खूद मुल्यको आधारमा निर्णय गर्दछ । प्रत्येक बिग्रेको सम्पत्ति यसको कार्य गर्न सक्ने क्षमताको आधारमा मूल्यांकन गरिन्छ । कार्यगत रणनीति र नगद प्रवाहको अनुमानलाई प्राप्त योग्य मानिन्छ । एक्सपोजरको नोक्सानको व्यक्तिगत मूल्यांकनको अर्थ भनेको कमजोरीको उद्देश्य प्रमाण छ कि छैन, भविष्यको नगद प्रवाहको वर्तमान मुल्यको अनुमान र यस मूल्यांकनमा समावेश ऋण लिने प्रत्येक व्यक्तिबाट प्राप्त हुने नोक्सानको मुल्य गणनाको अर्थ हो ।

विकास बैंकले नोक्सानीको व्यक्तिगत मूल्यांकनको लागि रु. १ करोड ५० लाखभन्दा माथिका र नेपाल राष्ट्र बैंकको निर्देशिका बमोजिम Non Performing वर्गमा रहेका सम्पूर्ण कर्जाहरू समावेश गरेको छ । यसै सन्दर्भमा हरेक कर्जाको भुक्तानी ऋणीको अनुमानित नगद प्रवाहबाट प्राप्त हुने (Going Concern) र धितोको बिक्रीबाट कर्जाको भुक्तानी हुने (Gone Concern) मा विभाजन गरिन्छ । विकास बैंकले यी दुवै अवस्थामा परम्परागत मान्यता अनुरूप ऋणीको अनुमानित नगद प्रवाह, वर्तमानको आर्थिक अवस्था, विकास बैंकको आफ्नै अनुमान आदिलाई आधार मानी कर्जा नोक्सानी व्यवस्थाको मूल्यांकन गर्दछ ।

सामुहिक नोक्सानी

व्यक्तिगत रूपमा कर्जा नोक्सानी व्यवस्था (Individual Impairment) नगरिएका कर्जाहरूलाई निम्नानुसारका कर्जा शीर्षकमा वर्गीकरण गरी सामुहिक कर्जा नोक्सानी मूल्यांकन गरिएको छ ।

१. कृषि कर्जा	२. बैदेशिक रोजगार कर्जा	३. व्यावसायिक कर्जा	४. विपन्न वर्ग कर्जा
५. शैक्षिक कर्जा	६. सुन चाँदी कर्जा	७. हायर पर्चेज कर्जा	८. घर कर्जा
९. मुद्दती रिसिद धितोमा कर्जा	१०. व्यक्तिगत कर्जा	११. रियल स्टेट कर्जा	१२. सेवा व्यावसाय कर्जा
१३. चालु पुँजी कर्जा	१४. मार्जिन (शेयर धितो) कर्जा		

सामुहिक नोक्सानीको आंकलन गर्दा विकास बैंकले ऋण नतिर्ने सम्भावना (Probability of default), पुनः स्थापनाको समय र नोक्सान रकमको ऐतिहासिक प्रवृत्ति, Loss Given Default आदिको तथ्यांकीय विप्लेषण, प्रोडक्ट, जोखिम कारकहरू, धितोको पर्याप्तताका आधारमा गरी नोक्सानी

व्यवस्थाको निर्धारण गरिन्छ । डिफ्ल्ट दर, नोक्सान दर र भविष्यमा पुनः प्राप्तिको अपेक्षित समय नियमित रूपमा वास्तविक परिणामहरूसँग तुलना गरिन्छ र उपयुक्त भए नभएको सुनिश्चित गरिन्छ ।

२. बिक्रीको लागि उपलब्ध वित्तीय लगानीको नोक्सान

जब बिक्रीको लागि उपलब्ध इक्विटी लगानी व्यापकरूपमा त्यस्तो लगानीको फेयर भ्यालुमा गिरावट आउदछ वा उक्त लगानीको फेयर भ्यालु लागत मूल्य भन्दा तल भर्दछ तब विकास बैंकले बिक्रीको लागि उपलब्ध इक्विटी लगानीको नोक्सानी व्यवस्था गर्दछ ।

(विस्तृत विवरण नोट ४.८ मा दिईएको छ)

३.५ व्यापारिक सम्पत्ति:

विकास बैंकले निकट भविष्यमा नै बिक्री गरी नाफा आर्जन गर्ने उद्देश्यले खरिद गरेका सम्पत्तिहरूलाई यस शीर्षकमा देखाईएको छ । अन्य व्यापारिक सम्पत्तिहरूमा गैर व्युत्पन्न वित्तीय सम्पत्तिहरू (Non-derivative financial assets), सरकारी ऋणपत्र, नेपाल राष्ट्र बैंकले जारी गरेको ऋणपत्र, स्वदेशी इजाजतपत्रप्राप्त संस्थाहरूले जारी गरेका ऋणपत्रहरू, ट्रेजरी बिल्स, इक्विटी आदि व्यापारिक प्रयोजनको लागि राखिएको छ ।

३.६ व्युत्पन्न सम्पत्ति र व्युत्पन्न दायित्वहरू :

व्युत्पन्न सम्पत्ति र व्युत्पन्न दायित्वहरू विकास बैंकका ट्रेजरी कार्यका अंशहरू हुन । जोखिमलाई मध्यनजर गरी कुल व्युत्पन्न सम्पत्ति र कुल व्युत्पन्न दायित्वहरू एकैसाथ देखाउनुपर्ने हुन्छ । विकास बैंकको वित्तीय विवरणको Financial Position अर्न्तगत व्युत्पन्न सम्पत्ति र व्युत्पन्न दायित्वलाई छुट्टै देखाईएको छ ।

३.७ सम्पत्ति तथा उपकरणहरू

सम्पूर्ण सम्पत्ति तथा उपकरणहरूको लागत मूल्यमा ह्रासकट्टी गरी अन्य क्षति भएमा सो समेत घटाई खुद मूल्यमा देखाईएको छ । सम्पत्तिको खरिद लागत र प्राप्ती गर्दा लाग्ने खर्चहरूलाई सम्पत्तिको कुल मूल्यमा देखाईएको छ । सम्पत्ति तथा उपकरणहरूको मर्मत सुधार गर्दा लाग्ने खर्चलाई सोही आर्थिक वर्षमा खर्च लेखी नाफा नोक्सान हिसाब खातामा देखाईएको छ ।

विकास बैंकको नाममा रहेको जग्गामा ह्रासकट्टी गरिएको छैन । अन्य सम्पत्तिहरूलाई मुल्य र प्रयोग योग्य अवधिको गणना गरी समदर प्रणालीबाट ह्रासकट्टी गरिएको छ । सम्पत्तिहरूको प्रयोगयोग्य आयु निम्नानुसार रहेको छ:

कम्प्युटर र अन्य उपकरण	४ वर्ष
फर्निचर, फिक्चर	७ वर्ष
मेटल फर्निचर	१० वर्ष
मेसिनरी उपकरण	९ वर्ष
कार्यालय सामग्री	५ वर्ष
अन्य सम्पत्तिहरू	५ वर्ष
सवारी साधन	५ वर्ष
लिजहोल्ड सम्पत्ति	लिजहोल्ड अवधिभर

सम्पत्तिहरूको अवशिष्ट मूल्य (Residual Value) र उपभोग्य अवधिलाई उपयुक्तरूपमा वर्गीकरण गरिएको छ । पूर्णरूपमा ह्रासकट्टी भई अवशिष्ट मूल्य (Residual Value) बाँकी नभएका सम्पत्तिहरूलाई प्रभावकारी सम्पत्तिको रूपमा देखाईएको छैन ।

विकास बैंकले अधिल्ला आर्थिक वर्षहरूमा घट्टो ह्रासदर प्रणाली अवलम्बन गरेकोमा आर्थिक वर्ष २०७५/७६ मा सम्पत्तिहरूको ह्रासकट्टी समदर प्रणालीबाट गरेको छ र ह्रासकट्टी गर्दा माथि उल्लेखित अवधिलाई आधार मानी गरेको छ । रु. ५,०००/- भन्दा कम मूल्यका सम्पत्तिहरू खरिदको खर्चलाई Revenue Expenditure को रूपमा सिधै खर्चमा लेखिएको छ ।

३.८ अमूर्त सम्पत्ति (Intangible Assets)

अधिग्रहण गरिएको अमूर्त सम्पत्ति (Acquired Intangible Assets)

अमूर्त सम्पत्तिहरू प्रारम्भिक रूपमा Fair Value मा मापन गरिन्छ र अपेक्षित प्रयोय योग्य अवधिको आधारमा परिशोधित मूल्यमा मापन गरिएको छ ।

कम्प्युटर सफ्टवेयर

खरिद गरिएको कम्प्युटर सफ्टवेयर खरिद लागतको आधारमा पुँजीकरण गरिन्छ । सफ्टवेयरको विकासमा समय समयमा गरिने खर्चहरूले भविष्यमा आर्थिक रूपमा संस्थालाई फाइदा पुग्दछ भन्ने मान्यताको आधारमा त्यस्ता खर्चहरूलाई समेत पुँजीकरण गरिन्छ । कम्प्युटर सफ्टवेयरसंग सम्बन्धित

खर्चहरू ५ वर्षको अवधिमा समदर प्रणालीको आधारमा परिशोधित गरिएको छ । परिशोधन विधिहरू, प्रयोगयोग्य अवधि र अवशिष्ट मानहरू प्रत्येक प्रतिवेदन मितिमा समीक्षा गरी तत्काल समायोजन गरिएको छ ।

३.९ लगानी सम्पत्ति

जग्गा र जग्गा जमिन बाहेकका बिक्रीको लागि राखिएका गैरचालु सम्पत्तिहरू यस शीर्षकमा समावेश गरिएका छन् । भाडामा लगाउन वा मुल्य बृद्धि हुने अपेक्षासहित राखिएका जग्गा जमिनहरू लगानी सम्पत्तिको रूपमा वर्गीकरण गरिएका छन् । एक वर्षको समयभित्र बिक्री नगर्ने उद्देश्यसहित राखिएका गैह्र बैकिङ्ग सम्पत्तिहरू पनि लगानी सम्पत्तिको रूपमा वर्गीकरण गरिएका छन् । विकास बैंकको नाममा रहेको नारायणगढस्थित जग्गालाई लगानी सम्पत्तिको रूपमा वर्गीकरण गरिएको छ । जसको मुल्य रु. ३,२१,१४,८००/- (अक्षरेपी तीन करोड एक्काईस लाख चौध हजार आठ सय मात्र) रहेको छ ।

३.९.१ बिक्री र Discontinued Operation को लागि राखिएका सम्पत्ति

सम्पत्ति तथा उपकरण र लगानी सम्पत्तिको रूपमा वर्गीकरण नगरिएका सम्पत्तिहरू यस शीर्षकमा समावेश गरिएका छन् । विकास बैंकले गैह्र बैकिङ्ग सम्पत्तिको रूपमा सकार गरी बिक्रीको लागि राखेको र उक्त सम्पत्ति खरिद गर्ने खरिदकर्ता समेत पहिचान भैसकेका सम्पत्तिहरू बिक्रीको लागि राखिएका सम्पत्तिको रूपमा वर्गीकरण गरिएका छन् । विकास बैंकको नाममा यस शीर्षकमा वर्गीकरण गरिएका सम्पत्तिहरू रहेका छैनन ।

३.९.२ सम्बद्ध कम्पनीहरूमा गरिएको लगानी

विकास बैंकको महत्वपूर्ण प्रभाव पर्ने तर पूर्ण नियन्त्रण भित्र नरहने संस्थाहरू सम्बद्ध संस्थाहरू हुन । NAS-28 को अनुच्छेद ६ अनुसार यदि कुनै संस्थाको सञ्चालक समितिमा प्रतिनिधित्व हुन्छ भने त्यस्तो संस्थालाई सम्बद्ध कम्पनीको रूपमा परिभाषित गरिएको छ । सम्बद्ध संस्थाहरूमा इक्विटीको रूपमा लगानी गरिएको रकमलाई लागतको आधारमा लेखांकन गरिएको छ । नेपाल क्लियरिङ्ग हाउस लिमिटेड २०७५ आषाढ ८ गतेदेखि यस विकास बैंकको सम्बद्ध कम्पनीको रूपमा रहेको छ । नेपाल क्लियरिङ्ग हाउस लिमिटेडमा विकास बैंकको १ प्रतिशतभन्दा कम लगानी रहेता पनि उक्त कम्पनीको सञ्चालक समितिमा विकास बैंकको तर्फबाट प्रतिनिधित्व भएको कारणबाट उक्त संस्थामा विकास बैंकको महत्वपूर्ण प्रभाव पर्नसक्ने देखिन्छ ।

३.१० आयकर

चालु कर (Current Tax)

हालका कर सम्पत्तिहरू र दायित्वहरू तथा अधिल्ला वर्षहरूका बुझाउन बाँकी रहेका कर दायित्वहरू यस वर्षमा बुझाउनुपर्ने देखिएमा त्यस्ता रकमहरू यस शीर्षकमा राखिन्छ । सम्बन्धित आर्थिक वर्षमा गरेको रूपमा भुक्तानी गर्नुपर्ने गरी पहिचान भएका कर दायित्वहरू, शुल्क र हर्जाना यस शीर्षकमा समावेश हुन्छन ।

स्थगन कर (Deferred Tax)

स्थगन कर दायित्व विधि प्रयोग गरेर सम्पत्ति र दायित्वहरूको कर आधारहरू बीचको अस्थायी भिन्नताहरू र उनीहरूको लेनदेनको रकमलाई विकास बैंकमा लागु हुने करको दर प्रयोग गरी रिपोर्टिङ्ग मितिमा निर्धारण गरिन्छ । भविष्यमा करयोग्य मुनाफा प्राप्त हुनेछ भन्ने मान्यताको आधारमा स्थगन कर सम्पत्तिहरूलाई मान्यता दिईन्छ । स्थगन कर सम्पत्तिलाई इक्विटीमा क्रेडिट गरिन्छ र सोही बमोजिम नाफा-नोक्सान खातामा स्थगन नाफा वा नोक्सानको रूपमा लेखांकन गरिन्छ ।

३.११ निक्षेप, जारी गरिएका सुरक्षित ऋणपत्र र अधिनस्थ दायित्वहरू

विकास बैंकले ग्राहकहरूको तर्फबाट राखेको निक्षेपलाई वित्तीय दायित्वको रूपमा वर्गीकरण गरेको छ र यसलाई प्रभावकारी व्याज विधि अर्न्तगत परिमार्जित लागतमा नापिन्छ । विकास बैंकले कुनै ऋणपत्र जारी गरेको छैन र अधिनस्थ दायित्वहरू समेत छैनन ।

३.१२ व्यवस्थाहरू

विगतका घटनाहरूको परिणामस्वरूप विकास बैंकको वर्तमानमा सिर्जित कुनै दायित्वहरू छन जुन विश्वसनीय तरिकाले नापन सकिन्छ र दायित्व चुक्ता गर्नको लागि श्रोतको बर्हिगमन हुन्छ भने त्यसलाई व्यवस्थाको रूपमा लेखांकन गरिन्छ ।

३.१३ आम्दानीको पहिचान

आम्दानीलाई त्यो हदसम्म मान्यता दिइन्छ जबसम्म आर्थिक लाभहरू विकास बैंकमा प्रवाहित हुन्छन र उक्त आम्दानी वास्तवमै मापन गर्न सकिन्छ । आम्दानी पहिचान हनुपूर्व निम्नानुसारका विशेष मापदण्डहरू पुरा भएको हुनुपर्दछ ।

व्याज आम्दानी

व्याज आम्दानीमा कर्जा लगानी, नाफानोक्सानको माध्यमबाट Fair Value मा मापन गरिएका बाहेकका सुरक्षणपत्रमा गरिएको लगानी, नगद तथा नगद समान, नेपाल राष्ट्र बैंकमा रहेको नगद मौज्जात, बैंक तथा वित्तीय संस्थामा रहेको नगद, कर्मचारीलाई प्रदान गरेको कर्जामा प्राप्त व्याज रकमहरू समावेश हुन्छन । कर्जा लगानीमा प्राप्त व्याज आम्दानी NFRS ले सुझाव गरेबमोजिम परिमार्जित साँवा रकममा पहिचान गरिन्छ जुन प्रभावकारी व्याज विधिको नजिक हुने गर्दछ । नोक्सानी व्यवस्था गरिएका कर्जाहरूमा पाउने व्याजलाई प्रभावकारी व्याज गणना विधिमा समावेश गरिदैन । सरकारी ऋणपत्र, ट्रजरी बील, बैंक मौज्जातमा पाउने व्याज आम्दानीलाई प्रभावकारी व्याज गणना विधिको मान्यता दिईन्छ ।

शुल्क तथा कमिशन आम्दानी

सामान्यतया कुनै विशेष कार्य सम्पन्न भएपश्चात वा सेवा प्रवाह गरेवापत शुल्क तथा कमिशन आम्दानी प्राप्त हुने गर्दछ र यसलाई आर्जित आयको रूपमा मान्यता दिईन्छ ।

लाभांश आम्दानी

जब शेयरधनीको रूपमा विकास बैंकले लाभांश प्राप्त गर्ने अधिकार स्थापित हुन्छ तब लाभांश आम्दानी पहिचान हुने गर्दछ जुन सामान्यतया शेयर धनीहरूले स्वीकृत गर्ने गर्दछन् ।

खुद व्यापारिक आम्दानी

खुद व्यापारिक आम्दानीमा उचित सम्पत्ति र सम्बन्धित व्याज आम्दानी वा खर्च र लाभांशको हुने सबै नाफा र नोक्सानहरू समावेश हुन्छन् ।

नाफा-नोक्सान मार्फत Fair Value मा अन्य वित्तीय साधनहरूबाट खुद नाफा

नाफा-नोक्सान मार्फत Fair Value मा तोकिएको वित्तीय उपकरणको Fair Value मा भएको परिवर्तनको कारण हुने नाफा-नोक्सानलाई जुन अवधिमा नाफा-नोक्सान हुन्छ सोही अवधिमा नाफा-नोक्सान विवरणमा समावेश गरिन्छ । Fair Value मा मापन गरिएको वित्तीय उपकरणहरूबाट हुने सम्झौता बमोजिमको व्याज आम्दानी र खर्चलाई खुद आम्दानीमा समावेश गरिएको हुन्छ ।

३.१४ व्याज खर्च

परिशोधित मुल्यमा मापन गरिने सम्पूर्ण वित्तीय उपकरणहरू, बिक्रीको लागि उपलब्ध व्याज आम्दानी गर्ने वित्तीय सम्पत्तिहरू र FVTPL मा मापन हुने वित्तीय उपकरणहरू प्रभावकारी व्याजदर (EIR) मा लेखांकन गरिन्छ जबसम्म यो व्यावहारिक हुदैन ।

३.१५ कर्मचारी सुविधा

सेवा निवृत्त लाभहरू

विकास बैंकले सेवानिवृत्त लाभहरूको रूपमा कर्मचारीहरूलाई उपदान र सञ्चय कोष सुविधा प्रदान गरेको छ ।

सेवा निवृत्ति लाभ दायित्वहरू

विकास बैंकले कर्मचारीलाई प्रदान गरेका सेवा निवृत्ति सुविधाहरू तपशिल बमोजिम रहेका छन् ।

परिभाषित योगदान योजना

परिभाषित योगदान योजना सेवापछिको लाभ योजना हो, जस अन्तर्गत बैंकले छुट्टै योगदानलाई छुट्टै शिर्षकमा भुक्तान गर्दछ र थप रकम तिर्न कुनै कानुनी वा रचनात्मक दायित्व हुँदैन । परिभाषित योगदान योजनाको दायित्वहरू सम्बन्धित सेवाहरू प्रदान गरिएको समयमा कर्मचारी खर्चको रूपमा पहिचान र लेखांकन गरिन्छ । योगदानसंग सम्बन्धित भुक्तानी नगरिएका दायित्वहरूलाई अन्य दायित्व शीर्षकमा देखाईन्छ । बैंकका सबै कर्मचारीले कर्मचारी सञ्चय कोषबाट लाभ प्राप्त गर्छन् जुन परिभाषित योगदान योजना अन्तर्गत हो, जसमा विकास बैंक र कर्मचारीले दुवै पूर्व निर्धारित दर अनुसार मासिक रूपमा आफ्नो तलबको १० प्रतिशत रकम योगदान गर्छन् । विकास बैंकका सम्पूर्ण स्थायी कर्मचारीहरूको लागि उपदान व्यवस्था गरिएको छ ।

परिभाषित लाभ योजना

परिभाषित लाभ योजना परिभाषित योगदान योजना बाहेकको सेवा पछिको लाभ योजना हो । यसै सन्दर्भमा NAS19 अनुसार उपदानलाई परिभाषित लाभ योजना को रूपमा गणना गरिएको छ ।

उपदान

उपदान अर्न्तगतको कुल दायित्व निश्चित गर्नको लागि विकास बैंकले प्रत्येक वर्ष बीमाङ्किक मुल्यांकन गर्दछ । सबै उपदान व्यवस्थाहरू निश्चित सुविधा योजना (Defined Benefit Plan) भएकोले वित्तीय विवरणमा प्रस्तुत गरिएको उपदान बापतको दायित्व वर्तमान दायित्वबाट सम्पत्ति योजना (Plan Assets) को Fair Value घटाई आएको रकम हो । यस्तो दायित्व बीमाङ्किक मुल्यांकनको आधारमा गरिएको छ ।

हरेक आर्थिक वर्षको उपदान दायित्व बृद्धि भएको खण्डमा चालु सेवा लागतलाई कर्मचारी खर्च, खुद व्याज खर्चलाई व्याज खर्च अर्न्तगत नाफा-नोक्सान हिसाबमा देखाईन्छ र बीमाङ्किक लाभ वा घाटालाई अन्य विस्तृत आम्दानीमा प्रस्तुत गरिन्छ । डेमोग्राफिक अनुमान बमोजिम नियमित सेवा निवृत्त (५८ वर्ष), सेवा अवधि भन्दा पहिले नै निवृत्त र चिकित्सकीय सिफारिस बमोजिम छुट्टयाई सोही बमोजिम उपदानको मुल्यांकन गरिएको छ ।

संचित बिदा

विकास बैंकले संचित विदा सुविधा यसको कर्मचारी सेवा विनियमावली बमोजिम प्रदान गर्ने गर्दछ । घर बिदा ६० दिनसम्म र बिरामी विदा संचितिको लागि कुनैपनि सिमा कायम गरिएको छैन । विदाबापत भुक्तान गर्नु पर्ने दायित्व निर्धारणको लागि हरेक वर्ष बीमाङ्किक मुल्यांकन गरिएको छ ।

कर्मचारी बोनस

कर्मचारी बोनसको लागि कर अधिको खुद नाफाको १० प्रतिशत रकमको व्यवस्था गरिएको छ ।

३.१६ पट्टा (Leases)

कुनै व्यवस्था पट्टा हो या होइन भनेर निर्धारण गर्न पट्टा व्यवस्थाको विशेषताको आधार र सो व्यवस्था पुर्ति गर्न विशेष सम्पत्ति वा सम्पत्तिहरूको प्रयोगमा भर परेको आधार वा सम्पत्ति प्रयोग गर्न व्यवस्थाले दिएको अधिकारको आधार प्रयोग गरिन्छ ।

Bank As Lessee

सम्पत्तिको सबै जोखिम र लाभहरू विकास बैंकको नाममा स्थानान्तरण नहुने पट्टाहरू सञ्चालन पट्टा हुन । NAS 17 बमोजिम प्रयोगकर्ताको लाभको समय अवधिको अन्य व्यवस्थित आधार नभएसम्म संचालन पट्टाको भुक्तानीलाई नाफा-नोक्सान विवरणमा समान आधारमा पट्टाको अवधि सम्म खर्चको रूपमा देखाइएको छ ।

Bank As Lessor

सम्पत्तिको सबै जोखिम र लाभहरू विकास बैंकको नामबाट अन्य कसैको नाममा स्थानान्तरण नहुने पट्टाहरू सञ्चालन पट्टा हुन । सम्भौता बमोजिम प्राप्त भाडा आमदानीलाई नाफा-नोक्सान विवरणमा अन्य आमदानीको रूपमा देखाइन्छ ।

३.१७ विदेशी मुद्रा विनिमय

विदेशी मुद्रामा भएका कारोबारहरू प्रारम्भिक रूपमा कारोबार भएको मितिमा प्रचलित सटही दरमा नेपाली मुद्रामा लेखाइकन गरिन्छ । विदेशी मुद्रामा लेखाइकन गरिएका मौद्रिक सम्पत्ति र दायित्वहरू वित्तीय विवरण अवस्थिति मितिको कार्यात्मक (नेपाली) मुद्रा सटही दरमा पुर्नरूपान्तरण गरिन्छ । यस्तो लेनदेनको बन्दोबस्तको परिणाम स्वरूप विदेशी विनिमय लाभ र नोक्सान, र विदेशी मुद्रामा मूल्यहीन मौद्रिक सम्पत्ति र दायित्वहरूको वर्षको अन्त्यमा विनिमय दरबाट नाफा वा नोक्सानमा पहिचान र लेखांकन गरिन्छ । गैरमौद्रिक सम्पत्ति र दायित्वहरू ऐतिहासिक मूल्यमा राखिएको छ भने ऐतिहासिक सटही दर अनुसार राखिन्छ वा fairvalue मा राखिएको छ भने आर्थिक वर्षको अन्तिम मितिको सटही दरमा राखिन्छ र त्यसबाट प्राप्त हुने सटही लाभ वा नोक्सानलाई नाफा वा नोक्सानको विवरणमा लेखाइकन गरिन्छ वा सम्पत्ति वा दायित्वमा भएको लाभ वा हानीको आधारमा अन्य विस्तृत आमदानीमा राखिएको छ ।

३.१८ वित्तीय जमानत र कर्जा प्रतिबद्धता

वित्तीय जमानत भनेको ऋणीले भुक्तानी दिन असफल भएको अवस्थामा बैंकले धारकलाई ऋण उपकरणको सर्तको आधारमा क्षतिपूर्ति दिन्छु भनी गरेको सम्भौता हो । कर्जा प्रतिबद्धता भनेको पूर्व निर्दिष्ट सर्त र सर्तहरू अन्तर्गत रही कर्जा प्रदान गर्ने प्रतिबद्धता हो । यस्तो कर्जा रद्द गर्न मिल्ने वा नमिल्ने अधिविकर्ष कर्जा वा भविष्यको जमानत वा प्रतीतपत्रको रूपमा हुन सक्छ जसको भुक्तानी बैंकले आर्थिक वर्षको अन्त्य सम्म गरेको हुँदैन ।

३.१९ शेयर पुँजी र जगेडा कोष

शेयर पुँजी

जब नगद, आफ्नै वित्तीय सम्पत्ति वा आफ्नै इक्विटी उपकरणहरूको उपलब्ध संख्यामा हस्तान्तरण हुने कुनै सम्भौता हुँदैन तब वित्तीय उपकरण मुद्दालाई इक्विटीको रूपमा वर्गीकरण गरिन्छ । नयाँ शेयर जारी गर्दाका बखत लागेका खर्चहरूमा लामो खर्चहरूबाट कर लाभ बापतको रकम घटाई आउने खुद रकमलाई समेत इक्विटीको रूपमा देखाइएको छ ।

इक्विटीको रूपमा वर्गीकरण गरिएको साधारण शेयरको लाभांश जुन अवधिमा घोषणा गरिएको हुन्छ सोही अवधिमा इक्विटीको रूपमा लेखांकन गरिन्छ । समय र प्रयासहरूको लागत तथा छोटो अवधिमा लागतले प्रदान गर्ने सुविधाहरूको तुलनामा प्रभावकारी व्याज गणना विधि अपनाउन सम्भव छैन ।

जगेडा कोष

जगेडा कोषमा नियामकिय कोष र स्वतन्त्र कोषहरू पर्दछन ।

साधारण जगेडा कोष

जगेडा कोषचुक्ता पुँजीको दोब्बर नभएसम्म साधारण जगेडाकोषमा खुद नाफाको २० प्रतिशत रकम जम्मा गर्नुपर्ने नियामकीय व्यवस्था रहेको छ । यो कोष बर्षौको मुनाफालाई अलगरूपमा गरिएको संग्रह हो । नगद लाभांश वा बोनश शेयर कुनैपनि लाभांश यो कोषबाट वितरण गरिदैन ।

सटही समिकरण कोष

विकास बैंकले चालु वर्षमा विदेशी विनिमय मुल्यांकनमा भएको नाफाको २५ प्रतिशत रकम यस कोषमा जम्मा गरिन्छ । प्रतिवेदन मितिमा विकास बैंकले यस प्रकारको नाफा गरेको छैन ।

नियमनकारी कोष

NFRS को कार्यान्वयनको सन्दर्भमा नेपाल राष्ट्र बैंकको निर्देशिकामा भएको व्यवस्था बमोजिम संस्थाको मुनाफा वा संचित मुनाफाबाट छुट्याई खडा गरिने कोष हो र यस कोषमा रहेको रकम लाभांश वाड्ने प्रयोजनमा खर्च गर्न पाईदैन। यस कोषमा पाकेको तर प्राप्त नभएको व्याज, नेपाल राष्ट्र बैंकको निर्देशन र NFRS मा भएको व्यवस्था बमोजिम कर्जा नोक्सानी बापत छुट्याईएको रकम बीचको अन्तर रकम, स्थगन कर बापतको रकम, अन्य व्यापक आयमा पहिचान भएको वास्तविक नोक्सान बापतको रकम, NFRS अनुसार पहिचान भएको ख्याति बापतको रकमहरु पर्दछन।

विवरण	आ. व. २०७५/०७६	आ. व. २०७४/०७५	आ. व. २०७३/०७४
आर्जित व्याज आमदानी	१५,८८६,७२८	५१,३४१,०४२	२८,९०८,३८८
स्थगन कर सम्पत्ति	२१,२९०,१३७	१८,७८३,५८६	५,४७७,८०४
लगानी मुल्यामा कमी	१७,९४५,४६०	१२,९९५,९८५	६४९,२५१
बीमाङ्किक नोक्सान	११,२८३,४७२	६,१७९,७५३	२,४५०,९६९
जम्मा	६६,४०५,७९७	८९,३००,३६५	३७,४८६,४१२

Fair Value कोष

नाफा नोक्सानको माध्यमबाट फेयर भ्यालुको रुपमा वर्गीकरण नगरिएका, भुक्तानी अवधिसम्म नराखिएका, कर्जा तथा सापटीहरुलाई बिक्रीको लागि उपलब्ध वित्तीय उपकरणहरुमा वर्गीकरण गरिन्छ। विकास बैंकले नियामक प्रावधान अर्न्तगत फेयर भ्यालु कोषको सिर्जना गर्दछ। फेयर भ्यालु मुभमण्टमा भएको नाफा नोक्सानलाई विस्तृत आय अर्न्तगत लेखांकन गरिएको छ।

अन्य कोष

माथि उल्लेख भएका बाहेक उद्देश्य खुलाईएका वा नखुलाईएका तपसिलमा उल्लेखित अन्य कोषहरु यस शीर्षक अर्न्तगत देखाईन्छ।

संस्थागत सामाजिक उत्तरदायित्व कोष

नेपाल राष्ट्र बैंकको निर्देशिका बमोजिम संस्थागत सामाजिक उत्तरदायित्व कार्यमा खर्च गर्ने उद्देश्यले खुद मुनाफाबाट १ प्रतिशत रकम छुट्याई यस कोषमा रकम जम्मा गरिन्छ।

लगानी समायोजन कोष

यो कोष नेपाल राष्ट्र बैंकको निर्देशिकामा व्यवस्था भए बमोजिम विकास बैंकले गरेको लगानीमा अप्टेरो स्थिति सिर्जना भएको खण्डमा कुशनको रुपमा काम गरोस भन्ने उद्देश्यले खडा गरिने नियामकीय कोष हो।

बीमाङ्किक नाफा/नोक्सान कोष

NAS 39 बमोजिम बीमाङ्किय धारण बमोजिम बीमाङ्किक नाफा वा नोक्सानको लेखांकन गर्ने प्रयोजनको लागि यो कोष खडा गरिन्छ र यस कोष अर्न्तगतको नाफा वा नोक्सानलाई अन्य व्यापक आयको माध्यमबाट पछाडि प्रस्तुत गरिएको छ।

३.२० प्रतिशेयर आमदानी

विकास बैंकका शेयरधनीहरुलाई बाड्न मिल्ने आमदानीको आधारमा प्रतिशेयर आमदानीको मापन गर्दछ। नेपाल लेखामान मापन ३३ बमोजिम निश्चित अर्वाधमा कायमा रहेका शेयरहरुको भारित औसत नम्बरलाई शेयर संख्याको रुपमा लिइन्छ।

३.२१ प्रस्तावित लाभांश

विकास बैंकको सञ्चालक समितिको कार्तिक १४, २०७६ मा बसेको बैठकले विकास बैंकका शेयरधनीहरुलाई चुक्ता पुँजीको १७ प्रतिशत (१६.१५ प्रतिशत बोनस शेयर र ०.८५ प्रतिशत नगद लाभांश) लाभांश वितरणको प्रस्ताव गरेको छ, जुन वितरणको लागि नेपाल राष्ट्र बैंकको स्वीकृति र वार्षिक साधारणसभाबाट पारित हुनु आवश्यक हुन्छ।

३.२२ क्षेत्रगत रिपोर्टिङ

विकास बैंकको क्षेत्रगत रिपोर्टिङ NFRS 8 अपरेटिड सेग्मेन्ट अनुसार छ। अपरेटिड सेग्मेन्ट विकास बैंकको व्यवस्थापनलाई प्रदान गरिएको आन्तरिक रिपोर्टिङ अनुसार नै रिपोर्टिङ गरिएको छ। जुन अपरेटिड सेग्मेन्टको स्रोतहरुको बाँडफाँड र कार्यसम्पादन मुल्यांकनको लागि जिम्मेवार छ। व्यापार क्षेत्रका सबै लेनदेन Arm's Length Basis मा गरिन्छन र इन्ट्रू सेग्मेन्ट, आय र खर्चहरु हेड अफिसमा हटाइन्छ। आमदानी र खर्चहरु प्रत्यक्ष रुपमा Business Segment Performance संग सम्बन्धित हुन्छन। विकास बैंक व्यवस्थापनले निर्णय प्रक्रियाको लागि भौगोलिक क्षेत्रको आधारमा क्षेत्रहरु निर्धारण गरेको छ।

३.२३ अन्तरिम वित्तीय रिपोर्टिङ

वित्तीय विवरणसंग सम्बन्धित अन्तरिम रिपोर्टहरू नियामक रिपोर्टिङ आवश्यकता बमोजिम रिपोर्ट गरिएको छ । ती रिपोर्टहरू राष्ट्रियस्तरको पत्रिकामा त्रैमासिक रूपमा प्रकाशित गरिएको छ । NFRS ले प्रदान गरेको छुट सुविधा उपयोग गर्दै विकास बैंकले अधिल्लो वर्षका तथ्यांकहरूलाई Reinstatement गरेको छ ।

५. प्रकटीकरण तथा थप जानकारी

५.१ जोखिम व्यवस्थापन

विकास बैंकको जोखिम व्यवस्थापन संरचनाले व्यवसायिक संयन्त्र र जोखिम व्यवस्थापन संयन्त्रलाई स्पष्ट रूपमा छुट्ट्याएको छ । विकास बैंकले एक छुट्टै जोखिम व्यवस्थापन तथा अनुपालना विभाग गठन गरेको छ । विभागले विश्वव्यापी, सूक्ष्म र विभागीयस्तरको जोखिमको निरीक्षण गर्दछ जुन दैनिक व्यवसाय सञ्चालनबाट आवधिक रूपमा उत्पन्न हुन्छ ।

अ) जोखिम व्यवस्थापन समिति

सञ्चालक समिति विकास बैंकको सर्वोच्च निकाय हो र नियामक निकायले जारी गरेको नियमन र निर्देशनको प्रभावकारी पालनाका लागि कडा नीति र फ्रेमवर्क बनाउन र कार्यान्वयन गर्न यो जिम्मेवार छ । सञ्चालक समितिले विकास बैंक भित्रको प्रभावकारी व्यवस्थापनको लागि जोखिम अवस्था सीमाको आधारमा रणनीति, नीति तथा प्रक्रियाको सुनिश्चितता गर्दछ । सञ्चालक समितिले विकास बैंकको जोखिमको प्रकृति बुझ्छ, आवधिक रूपमा जोखिम व्यवस्थापनको प्रतिवेदन समीक्षा गर्छ, जोखिम व्यवस्थापन समिति र सम्पत्ति दायित्व व्यवस्था समितिको प्रतिवेदनको आधारमा नीति, मापदण्ड, तरलता तथा पुँजी पर्याप्तता समावेश गर्छ । संस्थागत सुशासन सम्बन्धी राष्ट्र बैंकको निर्देशन अनुरूप बैंकले प्रष्ट परिभाषित सर्तसहित जोखिम व्यवस्थापन समिति गठन गरेको छ । यसको वर्षमा कम्तीमा चार वटा बैठक हुन्छ र आवश्यकता अनुसार बैठकको संख्या बढाउन पनि सकिन्छ । समितिले विकास बैंकको समग्र जोखिम व्यवस्थापनलाई तरलता जोखिम, बजार जोखिम, सञ्चालन जोखिम र कर्जा जोखिमको रूपमा वर्गीकृत गरेको छ ।

आ) जोखिम शासन

विकास बैंकले उत्पन्न हुने उद्यमस्तरमा जोखिम न्यूनीकरण गर्न नीति र प्रक्रियाहरू तयार गरी कार्यान्वयन गरिसकेको छ र कर्मचारीबीच स्वामित्व मानसिकता, क्षमता अभिवृद्धि, प्रष्ट रूपमा परिभाषित जिम्मेवारी र नैतिक संस्कृतिमार्फत बैंकले जोखिम संस्कृतिको बारेमा प्रशिक्षित गरेको छ । यसको जोखिम व्यवस्थापन प्रारूपको माध्यमबाट, बैंकले कर्जा, बजार र तरलता जोखिमहरू कुशलतापूर्वक व्यवस्थित गर्न खोजेको छ जुन सीधा विकास बैंकको वाणिज्य क्रियाकलापहरूको साथसाथै सञ्चालन, नियामक र प्रतिष्ठा सम्बन्धी जोखिमहरू जुन कुनै पनि व्यवसाय उपक्रमको सामान्य परिणामको रूपमा देखा पर्दछ । जोखिम सम्बन्धी नीतिको स्थापना र अनुपालनको लागि जोखिम व्यवस्थापन समिति जिम्मेवार छ । सम्पत्ति र दायित्व समिति पुँजी व्यवस्थापन र तरलता, पुँजी पर्याप्तता र संरचनात्मक विदेशी मुद्रा र व्याजदर जोखिम र कर जोखिमको व्यवस्थापन सहित वासलात व्यवस्थापनको नीतिहरूको स्थापना र अनुपालनको लागि जिम्मेवार छ । विकास बैंकको जोखिम प्रशासन संरचना यस्तो छ कि विकास बैंकभित्र जोखिम कम राख्न जिम्मेवारी सञ्चालकबाट तल ग्राहक व्यापार, वरिष्ठ व्यवस्थापन र समितिहरूमा पनि सारिएको छ । सारभूत जोखिम बिषयको बारेमा र नीतिहरू र मापदण्डहरूको पालना भए नभएको, व्यवसाय, कार्यात्मक, वरिष्ठ व्यवस्थापन र समितिमार्फत जानकारी दिइन्छ ।

इ) आन्तरिक नियन्त्रण

सञ्चालक समितिको रणनीति र उद्देश्यहरूको उपलब्धिमा सहायता गर्ने गरी विकास बैंकमा उचित आन्तरिक नियन्त्रण प्रारूप सुनिश्चित गर्न जिम्मेवार हुन्छ । विकास बैंकको विभिन्न कार्यहरूको विस्तार र बृद्धिको क्रममा उचित नियन्त्रण संयन्त्र स्थापना गर्ने दृष्टिकोणले हेर्नु पर्दछ जसले लाभदायक व्यवसायका अवसरहरू अधिकतम बनाउन, नोक्सान वा प्रतिष्ठित क्षति निम्त्याउन सक्ने जोखिमलाई हटाउन वा घटाउन सहयोग गर्दछ । सञ्चालक समितिले जोखिम लेखाइकन, जोखिम मूल्यांकन, जोखिम न्यूनीकरण र नियन्त्रण र अनुगमनको नीति र प्रक्रियाहरू व्यवस्था गरेको छ, जुन राष्ट्र बैंकको निर्देशन अनुरूप विकास बैंकमा प्रभावकारी रूपमा लागू भएको छ । कम्पनीको आन्तरिक नियन्त्रण प्रणालीको प्रभावकारिता सञ्चालक समिति, यसअन्तर्गतको समिति, व्यवस्थापन र आन्तरिक लेखा परीक्षा विभागद्वारा नियमित समीक्षा गरिन्छ । आन्तरिक लेखा परीक्षकले नीति र मापदण्डको अनुपालन र नियमित लेखा परीक्षण, विशेष लेखा परीक्षण, साइट समीक्षा, आन्तरिक लेखा परीक्षण मार्फत विकास बैंकमा आन्तरिक नियन्त्रण संरचनाहरूको प्रभावकारिताको अनुगमन गर्दछ । लेखा परीक्षण अवलोकन तत्काल सुधारात्मक उपायहरू आरम्भ गर्नका लागि आन्तरिक लेखा परीक्षण प्रतिवेदन लेखा परीक्षण समितिसमक्ष समीक्षाको लागि पठाइन्छ र समितिले सम्बन्धित विभाग, क्लस्टर कार्यालय वा शाखालाई सम्बन्धित मुद्दामा उपयुक्त सुधारात्मक कार्य गर्न निर्देशन जारी गर्छ ।

५.१.१ कर्जा जोखिम

कर्जा जोखिम भनेको सहमति सर्तहरू बमोजिम विकास बैंकलाई भुक्तानी गर्ने आफ्नो करारको दायित्व पुरा गर्न ऋणीको असक्षमताको कारण नोक्सानीको सम्भावना हो । विकास बैंकभित्रको उपयुक्त निरीक्षण र रिपोर्टिङको प्रारूप स्थापना गरी कर्जा जोखिम निरीक्षण र रिपोर्टिङ प्रारूपलाई कर्जा जोखिम न्यूनीकरणको लागि तयार पारिएको छ । कर्जा जोखिमको प्रभावकारी व्यवस्थापनका लागि बैंकले विभिन्न प्रणाली र नीतिहरू र प्रक्रियाहरू र दिशानिर्देशहरू कार्यान्वयन गरेको छ । प्रत्येक प्रकारको ऋणको लागि, कर्जा नीति र प्रक्रियाहरूले ऋण प्रदान गर्नका लागि मापदण्ड परिभाषित गरिएको छ, चुक्ताको सीमित उद्देश्य, विभिन्न ग्राहक जोखिम प्रोफाइलमा आधारित प्रासंगिक जानकारीको संग्रह, पर्याप्त उपकरणको प्रयोग, पर्याप्तता, कार्यान्वयन र जमानतको तरलता स्थिति, साथै उनीहरूको परिचालनको व्यावहारिक पक्षहरूको आधारमा मापदण्ड परिभाषित गरिएको छ । जोखिमको

विविधकरण र सीमा संकेन्द्रण जोखिम सुनिश्चित गर्न, विशिष्ट गतिविधि वा उत्पादनको प्रकार, एकल ऋणी वा आपसमा सम्बन्धित ऋणीको समूह, विशिष्ट उद्योगहरू वा आर्थिक क्षेत्रहरू, सम्बन्धित पक्षहरू र भौगोलिक क्षेत्रहरूका प्रकारहरूमा कर्जा क्षेत्रमा सीमा तोकिएको छ। कर्जा जोखिमको निगरानी कर्जा जोखिम व्यवस्थापन संयन्त्रद्वारा गरिन्छ। विकास बैंकले जोखिमको आंकलन उद्देश्यका लागि निम्न गतिविधिहरू सञ्चालन गरेको छ :

- ▶ निर्माण गरिएका वर्तमान प्रणाली/नीति/कार्यविधि/निर्देशिका कार्यान्वयनमा छन्
- ▶ Product अनुसार र ईकाई अनुसारको कर्जा सीमा सम्बन्धी वास्तविक जोखिम जाँच गरिन्छ, सहनशिलता र सीमा Product Paper, निर्देशिका, कर्जा नीति र कर्जा जोखिम व्यवस्थापन नीतिमा उल्लेख गरिएको
- ▶ विभिन्न विभागले तयार गरेको विभिन्न प्रतिवेदनहरूको समीक्षा जस्तै कर्जा अनुगमन प्रतिवेदन, Overdue प्रतिवेदन, राष्ट्र बैंक प्रतिवेदन
- ▶ कर्जा जोखिम व्यवस्थापन अन्ततः सञ्चालक समितिको जिम्मेवारी हो त्यसैले समग्र रणनीति र महत्वपूर्ण नीतिहरू नियमित रूपमा सञ्चालन समितिले समीक्षा गर्नु पर्दछ। यसबाहेक, उच्च व्यवस्थापन विकास बैंकको कर्जा जोखिम प्रबन्धन रणनीति र नीतिहरू कार्यान्वयन गर्न र यी नीतिहरूको अनुसार कर्जा जोखिम र कर्जा पोर्टफोलियोको गुणस्तर व्यवस्थापन र नियन्त्रण गर्न प्रक्रियाहरू राखिएको छ भनेर सुनिश्चित गर्न जिम्मेवार छ।

५.१.२ बजार जोखिम

वित्तीय संस्थाको वासलातमा रहेको र वासलात बाहिर रहेको वस्तुको मूल्यमा बजार मूल्यमा हुने अस्थिरताले हुने जोखिमलाई बजार जोखिम भनी परिभाषित गरिएको छ। बजार जोखिम त्यस्तो जोखिम हो जसका कारण वित्तीय उपकरणको भविष्यमा नगद प्रवाह वा fair value घटबढ हुन्छ। बजार जोखिमले तीन प्रकारका जोखिमलाई जनाउँछ : विदेशी मुद्रा सटही (मुद्रा जोखिम), बजार व्याजदर (व्याजदर जोखिम) र बजार मूल्य (मूल्य जोखिम)।

अ) मुद्रा जोखिम

विदेशी मुद्रा सटही जोखिमका कारण बैंकको आफ्नो सम्पत्ति र दायित्वको मूल्यमा अस्थिरता हुने सम्भावना हुन्छ र उसको सम्पत्ति र दायित्वको मुद्रा तथा उल्लेख हुने मुद्राको मूल्यमा आउने भिन्नताका कारण वित्तीय क्षति हुने सम्भावना हुन्छ। वित्तीय विवरण तयार पार्ने मितिसम्म बैंकले विदेशी मुद्रालाई लिन र दिन सकिने मानेको छ।

आ) व्याजदर जोखिम

व्याजदर जोखिम त्यो जोखिम हो जसका कारण वित्तीय उपकरणको fair value वा भविष्यमा हुने नगद प्रवाह बजार व्याजदरका कारण तलमाथि हुनेछ।

इ) मूल्य जोखिम

मूल्य जोखिम त्यस्तो जोखिम हो जसका कारण वित्तीय उपकरणको fair value वा भविष्यमा हुने नगद प्रवाह इक्विटीको मूल्यमा हुने परिवर्तनले व्याजदर जोखिम र मुद्रा जोखिम बाहेकका कारण तलमाथि हुन्छ। यस्तो परिवर्तन सम्बन्धित वित्तीय उपकरण वा यसको जारी गर्ने निकायका हुन सक्छ वा उक्त वित्तीय उपकरणले व्यापार गर्ने बजारलाई असर गर्ने तत्वका कारण हुन सक्छ। कम्पनीको इक्विटी मूल्य जोखिम FVTOCI मा राखिएको कारण पनि हुनसक्छ जसको मूल्य बजार मूल्यमा भएको परिवर्तन अनुसार तलमाथि हुन्छ।

५.१.३ तरलता जोखिम

व्याजदर वा सुरक्षणपत्र (ईक्विटी) को मूल्य, विदेशी विनिमय दर र वस्तुको मूल्यको उतार चढाव साथै अस्थिरताको बजारस्तरमा प्रतिकूल परिवर्तनको कारण विकास बैंकले बजार जोखिमलाई लेखाङ्कन गरेको छ। तरलता जोखिमले बैंकको दायित्व पूरा गर्न असफल हुने सम्भावना हुन सक्छ, तरलता जोखिम व्यवस्थापनले विकास बैंकको वित्तीय अवस्थालाई प्रतिकूल प्रभाव नपारी दायित्व पूरा गर्ने विकास बैंकको क्षमता सुनिश्चित गर्न मद्दत गर्छ र विकास बैंकको प्रतिकूलताको अवस्था विकास गर्ने सम्भावना कम गर्छ। तरलता जोखिमलाई नगद वा अन्य वित्तीय सम्पत्ति प्रदान गरेर व्यवस्थित गरिएको वित्तीय दायित्वसँग सम्बन्धित दायित्वहरू पूरा गर्न बैंकले कठिनाई भोग्न सक्ने जोखिमलाई तरलता जोखिम भनी परिभाषित गरिएको छ।

सामान्य र असामान्य दुवै परिस्थितिमा नगद प्रवाहको समय नमिल्दा विकास बैंकले भुक्तानी दायित्वहरू पूरा गर्न असमर्थ हुन सक्ने सम्भावनाको कारण तरलता जोखिम उत्पन्न हुन सक्छ। यो जोखिमलाई कम गर्न व्यवस्थापनले मूल निक्षेप आधार बाहेक विभिन्न स्रोतहरूको व्यवस्था गरेको छ र तरलतालाई विचार गरी सम्पत्ति व्यवस्थापन गर्ने र भविष्यमा नगद प्रवाह र तरलतालाई दैनिक रूपमा अनुगमन गर्ने नीति अपनाएको छ। विकास बैंकले तरलता जोखिम व्यवस्थापन गर्न आन्तरिक नियन्त्रण प्रक्रियाहरू र आकास्मिक योजनाहरू विकास गरेको छ। आकास्मिक योजनाहरूले अपेक्षित नगद प्रवाहको मूल्यांकन र उच्च ग्रेडेको धितोको उपलब्धतालाई समेटेको छ र यसलाई आवश्यक लगानी सुनिश्चितताको लागि प्रयोग गर्न सकिन्छ। निम्न तालिकामा लगानीको पोर्टफोलियोको परिपक्वता प्रोफाइललाई छुट बिनाको (undiscounted) रकम प्रवाहको आधारमा चित्रण गरिएको छ जुन आवश्यक तरलताको स्तर पूरा गर्न व्यवस्थित गरिएको हो जुन यो तरलता अभाव हुने बेलामा कुनै व्यवसायको वित्तीय दायित्वहरूको समयसीमालाई ध्यानमा राखेर बनाएको हो।

(रकम रु. हजारमा)

विवरण	१-९० दिन	९१-१८० दिन	१८१-२७० दिन	२७१-३६५ दिन	१ वर्षभन्दा बढी	जम्मा रकम
सम्पत्ति						
नागद मौज्जात	५५३,८२२.६८	-	-	-	-	५५३,८२२.६८
बैंक तथा वित्तीय संस्थामा रहेको मौज्जात	१,२२०,१०६.१९	-	-	-	-	१,२२०,१०६.१९
विदेशी बैंकमा लगानी	-	-	-	-	-	-
मागोको बाखत प्राप्त हुने रकम	५,८१७,२९३.५५	-	-	-	-	५,८१७,२९३.५५
सरकारी सुरक्षण पत्रहरू	१,२०५,०६५.५०	-	-	-	-	१,२०५,०६५.५०
नेपाल राष्ट्रको ऋणपत्र	-	-	-	-	-	-
अन्तरबैंक सापटी	-	-	-	-	-	-
कर्जा तथा सापट	४३,७००.००	८४,८०९.००	८३,१७२.५०	४,५५९,३१६.७५	२३,८१९,६१८.१४	२८,५९०,६१६.३९
प्राप्त हुन बाँकी व्याज	१७७,०३६.४३	-	-	-	-	१७७,०३६.४३
रिभर्स रिपो	-	-	-	-	-	-
अन्य	१७,८२०.३६	-	-	-	-	१७,८२०.३६
जम्मा सम्पत्ति (क)	९,०३४,८४४.७१	८४,८०९.००	८३,१७२.५०	४,५५९,३१६.७५	२३,८१९,६१८.१४	३७,५८१,७६१.१०
दायित्व						
चलती निक्षेप	७,६६२,४००.४७	-	-	-	-	७,६६२,४००.४७
बचत निक्षेप	१०,२९८,१९३.८२	-	-	-	-	१०,२९८,१९३.८२
मुद्दती निक्षेप	२,५००,४३४.२१	१,७०७,३२७.०६	१६०,२३६.१६	१०,०११,७५५.८१	७९३,५०४.७६	१५,१७३,२५८.००
Debentures (ऋण पत्रहरू)	-	-	-	-	-	-
सापटी	-	-	-	-	-	-
अन्य दायित्व तथा व्यवस्थाहरू	१,०२६,५१३.३१	१७,९३८.७६	५,०४६.८३	३१८,७५९.६९	२२,८६३.६३	१,३९१,१२२.२२
जम्मा दायित्व (ख)	२१,४८७,५४१.८१	१,७२५,२६५.८२	१६५,२८२.९९	१०,३३०,५१५.५०	८१६,३६८.३९	३४,५२४,९७४.५०

५.२ पुँजीकोष व्यवस्थापन

५.२.१ गुणात्मक प्रकटीकरण

विकास बैंकले 'आन्तरिक पुँजी योग्यता निर्धारण प्रक्रियातयार पारेर कार्यान्वयन गरेको छ जसलाई सञ्चालक समितिले पारित गरेको हो। यसले विकास बैंकलाई आन्तरिक पुँजीको मात्रा, प्रकार र वितरण मूल्यांकन र सुधार गर्न सहयोग गर्छ जुन विकास बैंकमा उजार हुन सक्ने जोखिमको प्रकृति र तहलाई ढाकनको लागि पर्याप्त हुन्छ। आन्तरिक पुँजी योग्यता निर्धारण प्रक्रिया (ICAAP) मा सुशासन व्यवस्था, वस्तुगत जोखिम व्यवस्थापनको कुशल प्रक्रिया र आर्थिक पुँजी आंकलन र सुधारको लागि प्रभावकारी प्रणाली हुनु आवश्यक छ। आर्थिक पुँजीले (आर्थिक रुपमा आवश्यक पुँजी) ले विकास बैंकको व्यवसाय सञ्चालन र सम्बन्धित जोखिमहरूमा लगानीको लागि आवश्यक पुँजीगत आवश्यकतालाई जनाउँछ।

५.२.२ मात्रात्मक प्रकटीकरण

क. पुँजी संरचना र पुँजी पर्याप्तता

प्राथमिक (Tier-I) पुँजी तथा त्यसको समिश्रण

(रकम रु. हजारमा)

क्र.सं.	विवरण	आ.व. २०७५/७६	आ.व. २०७४/७५
क	प्राथमिक पुँजी (टायर १)	३,७०५,०५९.४७	३,१०१,९५७.५०
१	चुक्ता पुँजी	२,७८८,३६८.००	२,५३४,८८०.००
२	फिर्ता गर्नु नपर्ने गैरसंचयी अग्राधिकार शेयर	-	-
३	शेयर प्रिमियम	९७.०७	९७.०७
४	प्रस्तावित बोनश शेयर	-	२५३,४८८.००
५	साधारण जगेडा कोष	४६३,९८४.९०	३४५,१००.११
६	संचित नाफा/नोक्सान	४८४,७२४.३१	५०७.१२
७	यस वर्षको अपरिष्कृत संचित नाफा/नोक्सान	-	-
८	पुँजी फिर्ता जगेडा कोष	-	-
९	पुँजी समायोजन कोष	-	-
१०	लाभांश समिकरण कोष	-	-
११	अन्य स्वतन्त्र कोषहरू	२१,२९०.१४	२२,४९३.८७
१२	घटाउने : ख्याति		
१३	घटाउने : स्थगन कर	२१,२९०.१४	२२,४९३.८७
१४	घटाउने : काल्पनिक सम्पत्ति	-	-
१५	घटाउने : इजाजतपत्रप्राप्त संस्थाको इक्विटीमा लगानी	-	-
१६	घटाउने : वित्तीय स्वार्थ रहेको संस्थाको इक्विटीमा लगानी	-	-
१७	घटाउने : संस्थामा सिमाभन्दा बढी लगानी गरिएको रकम	-	-
१८	घटाउने : अर्न्तनिहीत प्रतिवद्धताबाट उत्पन्न हुने लगानी	-	-
१९	घटाउने : पारस्परिक क्रस होल्डिङ्स	-	-
२०	घटाउने : सिमाभन्दा बढी हुने गरी घरजग्गा खरिदमा गरेको लगानी	३२,११४.८०	३२,११४.८०
२१	घटाउने : अन्य कटौती	-	-

ख) पूरक (Tier-II) पुँजी तथा त्यसको विभाजन

(रकम रु. हजारमा)

क्र.सं.	विवरण	आ.व. २०७५/७६	आ.व. २०७४/७५
ख	पूरक पुँजी (टायर २)	३०२,९०३.००	२०२,५६४.००
१	संचित र/वा फिर्ता गर्नुपर्ने अग्राधिकार शेयर	-	-
२	अधिनस्थ आवधिक कर्जा	-	-
३	हार्डब्रिड पुँजी उपकरणहरु	-	-
४	सामान्य कर्जा नोक्सानी व्यवस्था	३०१,४०३.००	१९७,६६९.४०
५	सटही समिकरण कोष	-	-
६	लगानी समायोजन कोष	१,५००.००	४,८९४.६७
७	सम्पत्ति पुर्नमूल्यांकन कोष	-	-
८	अन्य कोषहरु	-	-

ग) पुँजीकोष

(रकम रु. हजारमा)

क्र.सं.	विवरण	आ.व. २०७५/७६	आ.व. २०७४/७५
१	प्राथमिक पुँजी (टायर १)	३,७०५,०५९.६४	३,१०१,९५७.५०
२	पूरक पुँजी (टायर २)	३०२,९०३.००	२०२,५६४.२७
	जम्मा	४,००७,९६२.६४	३,३०४,५२१.७७

घ) कुल जोखिम भारत सम्पत्ति एक्सपोजर

(रकम रु. हजारमा)

जोखिम भारत		आ.व. २०७५/७६	आ.व. २०७४/७५
क.	कर्जा जोखिमको लागि जोखिम भारत एक्सपोजर	२६,४२६,६९६.६५	१६,६२९,७५०.५३
ख.	संचालन जोखिमको लागि जोखिम भारत एक्सपोजर	१,३४७,०६६.९२	९१४,१९०.६६
ग.	बजार जोखिमको लागि जोखिम भारत एक्सपोजर	१,४९५.१५	७६.००
	जम्मा जोखिम भारत (पिलर II को समायोजन पूर्व)	२७,७७७,२६२.९२	१७,५४४,०१७.१९
	पिलर II समायोजन	-	-
	जम्मा जोखिम भारत (पिलर II को समायोजन पश्चात)	२७,७७७,२६२.९२	१७,५४४,०१७.१९

ड) पुँजीकोष अनुपात

पूँजी पर्याप्तता अनुपात	२०७५/७६	२०७४/७५
Tier1 Capital to Total Risk Weighted Exposures (After Bank's adjustments of Pillar II)	१३.३४%	१७.६६%
Tier1 and Tier2 Capital to Total Risk Weighted Exposures(After Bank's adjustments of Pillar II)	१४.४३%	१८.८४%

वर्तमान र भविष्यका गतिविधिमा सहायता गर्न पुँजीगत पर्याप्तता दर मुल्यांकनको लागि विकास बैंकको आन्तरिक शैलीको संक्षिप्त विवरण विकास बैंकको बजेट नीति र रणनीतिक कागजातमा उल्लेख गरिए अनुसार विकास बैंकले दीर्घकालिन योजना हासिलका लागि ५ वर्षे रणनीतिक योजना बनाएको छ र वार्षिक बजेट,सञ्चालन र रणनीतिक योजना बनाएको छ ।

निष्कृत्य कर्जाको विवरण

विवरण	कर्जा रकम	व्यवस्था	प्रतिशत
खराब	१६,०१६,५६२.०२	१६,०१६,५६२.०२	०.०६
शंकास्पद	७,६५१,७९४.०७	३,९२५,६९७.०४	०.०३
कमशल	३०,६२०,४२१.२२	७,६५५,१०५.३१	०.११
सूक्ष्म निगरानी	३५४,०२६,९९६.२६	१७,७०१,३४९.९१	१.२४
असल	२६,१७९,९४७,२५१.४६	२६,७०१,६४९.६६	९८.५६
जम्मा	२६,५९०,४६५,०२७.०७	३३१,००२,५६३.९५	१००.००

विकास बैंकले ICCAP को Assessment गर्ने सम्बन्धमा विभिन्न जोखिम कारकहरुको विश्लेषणको आधारमा गर्दछ । विकास बैंकको ICCAP मा कायम रहेको जोखिम प्रोफाइलको लागि पुँजी पर्याप्तता र व्यापार बृद्धि गर्न आवश्यक पुँजीको निर्धारण गर्ने व्यवस्था गर्दछ ।

बाह्य नियामक प्रावधानको अनुपालन

विकास बैंकले बाह्य नियामक प्रावधानको अनुपालना गरेको छ।

५.३ वित्तीय सम्पत्ति तथा दायित्वको वर्गीकरण

(रकम रु. मा)

वित्तीय सम्पत्ति	परिशोधित मूल्य	अन्य व्यापक आय मार्फत उचित मूल्य	नाफा-नोक्सान मार्फत उचित मूल्य	जम्मा
नगद मौज्जात	५५३,८२२,६८१	-	-	५५३,८२२,६८१
बैंक तथा वित्तीय संस्थामा रहेको मौज्जात	५,८९९,०२९,३१४	-	-	५,८९९,०२९,३१४
माग तथा अल्प सूचनामा प्राप्त हुने रकमहरू	-	-	-	-
अन्तरबैंक सापटी	-	-	-	-
नेपाल राष्ट्र बैंकमा रहेको मौज्जात	१,२१९,६७१,०९४	-	-	१,२१९,६७१,०९४
व्युत्पन्न वित्तीय सम्पत्ति	-	-	-	-
कजा तथा सापट	२८,७६९,६९४,७४९	-	-	२८,७६९,६९४,७४९
सरकारी ऋणपत्र	६३६,२७८,१८६	-	-	६३६,२७८,१८६
सरकारी ट्रेजरी बिल्स	५८४,२८७,९३०	-	-	५८४,२८७,९३०
इक्विटी लगानी	-	१७०,३१३,४६०	-	१७०,३१३,४६०
अन्य सम्पत्ति	४९,६६४,५८३	-	-	४९,६६४,५८३
कुल वित्तीय सम्पत्ति	३७,७१२,४४८,५३७	१७०,३१३,४६०	-	३७,८८२,७६१,९९७

वित्तीय दायित्व	परिशोधित मूल्य	नाफा नोक्सान मार्फत उचित मूल्य (FVTPL)		जम्मा
		बिक्रीको लागि राखिएको	FVTPL मा तोकिएको	
ग्राहकबाट निक्षेप	२९,७६२,५०९,२५५	-	-	२९,७६२,५०९,२५५
बैंक तथा वित्तीय संस्थाहरूलाई तिर्न बाँकी	३,३७१,६८३,२११	-	-	३,३७१,६८३,२११
नेपाल राष्ट्र बैंकलाई तिर्न बाँकी	५००,०००,०००	-	-	५००,०००,०००
धितो उपकरणहरू (Debt Securities)	-	-	-	-
कर्मचारीसंग सम्बन्धित दायित्व	१३९,७७३,६८७	-	-	१३९,७७३,६८७
तिर्नुपर्ने बिलहरू	१,७२४,५०९	-	-	१,७२४,५०९
साहु तथा तिर्नुपर्ने दायित्व	३२,४८६,६६१	-	-	३२,४८६,६६१
निक्षेपमा तिर्नुपर्ने व्याज	३५१,२०५,७६३	-	-	३५१,२०५,७६३
सापटीमा तिर्नुपर्ने व्याज	-	-	-	-
भुक्तान गर्न बाँकी लाभांश	३,०३३,०९८	-	-	३,०३३,०९८
वित्तीय लिज दायित्व	-	-	-	-
अन्य दायित्व	७७,०६५,७२२	-	-	७७,०६५,७२२
कुल वित्तीय दायित्वहरू	३४,२३९,४८१,९०६	-	-	३४,२३९,४८१,९०६

५.४ सञ्चालन इकाई जानकारी (Operating Segment information)

१) सामान्य जानकारी

क) विकास बैंकको व्यापार क्षेत्रहरूको पहिचान हरेक प्रदेशमा अवस्थित शाखाहरूको आधारमा गरिएको छ।

ख) हरेक Segment ले बैंकिङ सेवाहरू जस्तै संस्थागत तथा खुद्रा कर्जा, विपन्न वर्ग कर्जा, विभिन्न निक्षेप योजना तथा अन्य बैंकिङ सुविधाहरू प्रदान गर्दछ।

२) नाफा नोकसान, सम्पत्ति र दायित्वको जानकारी

विवरण	प्रदेश १	प्रतिशत	प्रदेश २	प्रतिशत	प्रदेश ३	प्रतिशत	प्रदेश ४ (गण्डकी)	प्रतिशत	प्रदेश ५	प्रतिशत	प्रदेश ६ (कर्णाली)	प्रतिशत	प्रदेश ७ (सुदूरपश्चिम)	प्रतिशत	जम्मा
ब्राह्मण ग्राहकहरूबाट आम्दानी	१२०,७२६,१२२	२.६५	४२२,६२७	०.०१	१,४७४,४७७,०३२	३४.५	१,९४१,८२०,४६९	४२.५७	९१७,७८८,४३०	२०.१२	३,३६२,१०९	०.०७	३,०८७,३४४	०.०७	४,५६१,७३५,२४६
इन्टरनेट आम्दानी	(४१,३६६,२६६)	-	(१८,६६०)	-	१३८,८४५,३७०	-	२२,६३५,८४५	-	(१२०,११८,११६)	-	१,१४४,६९१	-	(१,१३२,८४४)	-	-
जम्मा आम्दानी	७९,३६०,८५६	१.८७	४०३,९६७,६६३	०.०१	१,४३५,७०१,६६३	३३.८	१,९६४,४५६,३१४	४२.३	७९७,६७०,३१४	१८.८३	२,२८७,४९८	०.०५	१,९५४,५००	०.०५	४,२३६,४६३,४१३
व्याज आम्दानी	१३३,०८६,९७३	३.६५	२७२,८२८	०.०१	१,०२२,४९६,८३२	२८.००	१,४७९,७७७,१६५	४३.२८	९१०,४०१,४४७	२४.२५	७६६,४७९	०.०२	२,८३०,८६२	०.०८	३,६४९,७४५,४९०
व्याज खर्च	६२,३७९,६४३	२.७५	५१,२०४	०.०२	८३७,६८३,०३९	२३.९	९३५,६४८,०९७	४१.२३	४२९,२४१,३३२	१८.९२	१,७४२,१२७	०.०८	१,८९०,००२	०.०८	२,२६९,०६६,२९५
खुद व्याज आम्दानी	७०,७७३,३२०	५.१२	(२३९,२१७)	(०.०२)	१,८४,८१३,७४४	१३.३	६४४,१२९,०९९	४६.६५	४८१,३६०,०९५	३४.८६	(९४४,६४५)	(०.०७)	९,३३,८२०	०.०७	१,३८०,६६९,२९५
ह्रास तथा अरिशोधन	६,८६९,१७०	१०.०२	२०४,२१२	०.३	२८,४१४,९६२	४१.४	१९,०६३,३०६	२७.८२	१२,७२३,७४४	१८.५७	३४०,९८४	०.४१	९०२,५११	१.३२	६८,४३२,९६९
क्षेत्रगत नाफा (नोकसान)	(१७,१७६,०६६)	(१.८५)	(३,३९५,५६९)	(०.३६)	७८,७४५,९२०	८.४७	४५,२३४,९२३	६२.८८	२९,७२२,९५४	३१.६३	(२,१७८,१००)	(०.२३)	(७,७४४,४८२)	(०.८२)	९३०,७६६,४८०
सम्पत्तिमा हानी/नोकसान	१७,९०४,२२५	११.९९	८३४,२३३	०.०६	४,४६,६६९,४१९	३६.६	४,८८,४४५,०६९	३२.५८	२,७०,७९,३४३	१८.१२	१,६८,०४६	०.११	७८६,३८१	०.४३	१,४९,३४६,००५
क्षेत्रगत सम्पत्ति	२,२९९,०९४,३६१	४.९५	८३,८३१,६६४	०.१८	१,९,१३७,९४२,६७२	४१.५	१,५,४३३,९०५,७६१	३३.७३	८,७८,४९,६७३	१९.०८	८६,१२०,८३६	०.१९	१,४३,३६०,७६६	०.३३	४९,०७६,६८६,६६७
क्षेत्रगत दायित्व	२,२९९,०९४,३६१	५.०९	८७,२२७,२३३	०.१९	१,९,०४९,१४६,७४३	४२.२२	१,४,९५८,६००,८६९	३३.१३	८,४९,२३६,४७४	१८.८१	८८,२९८,९३५	०.२	१,६१,११७,२१८	०.३६	४५,१४५,३३०,०८२

- ३) सञ्चालन ईकाइहरूको नाफा वा नोक्सान, सम्पत्ति र दायित्वको मापन विकास बैंकको शाखाहरूको बीचको कारोबारको मूल्य व्यवस्थापनले समय-समयमा निर्धारण गरेअनुसार भएको छ ।
- ४) उल्लेख योग्य, इकाई अनुसारको आमदानी, नाफा वा नोक्सान, सम्पत्ति र दायित्वको हिसाब मिलान

आमदानी	रकम (रु)
रिपोर्ट योग्य क्षेत्रको लागि कुल आमदानी	४,५६९,७३५,२४६
अन्य आमदानी	-
अन्तरक्षेत्रगत आयको समाप्ति	-
संस्थाको आय	४,५६९,७३५,२४६
नाफा/नोक्सान	-
रिपोर्ट योग्य क्षेत्रको लागि कुल नाफा नोक्सान	९३०,७५६,५८०
अन्य नाफा/ नोक्सान	-
अन्तरक्षेत्रगत नाफाको समाप्ति	-
गैर वितरित रकम	-
आयकर पूर्वको नाफा	९३०,७५६,५८०

सम्पत्ति	रकम (रु)
रिपोर्ट योग्य क्षेत्रको लागि कुल सम्पत्ति	४६,०७६,६८६,६६७
अन्य सम्पत्ति	-
गैर वितरित रकम	-
संस्थाको सम्पत्ति	४६,०७६,६८६,६६७
दायित्व	-
रिपोर्ट योग्य क्षेत्रको लागि कुल दायित्व	४५,१४५,९३०,०८२
अन्य दायित्व	-
गैर वितरित दायित्व	-
संस्थाको दायित्व	४५,१४५,९३०,०८२

- ५) प्रोडक्ट तथा सेवा बारे जानकारी
- क) कर्जा तथा सापट
- ख) शुल्क तथा कमिशन
- ६) भौगोलिक क्षेत्रबारे जानकारी

भौगोलिक क्षेत्रबाट प्राप्त आमदानी

आन्तरिक (राष्ट्रिय)	रकम
प्रदेश १	१२०,७२७,१२२.९७
प्रदेश २	४४२,६२७.६९
प्रदेश ३	१,५७४,५७७,०३२.९६
प्रदेश ४ (गण्डकी)	१,९४९,८२०,४६९
प्रदेश ५	९१७,७९८,५३०
प्रदेश ६ (कर्णाली)	३,३६२,१०९
प्रदेश ७ (सुदूरपश्चिम)	३,०८७,३५५
बाह्य (अन्तराष्ट्रिय)	-
जम्मा	४,५६९,७३५,२४६.०६

- ७) प्रमुख ग्राहकबारे जानकारी
 एकजना ग्राहकबाट कुल आमदानीको १० प्रतिशत भन्दा बढी आमदानी प्राप्त भएको छैन।

५.५ सेयर विकल्प र सेयरमा आधारित भुक्तानी

विकास बैंकसँग कर्मचारीलाई सेयर विकल्प दिने नीति छैन। यसैगरी, वर्षभरी बैंकले सेयर जारी गरेर कुनै पनि भुक्तानी दिएको छैन।

५.६ सम्भावित दायित्व र प्रतिबद्धता

सम्भावित दायित्व र प्रतिबद्धताको विवरण नोट नं ४.२८ मा दिइएको छ।

५.७ सम्बन्धित पक्ष प्रकटीकरण

नेपाल लेखा मापदण्ड (NAS 24) अन्तर्गतको आवश्यकता अनुसार बैंकले निम्न लिखित पक्षहरूलाई सम्बन्धित पक्ष लेखाङ्कन गरेको छ।

क. सञ्चालकहरू

ख. उच्च व्यवस्थापनमा रहेका पदाधिकारीहरू

ग. सञ्चालक र उच्च व्यवस्थापनमा रहेका पदाधिकारीहरूका नातेदार

आ.व २०७५/०७६	आ.व २०७४/०७५	आ.व २०७३/०७४
सञ्चालक		
श्री चन्द्रकान्त बराल	श्री चन्द्रकान्त बराल	श्री दिलिप प्रताप खाँड
डा. आनन्द प्रसाद श्रेष्ठ	डा. आनन्द प्रसाद श्रेष्ठ	डा. आनन्द प्रसाद श्रेष्ठ
श्री श्याम प्रसाद बस्याल	श्री श्याम प्रसाद बस्याल	श्री चन्द्रकान्त बराल
श्री विमल पाण्डे	श्री विमल पाण्डे	श्री श्याम प्रसाद बस्याल
डा. भुपेन्द्र बहादुर खड्का	डा. भुपेन्द्र बहादुर खड्का	श्री हरि कुमार श्रेष्ठ
श्री संजीव ढकाल	श्री संजीव ढकाल	श्री विमल पाण्डे
श्री कुञ्जराज थापा	श्री कुञ्जराज थापा	-
उच्च व्यवस्थापन पदाधिकारीहरू		
श्री गोविन्द प्रसाद ढकाल	श्री गोविन्द प्रसाद ढकाल	श्री गोविन्द प्रसाद ढकाल
श्री माधव प्रसाद उपाध्याय	श्री माधव प्रसाद उपाध्याय	श्री माधव प्रसाद उपाध्याय

आर्थिक वर्षमा सञ्चालक समितिका सदस्यलाई प्रदान गरिएको भत्ता तथा सुविधा

विवरण	आ.व २०७५/०७६	आ.व २०७४/०७५	आ.व २०७३/०७४
सञ्चालक			
सञ्चालक बैठक भत्ता	८६०,०००	९५९,०००	७४९,५००
सञ्चालकहरूलाई निक्षेपमा प्रदान गरेको व्याज रकम	३,३९२,४४६	२,२५३,४६८	१,२०७,२९४
अन्य	१,५४२,५०५	२,८३४,४२८	१,२६८,९६८
जम्मा	५,७९४,९५१	६,०४६,८९६	३,२२४,८८२

उच्च व्यवस्थापनका पदाधिकारीलाई भुक्तान गरिएको रकम

विवरण	आ.व २०७५/०७६	आ.व २०७४/०७५	आ.व २०७३/०७४
पारिश्रमिक भुक्तानी	१४,७०९,७०७	१४,०३०,३७७	११,३६८,७६६
सेवानिवृत्त पछिको लाभ भुक्तानी	-	-	-
अन्य दीर्घकालीन लाभ	-	-	-
आर्थिक वर्षमा सापटी	४,०००,०००	-	-
सापटीमा व्याज	८४,८०६	-	-
निक्षेपमा व्याज	४३,३९०	३६,८११	३३,५७१
अन्य	-	-	-
जम्मा	१८,८३७,९०३	१४,०६७,१८८	११,४०२,३३७

विवरण	आ.व २०७५/०७६	आ.व २०७४/०७५	आ.व २०७३/०७४
सञ्चालकहरूको निक्षेप	४१,२५९,९९७	३१,०८०,११४	१२,८१५,७७०
उच्च व्यवस्थापन पदाधिकारीहरूको निक्षेप	४८७,१९९	१३९,५५६	८२९,३६७
सापटी	८,९३५,०००	४,९३५,०००	४,९३५,०००
अन्य प्राप्त हुनुपर्ने/भुक्तानी गर्नुपर्ने (यदि भएमा)	-	-	-
जम्मा	५०,६८२,१९६	३६,१५४,६७०	१८,५८०,१३७

५.८ मर्जर तथा प्राप्ति (Merger and Acquisition)

वर्षभरीमा कुनैपनि मर्जर तथा प्राप्ति भएका छैनन् ।

५.९ संस्थाको समावेश नगरिएका अतिरिक्त प्रकटीकरण

केही नरहेको ।

५.१० रिपोर्टिङ मिति पछिका घटनाहरू

विकास बैंकले रिपोर्टिङ अवधि सकिएपछि समायोजन वा गैर-समायोजन घटनाहरूको रूपमा योग्य तथा सम्भावित प्रभाव पार्न सक्ने घटनाहरूको अनुगमन र विश्लेषण गरेको छ । सबै समायोजन घटनाहरू अतिरिक्त प्रकटीकरणको साथ विवरणमा समावेश गरिएको छ र गैर-समायोजन घटनाहरू सम्भावित वित्तीय प्रभाव सकेसम्म नोटमा खुलाइएको छ । विकास बैंकको २०७६ कार्तिक १४ गते बसेको सञ्चालक समितिको बैठकले १७ प्रतिशत लाभांश (१६.१५% बोनस शेयर र कर प्रयोजनको लागि ०.८५% नगद लाभांश) को घोषणा गर्ने निर्णय गरेको छ । जुन नेपाल राष्ट्र बैंकको स्वीकृति र वार्षिक साधारण सभाबाट पारित भए पश्चात् शेयरधनीहरूलाई वितरण गरिने छ ।

5.11 Disclosure of effect of transition from previous GAAP to NFRSs

5.11.1. Reconciliation of equity

Particulars	Explanatory Note	As at 01.04.2074 (Date of Transition)	As at 32.03.2075 (End of last period presented under previous GAAP)	As at 31.03.2076
Total equity under Previous GAAP		2,828,367,435	3,167,313,204	3,722,915,244
Adjustments under NFRSs:	-	-	-	-
Impairment on loan and advances	-	-	-	-
Fair value & employees benefit accounting of staff loan	-	-	-	-
Lease accounting	1	-	-	-
Measurement of investment securities measured at fair value	-	-	-	71,890
Measurement of investment securities measured at fair value in associates	2	578,194	1,327,165	2,307,693
Dividend Income from Associates	-	-	-	(133,631)
Revaluation of property & equipment	-	-	-	-
Recognition of investment property	-	-	-	-
Amortisation of debt securities issued	-	-	-	-
Deferred tax	3	3,299,070	(3,710,288)	(1,203,737)
Defined benefit obligation of employees	4	(8,368,682)	(8,185,781)	(9,021,022)
Goodwill/Bargain purchase gain	-	-	-	-
Interest income	5	28,908,388	51,341,042	75,576,721
Other	-	-	-	-
Proposed Dividend	6	-	95,058,000	-
Total Adjustment to equity	-	24,416,970	135,830,138	67,597,914
Total Equity under NFRSs		2,852,784,405	3,303,143,342	3,790,513,158

5.11.2. Reconciliation of profit or loss

Bank

Particulars	Explanatory Note	As at 32.03.2075 (End of last period presented under previous GAAP)	As at 31.03.2076
Previous GAAP	-	441,859,945	555,602,040
Adjustments under NFRSs:	-	-	-
Interest income	5	23,470,993	25,831,239
Impairment of loan and advances	-	-	-
Employees benefit amortisation under staff loan	7	(1,038,340)	(1,595,559)
Defined benefit obligation of employee	4	5,509,736	6,455,787
Operating lease expense	1	-	-
Provision for Investment	8	11,358,741	8,668,045
Income from Investment in Associates	2	45,024	980,528
Gain on Sales of Share Investment Classified to OCI	9	(713,067)	(179,867)
Current Tax on Gain on Sales of Share Investment Classified to OCI	10	-	-
Dividend from Associates	-	-	(133,631)

Amortisation expense of debt securities	-	-	-
Other operating income	-	-	-
Interest expense	-	-	-
Depreciation & Amortisation	-	-	-
Share Issue Expenses Directly change to equity	11	1,594,404	1,054,950
Share Issue Expenses Directly change to equity-Tax Impact	12	(478,321)	-
Others	-	-	-
Deferred Tax	3	(11,803,846)	(2,259,604)
Total Adjustment to profit or loss		27,945,324	38,821,887
Profit or loss under NFRSs		469,805,269	594,423,927
Other Comprehensive Income		(16,986,768)	(11,121,028)
Total Comprehensive income under NFRSs		452,818,500	583,302,899

Note

- 1) Rent Expenses booked.
- 2) Valuation made for associate company
- 3) Deferred Tax effect of all adjustment
- 4) Gratuity & Leave Expenses booked as per actuarial valuation
- 5) Accrued Interest Receivable booked on accrual basis which in approximate to Effective Interest Rate
- 6) Liability Created for Proposed Dividend Reversed
- 7) Interest on Staff loan charged to finance income and staff cost
- 8) Investment Provision made in P/L of local gaap reversed and charged to oci for investment classified as Fair value through OCI
- 9) Gain on Sell of share classified to OCI charged directly to equity
- 10) Tax effect of Gain on Sell of share classified to OCI charged directly to equity
- 11) Avoidable Share issue expenses directly charged to equity
- 12) Tax effect of Avoidable Share issue expenses directly charged to equity

5.11.3. Effect of NFRSs adoption for the statement of financial position

Assets	Explanatory Note	As at 01.04.2074 (Date of Transition)			As at 32.03.2075 (End of last period presented under previous GAAP)			As at 31.03.2076		
		Previous GAAP	Effect of Transition to NFRS	Opening NFRS SFP	Previous GAAP	Effect of Transition to NFRS	Amount as per NFRS	Previous GAAP	Effect of Transition to NFRS	Amount as per NFRS
Cash and Cash Equivalents	-	3,522,151,218	-	3,522,151,218	4,605,023,457	-	4,605,023,457	6,452,851,995	-	6,452,851,995
Due from Nepal Rastra Bank	-	793,780,603	-	793,780,603	1,078,038,091	-	1,078,038,091	1,219,671,094	-	1,219,671,094
Placement with Bank and Financial Institutions	-	-	-	-	-	-	-	-	-	-
Derivative Financial Instruments	-	-	-	-	-	-	-	-	667,143,288	667,143,288
Other Trading Assets	-	-	-	-	-	-	-	-	-	-
Loans and Advances to BFIs	-	29,609,910	-	29,609,910	29,700,000	-	29,700,000	227,700,000	-	227,700,000
Loans and Advances to Customers	1	12,805,352,409	59,186,379	12,864,538,787	18,589,210,775	88,857,526	18,678,068,100	28,031,762,463	179,229,722	28,210,992,186
Investment Securities	2	187,641,119	1,844,751	189,485,870	501,862,354	1,995,802	503,858,156	1,375,925,770	14,953,806	1,390,879,576
Current Tax Assets	-	-	-	-	-	-	-	-	656,683	656,683
Investment in Subsidiaries	-	-	-	-	-	-	-	-	-	-
Investment in Associates	-	-	-	-	-	-	-	-	-	-
Investment Property	3	-	32,114,800	32,114,800	-	1,945,865	1,945,865	-	2,792,762	2,792,762
Property and Equipment	4	162,138,502	(32,114,800)	130,023,702	254,126,211	(32,114,800)	222,011,411	-	32,114,800	32,114,800
Goodwill and Intangible Assets	5	-	7,774,169	7,774,169	-	8,098,058	8,098,058	7,582,168	(0)	7,582,168
Deferred Tax Assets	6	2,178,734	3,299,070	5,477,804	22,493,874	(3,710,288)	18,783,586	22,493,874	(1,203,737)	21,290,137
Other Assets	7	159,262,302	(39,318,717)	119,943,585	157,043,707	(48,228,844)	108,814,863	1,218,214,742	(1,062,470,198)	155,744,543
Total Assets	-	17,662,114,796	32,785,652.50	17,694,900,449	25,237,498,469	48,957,919	25,286,456,388	38,948,004,916	(198,897,675)	38,749,107,242

BANK

Liabilities	Explanatory Note	As at 01.04.2074 (Date of Transition)			As at 31.03.2075 (End of last period presented under previous GAAP)			As at 31.03.2076		
		Previous GAAP	Effect of Transition to NFRS	Opening NFRS SFP	Previous GAAP	Effect of Transition to NFRS	Amount as per NFRS	Previous GAAP	Effect of Transition to NFRS	Amount as per NFRS
Due to Bank and Financial Institutions	-	712,463,407	-	712,463,407	1,492,594,229	-	1,492,594,229	3,371,683,211	-	3,371,683,211
Due to Nepal Rastra Bank	-	-	-	-	218,500,000	-	218,500,000	500,000,000	-	500,000,000
Derivative Financial Instruments	-	-	-	-	-	-	-	695,925,000	-	695,925,000
Deposits from Customers	8	13,800,927,133	1,448,786	13,802,375,919	19,728,611,167	340,175	19,728,951,342	29,762,169,080	340,175	29,762,509,255
Borrowings	-	-	-	-	-	-	-	-	-	-
Current Tax Liabilities	-	824,621	0	824,621	12,526,226	0	12,526,226	275,516,610	(275,516,610)	-
Provisions	-	-	-	-	-	-	-	-	-	-
Deferred Tax Liabilities	-	-	-	-	-	-	-	-	-	-
Other Liabilities	9	319,532,200	6,919,896	326,452,096	617,953,643	(87,212,394)	530,741,248	619,795,770	8,680,847	628,476,617
Debt Securities Issued	-	-	-	-	-	-	-	-	-	-
Subordinated Liabilities	-	-	-	-	-	-	-	-	-	-
Total Liabilities	-	14,833,747,361	8,368,683	14,842,116,043	22,070,185,265	(86,872,219)	21,983,313,046	35,225,089,671	(266,495,588)	34,958,594,083
Equity	-	-	-	-	-	-	-	-	-	-
Share Capital	10	2,534,879,997	(330,636,521)	2,204,243,476	2,788,367,997	(253,488,000)	2,534,879,997	2,788,367,997	-	2,788,367,997
Share Premium	11	16,297,068	62,000,000	78,297,068	97,068	16,200,000	16,297,068	97,068	-	97,068
Retained Earnings	12	1,440,408	264,350,233	265,790,642	507,115	319,513,503	320,020,618	556,109,155	(71,384,846)	484,724,312
Reserves	13	275,749,962	28,703,258	304,453,220	378,341,024	53,604,635	431,945,659	378,341,024	138,982,757	517,323,781
Total Equity Attributable to Equity Holders	-	2,828,367,435	24,416,970	2,852,784,405	3,167,313,204	135,830,138	3,303,143,342	3,722,915,244	67,597,914	3,790,513,158
Non Controlling Interest	-	-	-	-	-	-	-	-	-	-
Total Equity	-	2,828,367,435	24,416,970	2,852,784,405	3,167,313,204	135,830,138	3,303,143,342	3,722,915,244	67,597,914	3,790,513,158
Total Liabilities and Equity	-	17,662,114,796	32,785,652	17,694,900,449	25,237,498,469	48,957,919	25,286,456,388	38,948,004,915	(198,897,674)	38,749,107,242

* Explanatory note is required for each line item presented in adjustment on which transition effect has been arisen

Note

- 1) Accrued interest on loans booked on accrual basis and present value of staff loan reclassified to loans and advances to customers.
- 2) Investment securities recognized at Fair Value.
- 3) Investment Property reclassified and measured at Cost.
- 4) Fixed Asset reclassified as Investment property.
- 5) Reclassification of expenses not written off to goodwill and intangible assets.
- 6) Deferred Tax effect of all adjustment
- 7) Effect of reclassification of staff loan, expenses not written off and accrued interest on loans and advances.
- 8) Reclassification of matured Fixed Deposit
- 9) The gratuity & leave liability has been booked as per actuarial valuation.
- 10) Effect of reversal of proposed bonus share and proposed dividend.
- 11) Effect of reversal of proposed bonus share from share premium.
- 12) Effect on profit due to adjustments of NFRS.
- 13) Effect of proposed bonus share from share premium

5.11.4. Effect of NFRSs adoption for statement of profit or loss and other comprehensive income

Bank

Particulars	Explanatory Note	As at 31.03.2075 (End of last period presented under previous GAAP)		
		Previous GAAP	Effect of Transition to NFRS	Amount as per NFRS
Interest Income	1	2,447,964,150	23,470,993	2,471,435,144
Interest Expense	2	(1,443,897,407)	(3,403,612)	(1,447,301,019)
Net Interest Income	-	1,004,066,743	(20,067,381)	1,024,134,124
Fee and Commission Income	-	191,958,918	-	191,958,918
Fee and Commission Expense	-	1,758,121	-	1,758,121
Net Fee and Commission Income	-	190,200,797	-	190,200,797
Net Interest, Fee and Commission Income	-	1,194,267,540	(20,067,381)	1,214,334,921
Net Trading Income	-	-	-	-
Other Operating Income	3	3,582,576	(713,067)	2,869,509
Total Operating Income	-	1,197,850,116	(19,354,314)	1,217,204,430
Impairment Charge/ (Reversal) for Loans and Other Losses	4	87,425,346	(11,358,741)	76,066,605
Net Operating Income	-	1,110,424,770	(30,713,055)	1,141,137,825
Operating Expense	-	-	-	-
Personnel Expenses	5	296,455,792	(7,875,008)	288,580,783
Other Operating Expenses	6	168,728,232	(15,808,845)	152,919,388
Depreciation & Amortisation	7	28,474,397	14,214,441	42,688,838
Operating Profit	-	616,766,349	(40,182,467)	656,948,816
Non Operating Income	-	403,380	-	403,380
Non Operating Expense	-	-	-	-
Profit before share of results of Associates & Joint Ventures	-	617,169,729	(40,182,467)	657,352,196
Share of Results of Associates & Joint Venture	8	-	(45,024)	45,024
Profit before income tax	-	617,169,729	(40,227,491)	657,397,220
Income Tax Expense	-	-	-	-
Current Tax	9	193,139,369	478,321	193,617,690
Deferred Tax	10	(17,829,585)	11,803,846	(6,025,738)
Profit for the Period	-	441,859,945	(27,945,324)	469,805,269
Other Comprehensive Income, Net of Income Tax	-	-	-	-
a) Items that will not be reclassified to profit or loss	-	-	-	-
• Gains/(losses) from investment in equity instruments measured at fair value	11	-	(18,939,978)	(18,939,978)
• Gains/(losses) on revaluation	-	-	-	-
• Actuarial gain/(losses) on defined benefit plans	12	-	(5,326,834)	(5,326,834)
• Income tax relating to above items	13	-	7,280,044	7,280,044
Net other comprehensive income that will not be reclassified to profit or loss	-	-	(16,986,768)	(16,986,768)
b) Items that are or may be reclassified to profit or loss	-	-	-	-
• Gains/(losses) on cash flow hedge	-	-	-	-
• Exchange gains/(losses)(arising from translating financial assets of foreign operation)	-	-	-	-
• Income tax relating to above items	-	-	-	-
• Reclassify to profit or loss	-	-	-	-
Net other comprehensive income that are or may be reclassified to profit or loss	-	-	-	-

c) Share of other comprehensive income of associate accounted as per equity method				
Other Comprehensive Income for the Period, Net of Income Tax		-	(16,986,768)	(16,986,768)
Total Comprehensive Income for the Period		441,859,945	(44,932,092)	452,818,500

* Explanatory note is required for each line item presented in adjustment on which transition effect has been arisen

Notes

- 1) Interest Receivable on loan has been booked on accrual basis and interest difference in staff loan has also been charged.
- 2) Interest expense on calculation of Gratuity & Leave expense.
- 3) Profit on sale of investment has been reclassified
- 4) Reversal of Investment loss provision
- 5) Bonus has been charged as staff expense and finance cost of staff loan has also been charged.
- 6) Share issue expense has been directly charged from equity.
- 7) Reclassification of written off expense as depreciation and ammortization
- 8) Calculation of share of profit from Associate
- 9) Income tax related to share issue expense and gain on sale of investment reclassified through equity.
- 10) Deferred Tax effect of all adjustment
- 11) Changes in Fair value and cost of investment classified to OCI
- 12) Actuarial Gain/ loss recognized in OCI of Gratuity Liability
- 13) Deferred Tax Adjustment on item of OCI

5.11.5. Effect of NFRSs adoption for statement of cash flows

Bank

Particulars	Explanatory Note	As at 32.03.2075		
		Previous GAAP	Effect of Transition to NFRS	Amount as per NFRS
Net cash flows from operating activities	1	472,884,061	1,079,499,687	1,552,383,748
Net cash flows from investing activities	2	(438,388,335)	(31,123,346)	(469,511,681)
Net cash flows from financing activities	-	216,443,452	(216,443,452)	-
Net increase/(decrease) in cash and cash equivalent	-	250,939,178	831,932,889	1,082,872,067
Effect of exchange rate fluctuations on cash and cash equivalents held	-	-	173	173
Cash and cash equivalent at the beginning of the period	3	1,295,853,706	2,226,297,512	3,522,151,218
Cash and cash equivalent at the end of the period	-	1,546,792,884	3,058,230,573	4,605,023,457

* Explanatory note is required for each line item presented in adjustment on which transition effect has been arisen

Notes:

- 1) Money at call treated as cash and cash equivalents in NFRS, Investment securities classified as investment activity in NFRS
- 2) Investment securities classified as investment activity in NFRS
- 3) Money at Call treated as Cash and Cash Equivalents

प्रमुख सूचकांक

विगत ५ वर्षका परिसूचकहरू

सि.नं.	विवरण	सूचकांक	आ.व.				
			२०७१/०७२	२०७२/०७३	२०७३/०७४	२०७४/०७५	२०७५/०७६
१	खुद नाफा/कुल आमदानी	प्रतिशत	२२.११	२३.८४	२०.८२	१६.५१	१४.९२
२	प्रति शेयर आमदानी	रु.	२०.३३	२५.८५	१५.८३	१७.४३	२१.३२
	प्रति सेयर आधारभूत आमदानी (BEPS)	रु.	२०.३३	२५.८५	१५.८३	१७.४३	२१.३२
	प्रति सेयर डाइलुटेड आमदानी (DEPS)	रु.	-	-	-	-	-
३	प्रति शेयर बजार मूल्य	रु.	३०५	३५६	२९६	२१८	२२४
४	मूल्य आमदानी अनुपात	अनुपात	१५.०१	१३.७९	१८.६९	१२.५१	१०.५१
५	शेयर पुँजीमा बोनस शेयर भुक्तानी	रु.	२०.०४	२०.८	१५	१०	१६.१५
६	शेयर पुँजीमा नगद लाभांश भुक्तानी	रु.	-	-	-	३.७५	०.८५
७	व्याज आमदानी/कर्जा तथा सापट	प्रतिशत	१३.१३	११.९२	१२.४८	१४.९६	१२.९२
८	कर्मचारी खर्च/कुल संचालन खर्च	प्रतिशत	४६.५८	४८.६७	४९.७६	५४.१२	५७.८४
९	कर्मचारी खर्च/कुल निक्षेप तथा सापटी	प्रतिशत	०.७४	०.६५	०.७९	०.७३	०.६९
१०	सटही घटबढ आमदानी/कुल आमदानी	प्रतिशत	-	-	-	-	-
११	कर्मचारी बोनस/कुल कर्मचारी खर्च	प्रतिशत	३६.२४	४०.७	३४.४२	२६.२९	२२.८१
१२	खुद नाफा/कर्जा सापट	प्रतिशत	२.६२	२.७५	२.६९	२.३४	२.०९
१३	खुद नाफा/कुल सम्पत्ति	प्रतिशत	०.०२	०.०२	०.०२	०.०२	१.५३
१४	कुल कर्जा/निक्षेप	प्रतिशत	८६.५५	८६.७७	८९.५१	८८.८३	८५.८३
१५	कुल संचालन खर्च/कुल सम्पत्ति	प्रतिशत	१.६५	१.५५	१.७	१.७२	०.८०
१६	पुँजी प्रत्याप्तता अनुपात						
	(क) साधारण शेयर टायर १ पुँजी	प्रतिशत	१४.७७	१५.४१	२३.७४	१७.६८	१३.३४
	(ख) प्राथमिक पुँजी	प्रतिशत	१४.७७	१५.४१	२३.७४	१७.६८	१३.३४
	(ग) पुरक पुँजी	प्रतिशत	०.८५	१.१२	१.२५	१.१५	१.०९

गरिमा विकास बैंक लिमिटेड

अपरिस्कृत र परिस्कृत वित्तीय स्थिति बीचको तुलना

आर्थिक वर्ष २०७५/७६

विवरण	अपरिस्कृत वित्तीय विवरण अनुसार	परिस्कृत वित्तीय विवरण अनुसार	फरक		फरक पुर्णको कारण
			रकम	प्रतिशत	
सम्पत्ति	-	-	-	-	-
नगद तथा नगद समान	६,४५२,८५३,०३०	६,४५२,८५१,९९५	१,०३५	-	-
नेपाल राष्ट्र बैंकमा रहेको मौज्जात	१,२१९,६७१,०९४	१,२१९,६७१,०९४	-	-	-
बैंक तथा वित्तीय संस्थामा रहेको मौज्जात	-	-	-	-	-
व्युत्पन्न वित्तीय उपकरण	८,९४३,२८८	६६७,१४३,२८८	(६५८,२००,०००)	(७.३५९.७१)	व्युत्पन्न वित्तीय उपकरणको प्रशुतीमा परिवर्तन भएकोले
अन्य व्यापारिक सम्पत्तिहरू	-	-	-	-	-
बैंक तथा वित्तीय संस्थालाई कर्जा तथा सापट	२३०,०००,०००	२२७,७००,०००	२,३००,०००	१.००	नोक्सानी पछाडिको खुद कर्जा रकम देखाईएको
ग्राहकलाई कर्जा सापटी	२८,२०१,७६६,५९२	२८,२१०,९९२,१८६	(९,२२५,५९४)	(०.०३)	नोक्सानी रकममा परिवर्तन भएकोले
सुरक्षणपत्रमा लगानी	१,३९०,८७९,५७६	१,३९०,८७९,५७६	-	-	-
चालु आ.व. को कर सम्पत्ति	४,५८८,४४४	६५६,६८३	३,९३१,७६१	८५.६९	कर दायित्वमा परिवर्तन भएकोले
सहायक कम्पनीमा लगानी	-	-	-	-	-
सम्बद्ध कम्पनीमा लगानी	२,८०१,९०७	२,७९२,७६२	९,१४५	०.३३	-
सम्पत्तिमा लगानी	३२,११४,८००	३२,११४,८००	-	-	-
सम्पत्ति तथा उपकरण	३४२,३६०,५४४	३५९,६८८,०११	(१७,३२७,४६७)	(५.०६)	नोक्सानी रकममा परिवर्तन भएकोले
ख्याति तथा अमूर्त सम्पत्ति	७५८२,१६८	७५८२,१६८	-	-	-
स्थगन कर सम्पत्ति	२५,२६०,१५३	२१,२९०,१३७	३,९७०,०१६	१५.७२	स्थगन कर व्यवस्थामा परिवर्तन भएकोले
अन्य सम्पत्तिहरू	१६९,७५१,७५३	१५५,७४४,५४३	१४,००७,२१०	८.२५	स्थगन कर्मचारी खर्च रकममा परिवर्तन भएकोले
जम्मा सम्पत्तिहरू	३८,०८८,५७३,३४९	३८,७४९,१०७,२४२	(६६०,५३३,८९३)	(०.०२)	-
दायित्वहरू	-	-	-	-	-
बैंक तथा वित्तीय संस्थालाई तिर्ने बाँकी	३,३७१,६८३,२११	३,३७१,६८३,२११	-	-	-
नेपाल राष्ट्र बैंकलाई तिर्ने बाँकी	५००,०००,०००	५००,०००,०००	-	-	-
व्युत्पन्न वित्तीय उपकरण	-	६९५,९२५,०००	(६९५,९२५,०००)	-	व्युत्पन्न वित्तीय उपकरणको प्रशुतीमा परिवर्तन भएकोले

ग्राहकबाट निक्षेप	२९,७६२,५०९,२५५	२९,७६२,५०९,२५५	-	-	-
तिर्न बाँकी सापटी	-	-	-	-	-
यस आ. व. को कर दायित्व	-	-	-	-	-
व्यवस्थाहरु	-	-	-	-	-
स्थगन कर दायित्व	-	-	-	-	-
अन्य दायित्वहरु	६७७,१८९,८९२	६२८,४७६,६१७	४८,७१३,२७५	७.१९	सञ्चालन पट्टा खर्चको लेखांकन विधिमा परिवर्तन भएकोले
जारी गरिएको ऋण पत्र	-	-	-	-	-
सुरक्षण नराखिएको सहायक आवधिक दायित्व	-	-	-	-	-
जम्मा दायित्वहरु	३४,३९१,३८२,३४८	३४,९५८,५९४,०८३	(६४७,२११,७३५)	(१.८९)	-
इक्विटी	-	-	-	-	-
सेयर पुँजी	२,७८८,३६७,९९७	२,७८८,३६७,९९७	-	-	-
सेयर प्रिमियम	९७,०६८	९७,०६८	-	-	-
संचित मुनाफा	४९८,५१४,१७८	४८४,७२४,३१२	१३,७८९,८६६	२.७७	नोक्सानी, सञ्चालन पट्टा खर्च, नियमनकारी कोषमा स्थानान्तर गरेको रकममा भएको परिवर्तनको कारणले
जगेडा कोष	४९०,२११,७४८	५१७,३२३,७८१	(२७,११२,०३३)	(५.५३)	नोक्सानी, सञ्चालन पट्टा खर्च, नियमनकारी कोषमा स्थानान्तर गरेको रकममा भएको परिवर्तनको कारणले
शेयर धनीहरूलाई बाँडफाँड योग्य पुँजी	३,७७७,१९०,९९१	३,७९०,५१३,१५८	(१३,३२२,१६७)	(०.३५)	-
नैर नियन्त्रण स्वार्थ	-	-	-	-	-
कुल पुँजी	३,७७७,१९०,९९१	३,७९०,५१३,१५८	(१३,३२२,१६७)	(०.३५)	-
कुल दायित्व तथा पुँजी	३८,०८८,५७३,३४९	३८,७४९,१०७,२४२	(६६०,५३३,८९३)	(२.२४)	-
सम्भावित दायित्व र प्रतिबद्धता	२,३८१,८५९,५६५	२,२७७,१०९,५६५	१०४,७५०,०००	०.०४	-
प्रति शेयर खुद सम्पत्ति मुल्य	१३५.४६	१३५.९४	-	-	-

गरिमा विकास बैंक लिमिटेड
अपरिस्कृत र परिस्कृत नाफा-नोक्सान विवरणबीचको तुलना

विवरण	अपरिस्कृत वित्तीय विवरण अनुसार	परिस्कृत वित्तीय विवरण अनुसार	फरक		फरक पुर्णको कारण
			रकम	प्रतिशत	
व्याज आमदानी	३,६७७,०६८,३०७	३,६७५,५६६,८२९	१,५०१,४७८	०.०४	आम्दानीको वर्गीकरणको कारणले
व्याज खर्च	(२,२७१,८१४,०९३)	(२,२७३,६३३,५८६)	१,८१९,४९३	(०.०८)	बीमाकिय मुल्यांकनको कारण व्याज खर्चमा परिवर्तन भएकोले
खुद व्याज आमदानी	१,४०५,२५४,२१४	१,४०१,९३३,२४२	३,३२०,९७२	०.२४	-
शुल्क तथा कमिशन आमदानी	२९६,५२३,७९९	२९८,९८३,९९७	(२,४६०,२७८)	(०.८३)	रेमिट्यान्सबाट प्राप्त आमदानीमा कर लेखांकन भएकोले
शुल्क तथा कमिशन खर्च	५,५५४,८२४	५,४५७,२४९	९७,५७५	१.७६	लेखापरीक्षणबाट समायोजन
खुद शुल्क तथा कमिशन आमदानी	२९०,९६८,८९५	२९३,५२६,७४७	(२,५५७,८५२)	(०.८८)	-
खुद व्याज, शुल्क तथा कमिशन आमदानी	१,६९६,२२३,१०९	१,६९५,४५९,९९०	७६३,११९	०.०४	-
खुद व्यापारिक आमदानी	-	-	-	-	-
अन्य संचालन आमदानी	२,३९४,९८५	२,६७३,६७२	(२७८,६८७)	(११.६४)	अन्य आमदानीमा भएको समायोजनको कारणले
कुल संचालन आमदानी	१,६९८,६१८,०९४	१,६९८,१३३,६६१	४८४,४३३	०.०३	-
कर्जा तथा अन्य नोक्सानीको जोखिम व्यवस्था / (फिर्ता)	९३,५५९,६२८	९८,८७५,९७३	(५,३१६,३४५)	(५.६८)	नोक्सान रकममा भएको परिवर्तनको कारणले
खुद संचालन आमदानी	१,६०५,०५८,४६६	१,५९९,२५७,६८८	५,८००,७७८	०.३६	-
संचालन खर्च					
कर्मचारी खर्च	४२५,१०२,३६६	४२४,८८१,४०५	२२०,९६१	०.०५	कर्मचारीलाई प्रदान गरेको सापटी सुविधामा लैच बमोजिम लेखांकन गर्दा परिवर्तन भएकोले
अन्य संचालन खर्च	२५४,७६२,६६७	२४१,२२१,६३०	१३,५४१,०३७	५.३२	सञ्चालन पट्टा लागतको कारणले
हासकट्टि र परिशोधन	६८,५३१,६८४	६८,५३२,९६९	(१,३८५)	(०.००)	लेखापरीक्षणबाट समायोजन भएकोले
संचालन नाफा	८५६,६६१,७४९	८६४,६२१,६८५	(७,९५९,९३६)	(०.९३)	-
गैर संचालन आमदानी	८,१०३,६३६	६,५९७,९२९	१,५०५,७०७	१८.५८	आम्दानीको पुर्नवर्गीकरणको कारणले
गैर संचालन खर्च	-	-	-	-	-
सम्बद्ध कम्पनी र संयुक्त लगानीको लाभ वितरण पूर्वको नाफा	८६४,७६५,३८५	८७१,२१९,६१४	(६,४५४,२२९)	(०.७५)	-

सम्बद्ध कम्पनी र संयुक्त लगानीको कम्पनीबाट लाभ	९८९,६७३	९८०,५२८	९,१४५	०.९२	-
आयकर अघिको मुनाफा	८६५,७५५,०५८	८७२,२००,१४२	(६,४४५,०८४)	(०.७४)	-
आयकर खर्च	२७३,४८९,३०६	२७७,७७६,२१४	(४,२८६,९०८)	(१.५७)	कर गणनामा भएको परिवर्तनको कारणले
चालु आयकर	२६८,४५१,०१४	२७५,५१६,६१०	(७,०६५,५९६)	(२.६३)	-
स्थान कर आम्दानी/खर्च	५,०३८,२९२	२,२५९,६०४	२,७७८,६८८	५५.१५	-
यस वर्षको नाफा	५९२,२६५,७५२	५९४,४२३,९२७	(२,१५८,१७५)	(०.३६)	-
खुद नाफा/नोक्सान) को वितरण	-	-	-	-	-
बैंकको श्रेयधनी	५९२,२६५,७५२	५९४,४२३,९२७	(२,१५८,१७५)	(०.३६)	-
गैर नियन्त्रित स्वार्थ	-	-	-	-	-
यस वर्षको मुनाफा	५९२,२६५,७५२	५९४,४२३,९२७	(२,१५८,१७५)	(०.३६)	-
प्रति शेयर आम्दानी					
प्रति शेयर आधारभूत आम्दानी (BEPS)	२१.२४	२१.३२	-	-	-
प्रति शेयर डाइल्टेड आम्दानी (DEPS)					

गरिमा विकास बैंक लिमिटेड

अपरिस्कृत र परिस्कृत अन्य व्यापक आयबीचको तुलना

आर्थिक वर्ष २०७५/७६

विवरण	अपरिस्कृत वित्तीय विवरण अनुसार	परिस्कृत वित्तीय विवरण अनुसार	फरक		फरक पर्नुको कारण
			रकम	प्रतिशत	
यस वर्षको नाफा	५९२,२६५,७५२	५९४,४२३,९२७	(२,१५८,१७५)	(०.३६)	-
आयकर पछिको अन्य विस्तृत आमदानी	-	-	-	-	-
क) नाफा / (नोक्सान) मा पुनःवर्गीकरण नगरिने वृद्धाहरु	-	-	-	-	-
फेयर भ्याल्युमा मूल्याङ्कन गरिएका इक्विटी उपकरणको लगानीबाट भएका नाफा / (नोक्सान)	(८,५९६,१५५)	(८,५९६,१५५)	-	-	-
पुनर्मुल्याङ्कनबाट भएको नाफा / (नोक्सान)	-	-	-	-	-
परिभाषित लाभ योजनाबाट विमाङ्कित नाफा / (नोक्सान)	(७,११९,०२२)	(७,२९१,०२८)	१७२,००६	(२.४२)	लेखापरीक्षणबाट सामयोजन भएकोले
माथि उल्लेख गरिएका वृद्धाको आयकर	४,७१४,५५३	४,७६६,१५५	(५१,६०२)	(१.०९)	माथिको फरकको कारणबाट
नाफा / (नोक्सान) मा पुनः वर्गीकरण नगरिने अन्य खुद विस्तृत आमदानी	(११,०००,६२४)	(११,२११,०२८)	१२०,४०४	(३.५१)	-
ख) नाफा / (नोक्सान)मा पुनःवर्गीकरण गरिएका वा गर्न सकिने वृद्धाहरु	-	-	-	-	-
नगद प्रवाहको हेजिङबाट गरिएको नाफा / (नोक्सान)	-	-	-	-	-
विदेशी विनिमय संचालनको वित्तीय सम्पत्ति विनिमयबाट भएको सटही नाफा / (नोक्सान)	-	-	-	-	-
माथि उल्लेख गरिएका वृद्धाको आयकर	-	-	-	-	-
नाफा / (नोक्सान) को पुनःवर्गीकरण	-	-	-	-	-
नाफा / (नोक्सान) मा पुनः वर्गीकरण गरिएका वा गर्न सकिने अन्य खुद विस्तृत आमदानी	-	-	-	-	-
ग) इक्विटी तरिकाबाट लेखांकन गरिएको सम्बद्ध संस्थाको अन्य विस्तृत आमदानीमा हिस्सा	-	-	-	-	-
यस वर्षको आयकर पछिको अन्य विस्तृत आमदानी	(११,०००,६२४)	(११,२११,०२८)	१२०,४०४	(३.५१)	-
कुल विस्तृत आमदानी	५८१,२६५,१२८	५८३,३०२,८९९	(२,०३७,७७१)	(३.८८)	-
कुल विस्तृत आमदानीको वाँडफाँड	-	-	-	-	-
बैंकको इक्विटी शेयरधनी	५८१,२६५,१२८	५८३,३०२,८९९	(२,०३७,७७१)	(०.३५)	-
नैर नियन्त्रित स्वार्थ	-	-	-	(३.५२)	-
यस वर्षको जम्मा विस्तृत आमदानी	५८१,२६५,१२८	५८३,३०२,८९९	(२,०३७,७७१)	(३.८८)	-

नोट: विकास बैंकको वित्तीय विवरण, प्रमुख लेखा नीतिहरु र विस्तृत प्रकटीकरण NFRS बमोजिम तोकिएको ढाँचामा अंग्रेजी भाषामा तयार पारिएकोमा यस वार्षिक प्रतिवेदनमा नेपाली भाषामा रुपान्तरण गरी प्रकाशन गरिएको छ । अंग्रेजी भाषाबाट नेपाली भाषामा रुपान्तरण गरिएको कारण कहीं कतै असपष्टता हुन गएमा अंग्रेजी भाषामा तयार पारिएको विषयवस्तु लाई नै मूल आधार मानिनेछ ।

तेह्रौं वार्षिक साधारणसभामा संशोधनको लागि प्रस्तुत
गरिमा विकास बैंक लिमिटेडको प्रबन्धपत्रको तीन महले विवरण

दफा नम्बर	साविकको व्यवस्था	संशोधित व्यवस्था	संशोधन गर्नु पर्नाको कारण
५ (क)	विकास बैंकको अधिकृत पुँजी रु.३,००,००,००,०००/- (अक्षरेपी तीन अर्ब मात्र हुनेछ। सो पुँजीलाई प्रतिशेयर रु. १००/- का दरले ३,००,००,००० (तीन करोड मात्र) थान साधारण शेयरमा विभाजन गरिएको छ।	विकास बैंकको अधिकृत पुँजी रु.५,००,००,००,०००/- (अक्षरेपी पाँच अर्ब मात्र हुनेछ। सो पुँजीलाई प्रतिशेयर रु. १००/- का दरले ५,००,००,००० (पाँच करोड मात्र) थान साधारण शेयरमा विभाजन गरिएको छ।	विकास बैंकको अधिकृत पुँजी बृद्धि गर्न आवश्यक देखिएकोले
५ (ख)	विकास बैंकको जारी पुँजी रु.२,७८,८३,६७,९९६/७८ (अक्षरेपी दुई अर्ब अठहत्तर करोड त्रियासी लाख सतसठ्ठी हजार नौ सय छ्यानब्बे पैसा अठहत्तर मात्र) हुनेछ। जसलाई प्रति शेयर रु. १००/- का दरले २,७८,८३,६७९.९७ (दुई करोड अठहत्तर लाख त्रियासी हजार छ सय उनासी दशमलब सन्तानब्बे) थान साधारण शेयरमा विभाजन गरिएको छ।	विकास बैंकको जारी पुँजी रु.३,२३,८६,८९,४२८।२६ (अक्षरेपी तीन अर्ब तेईस करोड छ्यासी लाख उनाब्बे हजार चार सय अठ्ठाईस पैसा छिब्बस मात्र) हुनेछ। जसलाई प्रति शेयर रु. १००/- का दरले ३,२३,८६,८९४.२८ (तीन करोड तेईस लाख छ्यासी हजार आठ सय चौरानब्बे दशमलब अठ्ठाईस) थान साधारण शेयरमा विभाजन गरिएको छ।	१६.१५ प्रतिशत बोनस शेयर वितरण गरेपश्चात विकास बैंकको जारी तथा चुक्ता पुँजीमा वृद्धि हुने भएकोले।
५ (ग)	विकास बैंकको चुक्ता पुँजी रु. २,७८,८३,६७,९९६/७८ (अक्षरेपी दुई अर्ब अठहत्तर करोड त्रियासी लाख सतसठ्ठी हजार नौ सय छ्यानब्बे पैसा अठहत्तर मात्र) हुनेछ।	विकास बैंकको चुक्ता पुँजी रु.३,२३,८६,८९,४२८।२६ (अक्षरेपी तीन अर्ब तेईस करोड छ्यासी लाख उनाब्बे हजार चार सय अठ्ठाईस पैसा छिब्बस मात्र) हुनेछ।	

तेह्रौं वार्षिक साधारणसभामा संशोधनको लागि प्रस्तुत
गरिमा विकास बैंक लिमिटेडको नियमावलीको तीन महले विवरण

नियम नम्बर	साविकको व्यवस्था	संशोधित व्यवस्था	संशोधन गर्नु पर्नाको कारण
२९ (१)(ख)	संचालक समितिको बैठकमा उपस्थित भएबापत समितिका अध्यक्षको बैठक भत्ता रु. ७,५००/- (अक्षरुपी सात हजार पाँच सय मात्र) र सदस्यको बैठक भत्ता रु.७,०००/- (अक्षरुपी सात हजार मात्र) हुनेछ।	संचालक समितिको बैठकमा उपस्थित भएबापत समितिका अध्यक्षको बैठक भत्ता रु. १२,०००/- (अक्षरेपी बाह्र हजार मात्र) र सदस्यको बैठक भत्ता रु.१०,०००/- (अक्षरेपी दश हजार मात्र) हुनेछ।	
२९ (१) (ग)	विकास बैंकको कामको शिलशिलामा अध्यक्ष र संचालकलाई प्रदान गरिने दैनिक तथा भ्रमण भत्ता देहाय बमोजिम हुनेछ :- (अ) दैनिक भत्ता स्वदेशमा रु. ५,०००/-, भारतमा भा.रु. ५,०००/- र नेपाल र भारत बाहेक अन्य मुलुकमा अमेरिकी डलर १५०/- हुनेछ।	विकास बैंकको कामको शिलशिलामा अध्यक्ष र संचालकलाई प्रदान गरिने दैनिक तथा भ्रमण भत्ता देहाय बमोजिम हुनेछ :- (अ) दैनिक भत्ता स्वदेशमा रु. ५,०००/-, भारतमा भा.रु. ५,०००/- र नेपाल र भारत बाहेक अन्य मुलुकमा अमेरिकी डलर १५०/- र होटलमा बास बस्दाको खर्च वास्तविक बिल बमोजिम हुनेछ।	समयानुकूल संचालकहरूको दैनिक भत्ता तथा भ्रमण खर्च र अन्य सुविधा बृद्धि गर्न आवश्यक भएकोले।
२९ (१) (घ)	सञ्चालक समितिका अध्यक्ष र सदस्यलाई टेलिफोन तथा पत्रपत्रिका खर्च बापत मासिक रु. १,५००/- (अक्षरेपी एक हजार पाँच सय मात्र) प्रदान गरिनेछ।	सञ्चालक समितिका अध्यक्ष र सदस्यलाई टेलिफोन तथा पत्रपत्रिका खर्च बापत मासिक रु. २,५००/- (अक्षरेपी दुई हजार पाँच सय मात्र) प्रदान गरिनेछ।	



नेपाल राष्ट्र बैंक विकास बैंक सुपरिवेक्षण विभाग



केन्द्रीय कार्यालय
बालुवाटार, काठमाडौं
हाल पुल्चोक, ललितपुर ।
फोन नं.: ०१-५०१०१६३
Site: www.nrb.org.np
Email: nrbdsd@nrb.org.np
पोष्ट बक्स: ७३

पत्रसंख्या: वि.वै.सु.वि./गैरस्थलगत/गरिमा/०७६/७७
च.नं. १०६६

मिति: २०७६/०८/०४

गरिमा विकास बैंक लिमिटेड
लाजिम्पाट, काठमाडौं ।


विषय: लाभांश घोषणा/वितरण तथा वार्षिक वित्तीय विवरण प्रकाशन सम्बन्धमा ।

महाशय,

त्यस संस्थाले पेश गरेको आर्थिक वर्ष २०७५/७६ को वित्तीय विवरण तथा अन्य कागजातका आधारमा गैरस्थलगत सुपरिवेक्षण गर्दा देखिएका कैफियतहरूका सम्बन्धमा देहाय बमोजिमका निर्देशनहरू शेरधनीहरूको जानकारीका लागि वार्षिक प्रतिवेदनको छेड्पानामा प्रकाशित एवं कार्यान्वयन गर्ने गरी संस्थाले प्रस्ताव गरेको आ.व. २०७५/७६ सम्मको मुनाफाबाट रु.४५,०३,२९,४३९।४८ (अक्षरेपि पैतालिस करोड तीन लाख एक्काईस हजार चार सय एकतीस र पैसा अड्चालिस मात्र) बराबरको बोनस शेर र उक्त बोनस शेरमा लाग्ने कर प्रयोजनको लागि नगद लाभांश रु.२,३७,०९,९२७।९७ (अक्षरेपि दुई करोड सैंतीस लाख एक हजार एक सय सत्ताईस र पैसा सन्तानब्बे मात्र) गरी कुल रु.४७,४०,२२,५६९।४५ (अक्षरेपि सत्चालिस करोड चालिस लाख बाइस हजार पाँच सय उन्नानसष्ट र पैसा पैतालिस मात्र) लाभांश अन्य प्रचलित कानूनी व्यवस्थाको समेत पालना हुने गरी वार्षिक साधारण सभाबाट स्वीकृत भएको अवस्थामा मात्र वितरण गर्न स्वीकृति र आ.व. २०७५/७६ को वार्षिक वित्तीय विवरण प्रकाशन गर्न सहमति प्रदान गरिएको व्यहोरा निर्णयानुसार अनुरोध गर्दछु ।

- यस बैंकबाट जारी एकीकृत निर्देशन नं १९०७५ बमोजिम सम्पत्ति शुद्धिकरण तथा आतंकवादी कार्यमा वित्तीय लगानी निवारण सम्बन्धी व्यवस्थाको पूर्णरूपमा पालना गर्नुहुन ।
- यस बैंकबाट जारी एकीकृत निर्देशन नं ६०७५ को बुँदा ६ बमोजिम संस्थाले कर्मचारीको दक्षता अभिवृद्धि कोषमा थप रु.३,५८,२४४।९८ जम्मा गर्नुहुन ।
- आन्तरिक लेखापरीक्षक, बाह्य लेखापरीक्षक तथा यस बैंकबाट औल्याएका थप अन्य कैफियतहरू पुनः नदोहोरिने व्यवस्था गर्नुहुन ।

भवदीय,


(राकेश प्रजापति)
उप निर्देशक

बोधार्थ:

श्री नेपाल राष्ट्र बैंक, बैंक तथा वित्तीय संस्था नियमन विभाग ।
श्री नेपाल राष्ट्र बैंक, विकास बैंक सुपरिवेक्षण विभाग, कार्यान्वयन इकाई ।

गरिमा विकास बैंक लिमिटेडको वार्षिक वित्तीय विवरण प्रकाशित गर्न स्वीकृति प्रदान गर्ने सिलसिलामा नेपाल राष्ट्र बैंकबाट
दिएका निर्देशन उपर सञ्चालक समितिको जवाफ

- निर्देशन नं.क. सम्बन्धमा : जानकारी प्राप्त भयो । निर्देशन बमोजिम गर्न गराउन व्यवस्थापनलाई निर्देशन दिइएको छ ।
निर्देशन नं.ख. सम्बन्धमा : निर्देशन बमोजिम जम्मा गरिएको छ ।
निर्देशन नं.ग. सम्बन्धमा : आन्तरिक लेखापरीक्षक, बाह्य लेखापरीक्षक तथा नेपाल राष्ट्र बैंकबाट समय समयमा औल्याइएका
कैफियतहरू सुधार गर्न तथा भविष्यमा नदोहोरिने गरी कार्य गर्न व्यवस्थापनलाई निर्देशन दिइएको छ ।

गरिमा विकास बैंक लिमिटेड

संस्थापक शेयरधनीहरूको विवरण

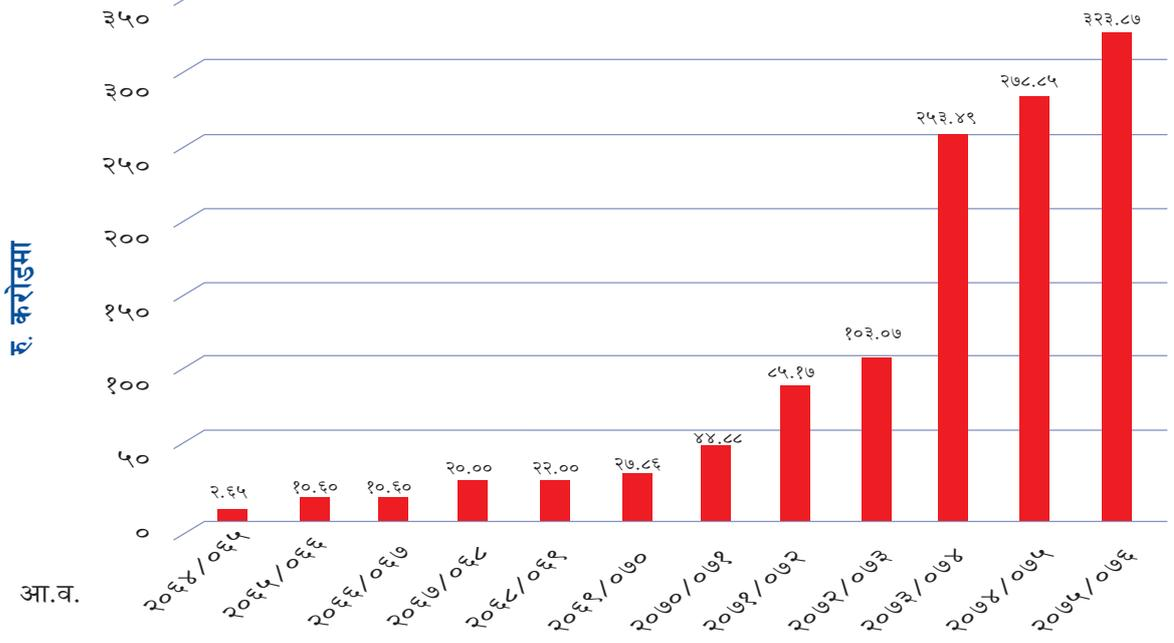
क्र.सं.	नाम	ठेगाना	क्र.सं.	नाम	ठेगाना
१	श्री जलेश्वर पाण्डे	विर्घाअर्चले-६, स्याङ्जा	४६	श्री विष्णुप्रसाद काफ्ले	धनुवासे-८, स्याङ्जा
२	श्रीमती कविता श्रेष्ठ	वालिङ्ग-३, स्याङ्जा	४७	श्री सन्त बहादुर पराजुली	भोर्लेटार-१, तनहुँ
३	श्री प्रेम नारायण अर्याल	खिलुङ्ग देउराली-९, स्याङ्जा	४८	श्री प्रेम बहादुर जि.सी.	सराङ्गकोट-४, कास्की
४	श्री अमृत भट्टराई	जगत्रदेवी-९, स्याङ्जा	४९	श्री पवन कुमार प्रजापति	भक्तपुर-१४, भक्तपुर
५	श्री पिताम्बर श्रेष्ठ	छाङ्गछाङ्गदी -३, स्याङ्जा	५०	श्री चन्द्रकान्त बराल	पुन्दीभुम्दी-३, कास्की
६	श्री माधव प्रसाद उपाध्याय	वालिङ्ग-१, स्याङ्जा	५१	श्रीमती बसन्धरा तिमसेना	भदौरेतमागी-५, कास्की
७	श्री दिपक राज काफ्ले	धनुवाँसे-६, स्याङ्जा	५२	श्री रमाकान्त बराल	पोखरा-७, कास्की
८	श्री खगेन्द्र अर्याल	वालिङ्ग-३, स्याङ्जा	५३	श्रीमती भगवती देवी पाठक	पकवादी-४, स्याङ्जा
९	श्री दुर्गा प्रसाद उपाध्याय	केवरे-८, स्याङ्जा	५४	श्री दुर्गा बहादुर गुरुङ्ग	पुन्दीभुम्दी-६, कास्की
१०	श्री दिलिप प्रताप खाँण	वालिङ्ग-३, स्याङ्जा	५५	श्री छविलाल कुँवर	पिडिखोला-३, स्याङ्जा
११	श्री बासुदेव पौडेल	वाङ्गसिङ्ग-३, स्याङ्जा	५६	श्री दुर्गा प्रसाद पाण्डे	विर्घा-६, स्याङ्जा
१२	श्री सागर बगाले	वालिङ्ग-३, स्याङ्जा	५७	श्री रघुपति लम्साल	चिन्नेवास-७, स्याङ्जा
१३	श्री विनोद प्रसाद रेग्मी	खिलुङ्गदेउराली-४, स्याङ्जा	५८	श्री लेखनाथ भट्टराई	जगत्रदेवी-९, स्याङ्जा
१४	श्री जितमान श्रेष्ठ	दार्सिङ्गदहथुम-१, स्याङ्जा	५९	श्री नारायण प्रसाद श्रेष्ठ	दार्सिङ्गदहथुम-९, स्याङ्जा
१५	श्री खेमराज अर्याल	पुतलीबजार-१३, स्याङ्जा	६०	श्री विरेन्द्र बहादुर राना	पेखुबाघखोर-८, स्याङ्जा
१६	श्री लक्ष्मण ज्ञवाली	आनन्दवन-३, रुपन्देही	६१	श्रीमती नारायणी पहारी	पोखरा-६, कास्की
१७	श्री दीपक लम्साल	आनन्दवन-४, रुपन्देही	६२	श्री विनोद पाण्डेय	पिंडीखोला-३, स्याङ्जा
१८	श्री ज्ञान प्रसाद रेग्मी	खिलुङ्गदेउराली-३, स्याङ्जा	६३	श्री बुद्धिमान गुरुङ्ग	कास्की-९, नयाँपुल
१९	श्री ज्ञान प्रसाद अर्याल	पुतलीबजार-१०, स्याङ्जा	६४	श्री हुमकान्त कोइराला	वालिङ्ग-४, स्याङ्जा
२०	डा.भलकराम अर्याल	पुतलीबजार-१०, स्याङ्जा	६५	श्री कविराज आचार्य	पोखरा-१७, बैदाम
२१	श्री हरिचन्द्र रेग्मी	पौवैगौडे-२, स्याङ्जा	६६	श्री खडानन्द शर्मा	पोखरा-१५, कास्की
२२	श्री गंगा बहादुर जी.सी	वाणगंगा-१, कपिलवस्तु	६७	श्री कृष्ण वहादुर थापा	सेतियोभान-४, स्याङ्जा
२३	श्री थान प्रसाद भट्टराई	बुटवल-१०, रुपन्देही	६८	श्री कृष्ण प्रसाद तिवारी	वालिङ्ग-३, स्याङ्जा
२४	श्री शिव प्रसाद अर्याल	अर्जुनचौपारी-४, स्याङ्जा	६९	श्री राम प्रसाद श्रेष्ठ	बयरघारी-९, स्याङ्जा
२५	श्री गिरीधारी पौडेल	पुतलीबजार-१३, स्याङ्जा	७०	श्री रेश्मीलाल कोइराला	वालिङ्ग-४, स्याङ्जा
२६	श्री गणेश प्रसाद अर्याल	वालिङ्ग-३, स्याङ्जा	७१	श्री हरिकुमार श्रेष्ठ	बेनी-६, म्याग्दी
२७	श्री खगीन्द्र कुमारी सेन	वालिङ्ग-२, स्याङ्जा	७२	डा. भुपेन्द्रबहादुर खड्का	बेनी-७, म्याग्दी
२८	श्री यादव कुमार श्रेष्ठ	वालिङ्ग-५, स्याङ्जा	७३	श्री दिपेन्द्र श्रेष्ठ	बेनी-६, म्याग्दी
२९	श्री बसन्त कुमार मल्ल	वालिङ्ग-३, स्याङ्जा	७४	श्री माधवप्रसाद रेग्मी	बेनी-१२, म्याग्दी
३०	श्रीमती जमुना काफ्ले	वालिङ्ग-८, स्याङ्जा	७५	श्री यजनलाल शाक्य	बेनी-७, म्याग्दी
३१	श्री कृष्ण प्रसाद श्रेष्ठ	वालिङ्ग-३, स्याङ्जा	७६	श्री यामबहादुर शाक्य	बेनी-६, म्याग्दी
३२	श्री सुदन श्रेष्ठ	वालिङ्ग-१, स्याङ्जा	७७	श्री शिवप्रसाद कटुवाल	भगवती-४, म्याग्दी
३३	श्री विनोद कुमार श्रेष्ठ	वालिङ्ग-३, स्याङ्जा	७८	श्रीमती शुभकामना प्रधान श्रेष्ठ	बेनी-६, म्याग्दी
३४	श्री सिताराम अधिकारी	वालिङ्ग-३, स्याङ्जा	७९	श्री हरिकृष्ण श्रेष्ठ	बेनी-६, म्याग्दी
३५	श्री पुर्ण बहादुर थापा	वालिङ्ग-९, स्याङ्जा	८०	श्री रेशमबहादुर बानिया	बेनी-६, म्याग्दी
३६	श्री श्याम प्रसाद बस्याल	जगत्रदेवी-८, स्याङ्जा	८१	श्री भरतकुमार राजभण्डारी	बेनी-६, म्याग्दी
३७	श्री सुर्य प्रसाद चापागाई	पकवादी-१, स्याङ्जा	८२	श्री रविन्द्र राज जोशी	बेनी-६, म्याग्दी
३८	श्री पुर्ण प्रसाद अधिकारी	पेलाकोट-१, स्याङ्जा	८३	श्री शेरबहादुर बुढाथोकी	देविस्थान-३, म्याग्दी
३९	श्री नारायण खनाल	जगत्रदेवी-८, स्याङ्जा	८४	श्री अमृता शाही	बेनी-६, म्याग्दी
४०	श्री प्रेमराज श्रेष्ठ	जगत्रदेवी-८, स्याङ्जा	८५	श्री अशोक कुमार श्रेष्ठ	दहथुम-१, स्याङ्जा
४१	श्री प्रेम बहादुर गुरुङ्ग	केवरे-८, स्याङ्जा	८६	श्रीमती भगवती दवाडी	ल्वान्गधलेल-४ कास्की
४२	श्री भन प्रसाद भट्टराई	शंकरनगर-३, रुपन्देही	८७	श्री चिरिन्जिवि काफ्ले	वालिङ्ग-८, स्याङ्जा
४३	श्रीमती कमला पौनी	वालिङ्ग-३, स्याङ्जा	८८	श्रीमती चित्रा खड्का	ललितपुर-३, ललितपुर
४४	श्री गोविन्द कर्माचाय	दार्सिङ्गदहथुम-२, स्याङ्जा	८९	श्री इन्द्रा भुषाल	स्वरेक-३, स्याङ्जा
४५	श्री कर्ण बहादुर श्रेष्ठ	वालिङ्ग-३, स्याङ्जा	९०	श्री इन्द्रप्रसाद अधिकारी	पेलाकोट-९, स्याङ्जा

क्र.सं.	नाम	ठेगाना	क्र.सं.	नाम	ठेगाना
११	श्री जमुनादेवी पौडेल	पंचनगर-२, नवलपरासी	१३६	श्री सुमिरन श्रेष्ठ	पोखरा-९, कास्की
१२	श्री जिवनकुमार मल्ल	वालिङ्ग-४, स्याङ्गजा	१३७	श्री केशव बहादुर थापा	पोखरा-७, कास्की
१३	श्री कविता राना	वालिङ्ग-१, स्याङ्गजा	१३८	श्री दिपेशमान श्रेष्ठ	ललितपुर-१८, महालक्ष्मीस्थान
१४	श्री कमलप्रसाद श्रेष्ठ	अर्थुङ्गे-२, म्याग्दी	१३९	श्री मोहनवर सिंह प्रधान	अलौ-५, पर्सा
१५	श्री लेखनाथ अर्याल	वालिङ्ग-११, स्याङ्गजा	१४०	श्री मोहनकृष्ण श्रेष्ठ	काठमाण्डौ-२३, भोर्जे
१६	श्री लिलानारायण श्रेष्ठ	वालिङ्ग-५, स्याङ्गजा	१४१	श्री नारायण प्रसाद द्वा	पोखरा-९, कास्की
१७	श्रीमती मेनुका शर्मा	आरुचौर-५, स्याङ्गजा	१४२	श्री नारायण प्रसाद बैद्य	भक्तपुर-८ सुकुलढोका
१८	श्री नामदेव भट्टराई	तुलसीभञ्ज्याङ्ग-४, स्याङ्गजा	१४३	श्री नरेशभक्त श्रेष्ठ	काठमाण्डौ-९, रातोपुल
१९	श्रीमती निलु थापा	ललितपुर-५, ललितपुर	१४४	श्री अनन्त प्रसाद श्रेष्ठ	काठमाण्डौ-३२, काठमाण्डौ
१००	श्री प्रमोद श्रेष्ठ	अर्थुङ्गे-२, म्याग्दी	१४५	श्रीमती प्रमिला श्रेष्ठ	सिफल-७, काठमाण्डौ
१०१	श्री रजनी श्रेष्ठ	अर्थुङ्गे-२, म्याग्दी	१४६	श्री रविन्द्र बाटाजु	पोखरा-२, कास्की
१०२	श्रीमती राममाया श्रेष्ठ	पुलाचौर-२, म्याग्दी	१४७	श्री राजनकृष्णश्रेष्ठ	काठमाण्डौ-११, त्रिपुरेश्वर
१०३	श्री रिंखराम बस्याल	जगत्रदेवी-८, स्याङ्गजा	१४८	श्री रामकृष्ण श्रेष्ठ	भोजपुर-५, भोजपुरबजार
१०४	श्रीमती रिना मर्सानि	पोखरा-८, कास्की	१४९	श्री रमेशकुमार रघुवंशी	काठमाण्डौ-३३, कुमारीमार्ग
१०५	श्री सुन्दरकुमार श्रेष्ठ	अर्थुङ्गे-२, म्याग्दी	१५०	श्री रमेश कुमार प्रधान	सुनसरी-४, धरान
१०६	श्री सुर्यप्रसाद रेग्मी	वालिङ्ग-३, स्याङ्गजा	१५१	श्रीमती सरला रिजाल	काठमाण्डौ-३, महाराजगञ्ज
१०७	श्री यादव भट्टराई	जगत्रदेवी-९, स्याङ्गजा	१५२	श्रीमती सरस्वती श्रेष्ठ	ललितपुर-५, लगनखेल
१०८	श्री सुर्यप्रसाद भट्टराई	जगत्रदेवी-९, स्याङ्गजा	१५३	श्री सत्य नारायण मानन्धर	काठमाण्डौ-२३, धर्मपथ
१०९	श्री प्रदिपकुमार रुंगटा	बीरगंज-७, पर्सा	१५४	श्रीमती शान्तलक्ष्मी श्रेष्ठ	काठमाण्डौ-१०, नयांबानेश्वर
११०	श्रीमती अम्बिका सुवेदी	फेदीखोला-७, स्याङ्गजा	१५५	डा. सुरेन्द्र कुमार श्रेष्ठ	काठमाण्डौ-५, टंगाल
१११	श्री युक्तराज खनाल	तुलसीभञ्ज्याङ्ग-७, स्याङ्गजा	१५६	श्री सुरेश कुमार श्रेष्ठ	काठमाण्डौ-३४, नयांबानेश्वर
११२	श्री कृष्णप्रसाद पौडेल	दरौं-३, स्याङ्गजा	१५७	श्रीमती सुर्यकुमारी श्रेष्ठ	काठमाण्डौ-३४, नयांबानेश्वर
११३	श्री लिलावल्लौ भट्टराई	जगत्रदेवी-९, स्याङ्गजा	१५८	श्री मनिष मुडभरी	काठमाण्डौ-३, बांसबारी
११४	श्री दयाप्रसाद भट्टराई	जगत्रदेवी-९, स्याङ्गजा	१५९	श्री हिरण्यभक्त प्रधानाङ्ग	भक्तपुर-४, मध्यपुर ठिमी
११५	श्री सुर्यनारायण श्रेष्ठ	वालिङ्ग-१, स्याङ्गजा	१६०	श्री कविरकुमार बज्राचार्य	मध्यपुराठिमी-९, भक्तपुर
११६	श्रीमती कमलादेवी खनाल	तुलसीभञ्ज्याङ्ग-७, स्याङ्गजा	१६१	श्री प्रयागराज हाडा	काठमाण्डौ-१०, बुद्धनगर
११७	श्री राजु विश्वकर्मा	चापाकोट-५, स्याङ्गजा	१६२	श्री गणेश बहादुर पाण्डे	काठमाण्डौ-२९, सामाखुसीमार्ग
११८	श्री देवराज आचार्य	पोखरा-१७, कास्की	१६३	श्रीमती सुर्वर्ण मैया श्रेष्ठ	काठमाण्डौ-७, चावहिल
११९	श्रीमती सुनिता श्रेष्ठ	फुजेल-८, गोरखा	१६४	श्री नरबहादुर पाण्डे	काठमाण्डौ-२९, गल्कोपाखा
१२०	डा. आनन्दप्रसाद श्रेष्ठ	काठमाण्डौ-३४, नयांबानेश्वर	१६५	श्री रुद्रकुमार श्रेष्ठ	काठमाण्डौ-८, काठमाण्डौ
१२१	श्री आनन्दी राय यादव	भुनखुनवा ३, रौतहट	१६६	श्री अनिष मुडभरी	का.म.न.पा-३, बांसबारी
१२२	श्री अनिल श्रेष्ठ	धरान-२, सुनसरी	१६७	श्रीमती सोनादेवी शाह	अलौ-५, पर्सा
१२३	श्रीमती बन्दना श्रेष्ठ	काठमाण्डौ-२२, ज्ञानेश्वर	१६८	श्री विष्णुवर सिंह प्रधान	अलौ-५, पर्सा
१२४	डा. भोलाप्रसाद रिजाल	काठमाण्डौ-३, महाराजगञ्ज	१६९	श्री महेन्द्रवर सिंह प्रधान	अलौ-५, पर्सा
१२५	श्री विष्णुनारायण मानन्धर	काठमाण्डौ-२३, धर्मपथ	१७०	श्री दिपकनन्दन सिंह प्रधान	ललितपुर-३, पुल्चोक
१२६	श्री विष्णु प्रसाद शर्मा ज्ञवाली	काठमाण्डौ-३४, नयांबानेश्वर	१७१	श्री बदी कुमार बस्नेत	काठमाण्डौ-३४, काठमाण्डौ
१२७	श्री चन्द्र कुवेर श्रेष्ठ	महेन्द्रनगर-१, सुनसरी	१७२	श्रीमती सन्ध्या लक्ष्मी चुके	भरतपुर-३, चितवन
१२८	श्री दक्ष प्रसाद श्रेष्ठ	घौराली-१, भोजपुर	१७३	श्री पदम कुमार पिया	भरतपुर-२, चितवन
१२९	डा. ध्रुवशर्मा मुडभरी	काठमाण्डौ-३, बांसबारी	१७४	श्री ठाकुर पिया	भरतपुर -२, चितवन
१३०	श्री गजेन्द्र उदास	पोखरा-८, कास्की	१७५	श्री अनन्तलाल चुके	काठमाण्डौ-३१, काठमाण्डौ
१३१	श्री गौरीशंकर प्रधान	काठमाण्डौ-२३, नयांबजार	१७६	श्री ध्रुव कुमार प्रधान	भरतपुर-३, चितवन
१३२	डा. हरीकिशोर श्रेष्ठ	काठमाण्डौ-२९, गल्कोपाखा	१७७	श्री सिद्ध कुमार श्रेष्ठ	भरतपुर-४, चितवन
१३३	श्रीमती इन्दिरा बराल	पोखरा-७, कास्की	१७८	श्री टंक बहादुर श्रेष्ठ	काठमाण्डौ-१०, काठमाण्डौ
१३४	श्री ईश्वर बहादुर रघुवंशी	गुसिगाल-१, ललितपुर	१७९	श्री माधव प्रसाद न्यौपाने	काठमाण्डौ-१०, काठमाण्डौ
१३५	श्रीमती जेनी श्रेष्ठ	काठमाण्डौ-८, काठमाण्डौ	१८०	श्री भरतराज कोइराला	काठमाण्डौ-३२, काठमाण्डौ

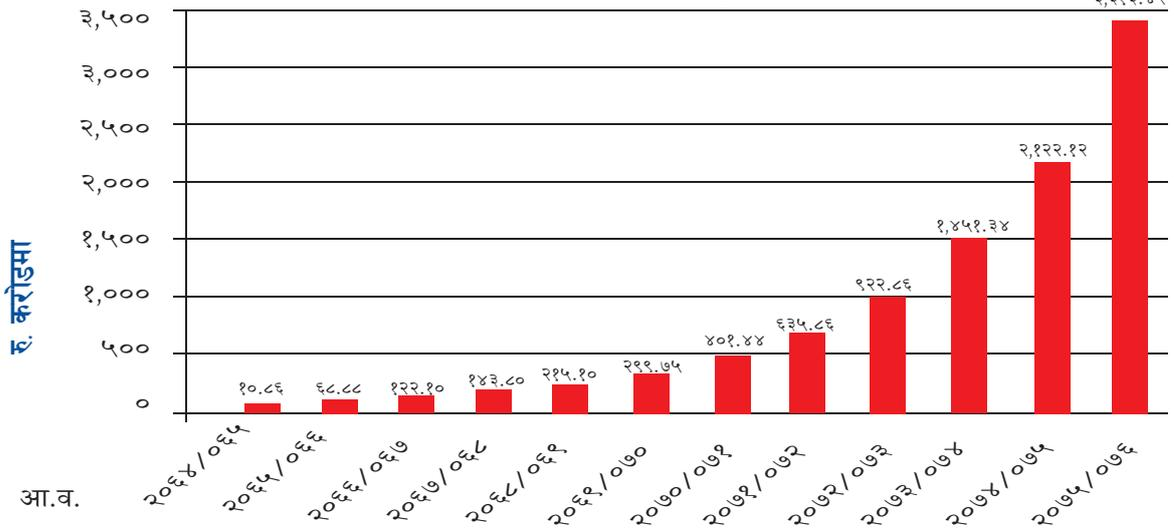
क्र.सं.	नाम	ठेगाना	क्र.सं.	नाम	ठेगाना
१८१	श्री विनय कुमार श्रेष्ठ	काठमाण्डौ-८, काठमाण्डौ	२२६	श्री दिवाकर पौडेल	अयोध्यापुरी-५, चितवन
१८२	श्री कृष्ण बन्धु पिया	भरतपुर-३, चितवन	२२७	श्री धुवराज सुवेदी	अर्थुङ्गे-३, म्याग्दी
१८३	श्री प्रकाश तिवारी	भरतपुर-१०, चितवन	२२८	श्री चेत नारायण श्रेष्ठ	दहथुम-१, स्याङ्गजा
१८४	श्री श्याम कुमार श्रेष्ठ	ललितपुर-१, गुर्गुसंगाल	२२९	श्री एक नारायण शर्मा	पोखरा-८, कास्की
१८५	श्री इन्दिरा पाण्डे	भक्तपुर-१६, लोकन्थली	२३०	श्री बाबुराम अधिकारी	लाहाचोक-८, कास्की
१८६	श्री प्रदीप कुमार श्रेष्ठ	काठमाण्डौ-३४, नयाँबानेश्वर	२३१	श्रीमती युद्ध कुमारी मल्ल	भदौरतमागी-५, कास्की
१८७	श्री उर्मिला श्रेष्ठ	काठमाण्डौ-२३, नयाँबजार	२३२	श्री भरतराज ढकाल	फापरथुम-४, स्याङ्गजा
१८८	श्री दिपक लामा पाख्रिन	काठमाण्डौ-४, काठमाण्डौ	२३३	श्री सविन श्रेष्ठ	अर्थुङ्गे-२, म्याग्दी
१८९	श्री शंकर प्रसाद शर्मा भट्टराई	काठमाण्डौ-३४, काठमाण्डौ	२३४	श्री रुद्र कुमार वि.क.	पुतलीबजार-४, स्याङ्गजा
१९०	श्री डिल्लीरमण पाण्डे	वालिङ्ग-५, स्याङ्गजा	२३५	श्री कृष्ण प्रसाद पंगेनी	पेखुवाघखोर-३, स्याङ्गजा
१९१	श्रीमती अमला श्रेष्ठ	काठमाण्डौ-२३, काठमाण्डौ	२३६	श्री ठहर बहादुर भण्डारी	वेनी-१०, म्याग्दी
१९२	श्री हरिराम कोइराला	विराटनगर-४, मोरङ्ग	२३७	श्री लोक प्रसाद अर्याल	खिलुङ्ग-९, स्याङ्गजा
१९३	श्री निर्मल कुमार श्रेष्ठ	शक्तिखोर-६, चितवन	२३८	श्री महेशराज रेग्मी	करेन्डाँडा-३, स्याङ्गजा
१९४	श्री प्रभाकर पण्डित	पटिहानी-२, चितवन	२३९	श्रीमती तेज कुमारी महत	अर्थुङ्गे-८, म्याग्दी
१९५	श्री देवी सापकाटा	नारायणपुर-५, चितवन	२४०	श्री मधुसुदन उपाध्याय	वालिङ्ग-१, स्याङ्गजा
१९६	श्री मुनादेवी घिमिरे	प्रगतीनगर-९, नवलपरासी	२४१	श्री जगन्नाथ पंगनी	स्वरेक-४, स्याङ्गजा
१९७	श्री ज्ञानेन्द्रमान शाक्य	काठमाण्डौ-२१, काठमाण्डौ	२४२	श्री दयाप्रसाद रेग्मी	स्वरेक-४, स्याङ्गजा
१९८	श्री निरज कुमार प्रधान	बन्दीपुर-१, तनहुँ	२४३	श्री घनश्याम गौडेल	पेलकोट-६, स्याङ्गजा
१९९	श्री निलेन मान शाक्य	काठमाण्डौ-२१, काठमाण्डौ	२४४	श्री अमृत बानिया	अर्थुङ्गे-१, म्याग्दी
२००	श्री पुर्णभद्र कडेल	अमरापुरी-८, नवलपरासी	२४५	श्रीमती पार्वती अर्याल पारु	खिलुङ्ग-९, स्याङ्गजा
२०१	डा.श्यामकुमार श्रेष्ठ	नारायणगढ-१, चितवन	२४६	श्री लिलाराम गौतम	सिमाना-३, बाग्लुङ्ग
२०२	श्री शम्भुलाल श्रेष्ठ	बन्दीपुर-६, तनहुँ	२४७	श्री विनय रेग्मी	पुलाचौर-४, म्याग्दी
२०३	डा.अशोक तायल	भद्रपुर-२, भद्रापा	२४८	श्री राजेश सुवेदी	वालिङ्ग-२, स्याङ्गजा
२०४	डा.प्रमोद कुमार क्षेत्री	दहथुम-५, स्याङ्गजा	२४९	श्रीमती संगीता उपाध्याय	फापरथुम-४, स्याङ्गजा
२०५	श्री बसन्तराज पराजुली	गुन्जनगर-५, चितवन	२५०	श्री लिला प्रसाद पंगेनी	भीरकोट-२, स्याङ्गजा
२०६	श्री राजकुमार श्रेष्ठ	विदुर-२, नुवाकोट	२५१	श्रीमती शान्ति ढकाल	फापरथुम-४, स्याङ्गजा
२०७	श्री त्रिलोचन कडेल	मंगलपुर-२, चितवन	२५२	श्री पुरुषोत्तम पराजुली	सिसैंकोट-९, स्याङ्गजा
२०८	डा.सुर्यकान्त घिमिरे	जिता-२, लमजुङ्ग	२५३	श्री कृष्ण अर्याल	वालिङ्ग-११, स्याङ्गजा
२०९	श्री सुनुजा अधिकारी	भरतपुर-१०, चितवन	२५४	श्री लेखनाथ चापागाई	पकवादी-१, स्याङ्गजा
२१०	डा.केशवराज भुर्तेल	त्रिवेणी-५, नवलपरासी	२५५	श्री कोपिलदेव अधिकारी	तुलसीभन्ज्याङ्ग-३, स्याङ्गजा
२११	श्री राम प्रसाद शर्मा	हंसपुर-३, गोरखा	२५६	श्रीमती लक्ष्मी गिरी	अर्थुङ्गे-२, म्याग्दी
२१२	श्री शिवबल्लभ काफ्ले	नारायणगढ, चितवन	२५७	श्रीमती अम्बिका श्रेष्ठ	शिवालय-५, पर्वत
२१३	श्री गोविन्द प्रसाद पौडेल	नारायणपुर-५, चितवन	२५८	श्री दिपक तिवारी	थापाठाना-७, पर्वत
२१४	श्री चिरन्जीवि सुवेदी	गितानगर-२, चितवन	२५९	श्री अर्जुन प्रसाद खनाल	एलादी-८, स्याङ्गजा
२१५	श्री प्रदिपराज पन्त	पटिहानी-९, चितवन	२६०	श्री शिवलाल सुनार	भोर्ले-३, पर्वत
२१६	श्री इच्छा कुमार श्रेष्ठ	भरतपुर-४, चितवन	२६१	श्री उपेन्द्र प्रसाद पौडेल	देउराली-१, कास्की
२१७	श्री रामचन्द्र गुरुङ्ग	पुम्दीभुम्दी-६, कास्की	२६२	श्री मोहन गिरी	पोखरा-५, कास्की
२१८	श्री रविन्द्र कुँवर	थुमपोखरा-८, स्याङ्गजा	२६३	श्री राजेन्द्र लिगल	पोखरा-४, कास्की
२१९	श्री तुलसीराम तिवारी	थुमपोखरा-५, स्याङ्गजा	२६४	श्री प्रकाश चापागाई	पकवादी-१, स्याङ्गजा
२२०	श्री पदमपानी काफ्ले	धनुवाँसे-५, स्याङ्गजा	२६५	तिलक प्रसाद श्रेष्ठ	जगत्रदेवी-८, स्याङ्गजा
२२१	श्री ओम बहादुर थापा	वालिङ्ग-५, स्याङ्गजा	२६६	डा. नारायण प्रसाद चापागाई	जगत्रदेवी-८, स्याङ्गजा
२२२	श्री बाबुराम ढकाल	फापरथुम-४, स्याङ्गजा	२६७	श्री खगुपति न्यौपाने	कृष्णगण्डकी-३, स्याङ्गजा
२२३	श्री दिपक शर्मा	पुतलीबजार-४, स्याङ्गजा	२६८	श्री अर्जुन प्रसाद बस्याल	जगत्रदेवी-८, स्याङ्गजा
२२४	श्रीमती सन्ध्या श्रेष्ठ	जगत्रदेवी-८, स्याङ्गजा	२६९	श्री मुरारी गिरी	आंपचौर-८, गुल्मी
२२५	श्रीमती सोनी श्रेष्ठ	जगत्रदेवी-८, स्याङ्गजा	२७०	श्री राजु कोइराला	चापाकोट-११, स्याङ्गजा

क्र.सं.	नाम	ठेगाना	क्र.सं.	नाम	ठेगाना
२७१	श्री ईश्वर कुमार श्रेष्ठ	अर्थुङ्गे-१, म्याग्दी	२९२	श्री कृष्ण बहादुर बानिया	पुलाचौर-९, म्याग्दी
२७२	श्री रविन्द्र कुमार श्रेष्ठ	अर्थुङ्गे-२, म्याग्दी	२९३	श्री रिषीराम खनाल	ऐलादी-७, स्याङ्गजा
२७३	श्री रविन्द्र कुमार ताम्राकार	काठमाण्डौ-२४, काठमाण्डौ	२९४	श्रीमती नविना राजभण्डारी	अर्थुङ्गे-२, म्याग्दी
२७४	श्री रामभगत कर्माचार्य	अर्थुङ्गे-१, म्याग्दी	२९५	श्री ध्रुव बहादुर प्रधान	काठमाण्डौ-३, महाराजगंज
२७५	श्रीमती पुष्पादेवी प्रधान श्रेष्ठ	अर्थुङ्गे-२, म्याग्दी	२९६	श्री पदम प्रसाद पाण्डेय	विर्घा-७, स्याङ्गजा
२७६	श्रीमती पुर्णमाया पुन	मंगला-१, म्याग्दी	२९७	श्री रुक्मागत अर्याल	स्वरेक-३, स्याङ्गजा
२७७	श्री हरि बहादुर खत्री क्षेत्री	सल्यान-९, कास्की	२९८	श्री मणी प्रसाद पंगेनी	स्वरेक-४, स्याङ्गजा
२७८	श्री जयलाल जैसी	दाङ्गसिङ्ग-५, कास्की	२९९	श्री कमल प्रसाद अधिकारी	तुलसीभञ्ज्याङ्ग-२, स्याङ्गजा
२७९	श्री युवराज पौडेल	भुक्ताङ्गले-४, पर्वत	३००	श्री प्रकाश एस.एस. थापा	ललितपुर-१३, ललितपुर
२८०	श्री ज्ञानबहादुर कुंवर	बाजुङ्ग-४, पर्वत	३०१	श्री नारायण प्रसाद शर्मा	केवरे-८, स्याङ्गजा
२८१	श्री ज्ञानेन्द्र कुमार श्रेष्ठ	अर्थुङ्गे-१, म्याग्दी	३०२	श्री रामचन्द्र पंगेनी	कुवाकोट-३, स्याङ्गजा
२८२	श्री हिमबहादुर विश्वकर्मा	वाल्लिङ्ग-१, स्याङ्गजा	३०३	श्री पदम प्रसाद पाण्डे	कालीगण्डकी-२, स्याङ्गजा
२८३	श्री विष्णु प्रसाद रेग्मी	वाल्लिङ्ग-३, स्याङ्गजा	३०४	श्री निलकण्ठ काफ्ले	वाल्लिङ्ग-८, स्याङ्गजा
२८४	श्री सुदम कुमार श्रेष्ठ	जगत्रदेवी-४, स्याङ्गजा	३०५	श्री कृष्णहरी खत्री	कटुञ्जे-७, भक्तपुर
२८५	श्री सुनिल कार्की	पुतलीबजार-१०, स्याङ्गजा	३०६	श्री आत्माराम लुईटेल	छत्रदेउराली-४, धादिङ्ग
२८६	श्री कृष्ण प्रसाद अधिकारी	तुलसीभञ्ज्याङ्ग-२, स्याङ्गजा	३०७	श्री भारती देवी राना	हुवास-१, पर्वत
२८७	श्री विष्णु प्रताप खाण ठकुरी	वाल्लिङ्ग-९, स्याङ्गजा	३०८	श्री विष्णु प्रसाद गैहे	वाल्लिङ्ग-१३, स्याङ्गजा
२८८	श्रीमती रिता कोईराला सिन्देल	वाल्लिङ्ग-४, स्याङ्गजा	३०९	श्री मोतीलाल कुंवर	वाल्लिङ्ग-३, स्याङ्गजा
२८९	श्री रिषीराम पौडेल	केवरे-२, स्याङ्गजा	३१०	श्री सुर्य प्रसाद खनाल	स्वाठी-६, नवलपरासी
२९०	श्री कमल प्रसाद डुम्रे	तुलसीभञ्ज्याङ्ग-५, स्याङ्गजा	३११	श्री सुन्दर भुषाल	उरामपोखरा-५, पर्वत
२९१	श्री अयोध्या प्रसाद श्रेष्ठ	दारिसिङ्ग दहथुम-२, स्याङ्गजा	३१२	श्री बुद्धिसागर त्रिपाठी	कटैया-७, रुपन्देही

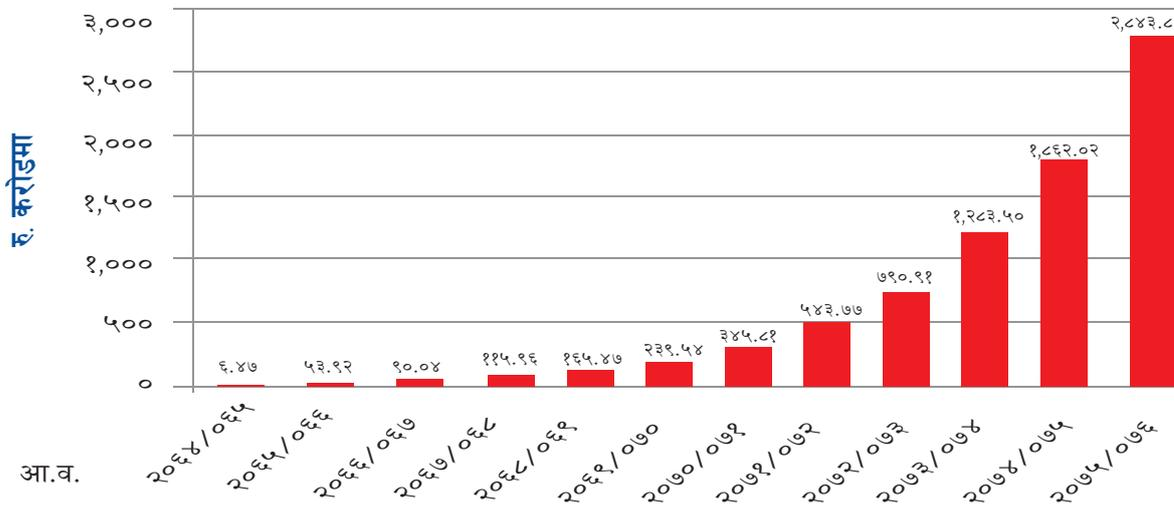
चुक्ता पुँजी

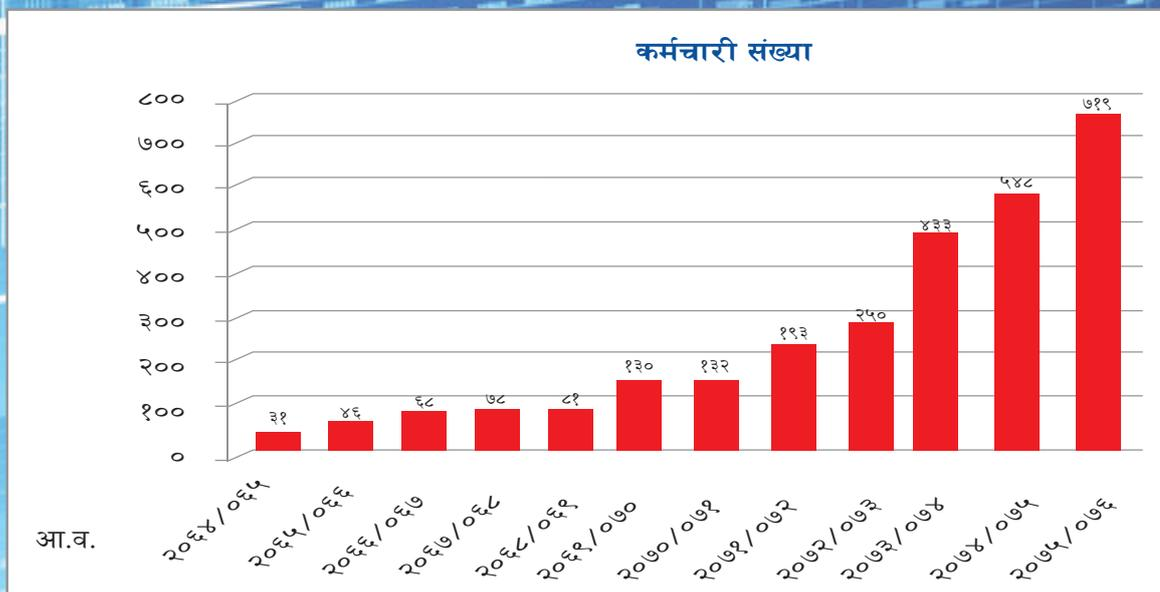
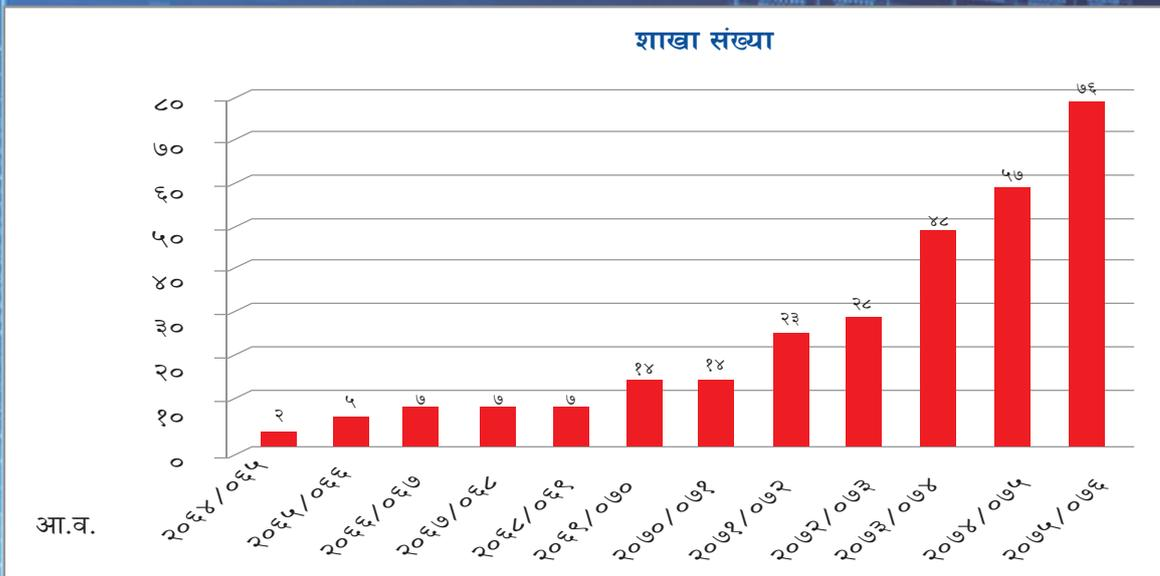
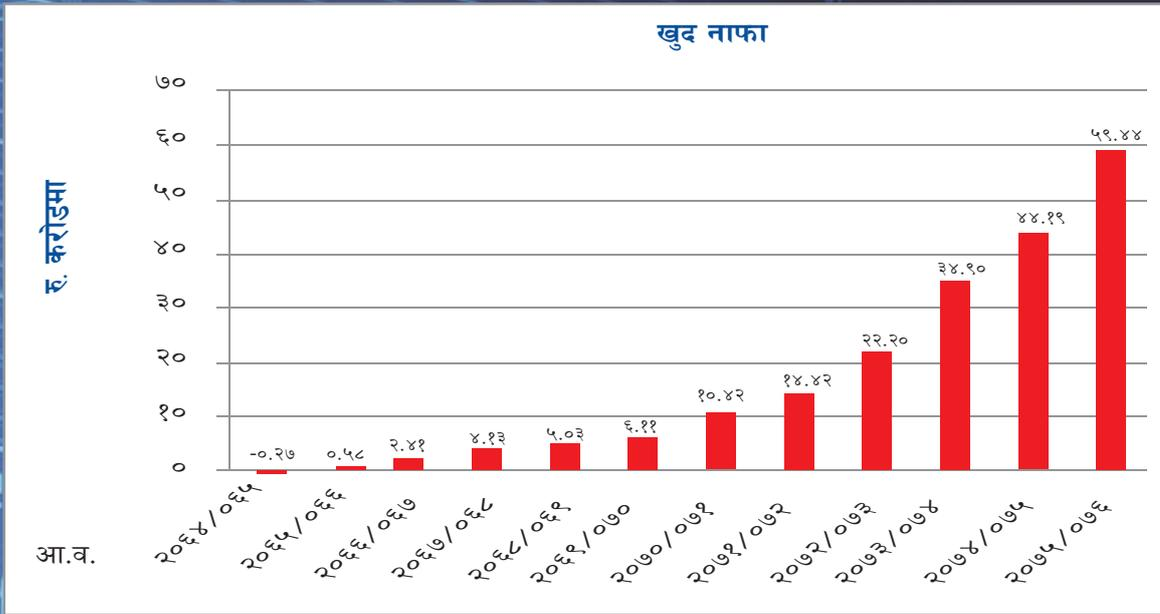


निक्षेप

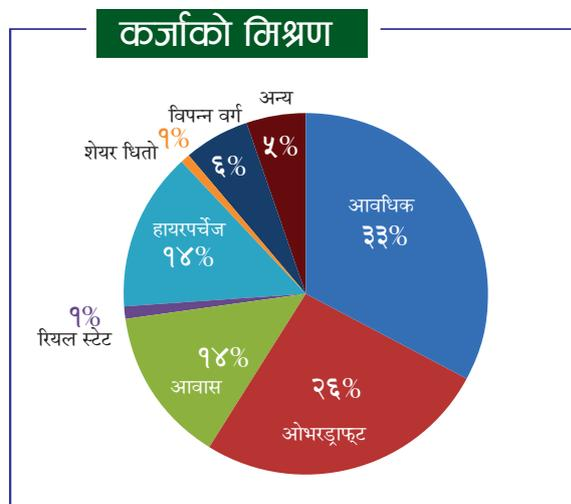
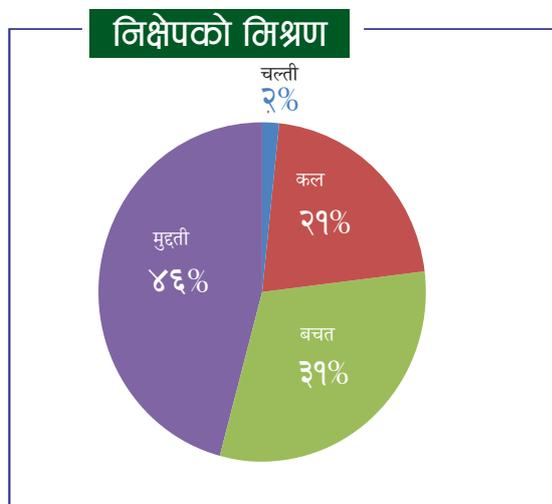


कर्जा तथा सापट

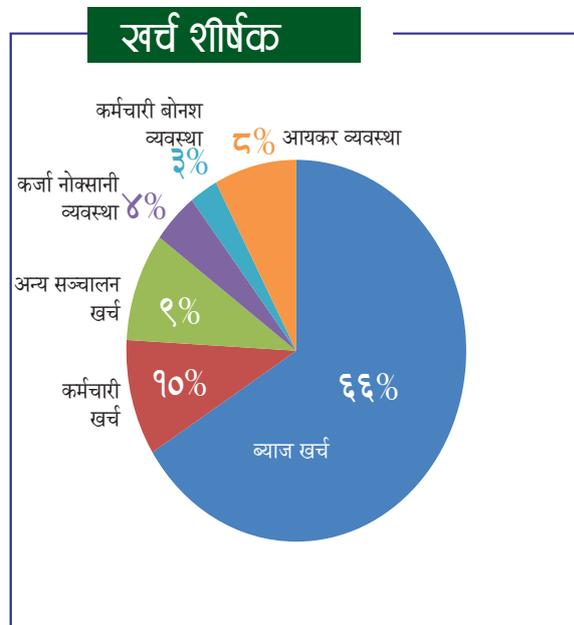
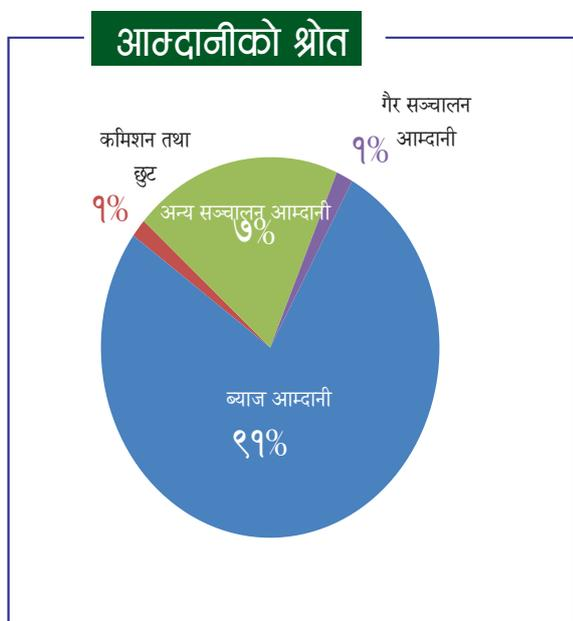




२०७६ आषाढ मसान्तको निक्षेप तथा कर्जा मिश्रण



२०७५/७६ को आमदानी तथा खर्चको विश्लेषण



संस्थागत सामाजिक उत्तरदायित्व सम्बन्धी तस्वीरहरू



New Business Age द्वारा विकास बैंकलाई प्रदान गरेको Second Best Managed Development Bank को उपाधि ग्रहण गर्दै विकास बैंकका प्रमुख कार्यकारी अधिकृत श्री गोविन्द प्रसाद ढकाल



विकास बैंकद्वारा पोखरामा आयोजित वित्तीय साक्षरता तथा घरदैलो कार्यक्रम



विकास बैंकद्वारा कालिका आधारभूत विद्यालय लेखनाथ कास्कीलाई खानेपानी ट्याङ्की हस्तान्तरण गर्दै



बेनी अस्पताल म्याग्दीलाई खानेपानी फिल्टर हस्तान्तरण गर्दै विकास बैंकका सञ्चालक डा. भूपेन्द्र बहादुर खड्का



पर्वतको कुशमामा वित्तीय सचेतना सम्बन्धी कार्यक्रम प्रस्तुत गर्दै विकास बैंकका कर्मचारी



विकास बैंकद्वारा सुकुना बहुमुखी क्याम्पस बिराटचोक, मोरङका जेहेनदार विद्यार्थीहरूलाई छात्रवृत्ति हस्तान्तरण गर्दै



बैंकिङ्ग/बीमा एक्सपोमा सहभागी हुँदै विकास बैंकका कर्मचारीहरु



विकास बैंकको १२औं वार्षिकोत्सवमा आयोजित वृहत रक्तदान कार्यक्रम

शाखा कार्यालय सम्बन्धी वितरण

प्रदेश- १

क्र. सं.	शाखा कार्यालय	ठेगाना	शाखा प्रमुख
१	बिराटनगर शाखा	बिराटनगर, मोरङ	योगेन्द्र कुमार गच्छदार
२	इटहरी शाखा	इटहरी, सुनसरी	रक्षा भट्ट
३	बिर्तामोड शाखा	बिर्तामोड, झापा	ज्ञानेन्द्र बस्नेत
४	बुधबारे शाखा	बुधबारे, झापा	सविन दाहाल
५	टंकीसिनवारी शाखा	टंकीसिनवारी, मोरङ	सुवास बस्नेत
६	बनियानी शाखा	बनियानी, झापा	अंकितराज उपाध्याय
७	बिराटचोक शाखा	बिराटचोक, मोरङ	ज्योति खनाल
८	धरान शाखा	धरान, सुनसरी	अनोज श्रेष्ठ लाखे
९	दमक शाखा	दमक, झापा	विशाल विष्ट
१०	इनरुवा शाखा	इनरुवा, सुनसरी	नितेश कार्की
११	उर्लाबारी शाखा	उर्लाबारी, मोरङ	वेद प्रसाद वास्तोला

प्रदेश- २

क्र.सं.	शाखा कार्यालय	ठेगाना	शाखा प्रमुख
१२	बीरगञ्ज शाखा	बीरगञ्ज, पर्सा	पुष्प श्रेष्ठ
१३	सिमरा शाखा	सिमरा, बारा	शमिर लुईटेल

प्रदेश- ३

क्र.सं.	शाखा कार्यालय	ठेगाना	शाखा प्रमुख
१४	गोगबु शाखा	गोगबु, काठमाण्डौ	कृष्ण प्रसाद श्रेष्ठ
१५	नारायणगढ शाखा	नारायणगढ, चितवन	रविन्द्र सुवेदी
१६	पर्सा शाखा	पर्सा, चितवन	हरिराम रेग्मी
१७	मुग्लिङ शाखा	मुग्लिङ, चितवन	नारायण महतो
१८	हेटौंडा शाखा	हेटौंडा, मकवानपुर	पुष्कर ढकाल
१९	बुद्धचोक शाखा	बुद्धचोक, चितवन	होमनाथ पौडेल
२०	मालपोतचोक शाखा	मालपोतचोक, चितवन	निता पिया
२१	शिवनगर शाखा	शिवनगर, चितवन	सुरज पौडेल
२२	लाजिम्पाट, शाखा	लाजिम्पाट, काठमाण्डौ	सुन्दर सिं भण्डारी
२३	चावहिल शाखा	चावहिल, काठमाण्डौ	राजेश गैरे
२४	कलंकी शाखा	कलंकी, काठमाण्डौ	जीवन तिवारी
२५	न्यूरोड शाखा	न्यूरोड, काठमाण्डौ	रमेश रिजाल
२६	नयांबानेश्वर शाखा	नयांबानेश्वर, काठमाण्डौ	सुजित रेग्मी
२७	कुमारीपाटी शाखा	कुमारीपाटी, ललितपुर	विनोद शर्मा
२८	सूर्यविनायक शाखा	सूर्यविनायक, भक्तपुर	विनोद राज सेढाई
२९	टाँडी शाखा	टाँडी, चितवन	विष्णु पौडेल
३०	बट्टार शाखा	बट्टार, नुवाकोट	विशाल जोशी
३१	मिलनचोक शाखा	मिलनचोक, चितवन	अमृत कोईराला
३२	धादिङ्गवेशी शाखा	धादिङ्गवेशी, धादिङ्ग	रुपक तिवारी
३३	बनेपा शाखा	बनेपा, काभ्रेपलाञ्चोकक	देवराज न्यौपाने
३४	हात्तीगौंडा शाखा	हात्तीगौंडा, काठमाण्डौ	सुन्दर ज्वाली
३५	जोरपाटी शाखा	जोरपाटी, काठमाण्डौ	संगीता रिजाल

प्रदेश- ४ (गण्डकी)

क्र.सं.	शाखा कार्यालय	ठेगाना	शाखा प्रमुख
३६	वालिङ्ग, शाखा	वालिङ्ग, स्याङ्गजा	कुमार गुरुङ्ग
३७	गल्याङ्ग शाखा	गल्याङ्ग, स्याङ्गजा	चिरञ्जीवि अर्याल
३८	सभागृहचोक शाखा	सभागृहचोक, पोखरा, कास्की	मेघ बहादुर के.सी
३९	पुतलीबजार शाखा	पुतलीबजार, स्याङ्गजा	प्रेम नारायण अर्याल
४०	महेन्द्रपुल शाखा	महेन्द्रपुल, पोखरा, कास्की	दिपेन्द्र पोखरेल
४१	बिरौटा शाखा	बिरौटा, कास्की	कमल सुवेदी
४२	कुश्मा शाखा	कुश्मा, पर्वत	लोकेन्द्र बहादुर क्षेत्री
४३	फलेवास शाखा	फलेवास, पर्वत	अर्विन अर्याल
४४	हुवास शाखा	हुवास, पर्वत	रामेश्वर पगेनी
४५	बाटुलेचौर शाखा	बाटुलेचौर, पोखरा, कास्की	केश बहादुर गुरुङ्ग
४६	बाग्लुङ शाखा	बाग्लुङ बजार, बाग्लुङ	ओम प्रकाश पौडेल
४७	कावासोती शाखा	कावासोती, नवलपुर	तोयनाथ अधिकारी
४८	बयरघारी शाखा	बयरघारी, स्याङ्गजा	सिता डुम्रे
४९	दमौली शाखा	दमौली, तनहुँ	प्रकाश ओझा
५०	बेनी शाखा	बेनी, म्याग्दी	कमल प्रसाद ढुंगाना
५१	दरबाङ शाखा	दरबाङ, म्याग्दी	नारायणहरी शर्मा
५२	पोखरेबगर शाखा	पोखरेबगर, म्याग्दी	श्याम थापामगर
५३	बावियाचौर शाखा	बावियाचौर, म्याग्दी	जीत बहादुर गर्बूजा
५४	बिर्घा शाखा	बिर्घा, स्याङ्गजा	कपिल अर्याल
५५	वुर्तिवाङ शाखा	वुर्तिवाङ, बाग्लुङ	अमृत कुमार श्रेष्ठ
५६	चापाकोट शाखा	चापाकोट, स्याङ्गजा	महेश गैरे
५७	दलदले शाखा	दलदले, नवलपुर	हिरामणी पराजुली
५८	तल्लो गगनगौडा शाखा	तल्लो गगनगौडा, कास्की	दिनेश लम्साल
५९	बुद्धचोक शाखा	बुद्धचोक, पोखरा, कास्की	शंकर थापा
६०	बेसीशहर शाखा	बेसीशहर, लमजुङ्ग	सुरेश थापा
६१	हेम्जा शाखा	हेम्जा, कास्की	शंकरराज सापकोटा
६२	बाँयाटारी शाखा	बाँयाटारी, स्याङ्गजा	दामोदर पाण्डे
६३	तालचोक शाखा	तालचोक, कास्की	सूर्य बहादुर रानाभाट
६४	डुम्रे शाखा	डुम्रे, तनहुँ	सन्तोष बराल निर्देश
६५	लेकसाईड शाखा	लेकसाईड, पोखरा, कास्की	बासुदेव पौडेल

प्रदेश- ५

क्र.सं.	शाखा कार्यालय	ठेगाना	शाखा प्रमुख
६६	रामपुर शाखा	रामपुर, पाल्पा	राम प्रसाद ढकाल
६७	तानसेन शाखा	तानसेन, पाल्पा	उपेन्द्र बस्याल
६८	बुटवल शाखा	बुटवल, रुपन्देही	लेखनाथ भट्टराई
६९	भैरहवा शाखा	भैरहवा, रुपन्देही	यादव भट्टराई
७०	जितपुर शाखा	जितपुर, कपिलवस्तु	शोभित बहादुर खड्का
७१	सुनवल शाखा	सुनवल, नवलपरासी	लेखनाथ भट्टराई
७२	वर्दघाट शाखा	वर्दघाट, नवलपरासी	तेज बहादुर थापा

७३	परासी शाखा	परासी, नवलपरासी	विन्देश्वरप्रसाद सिंह
७४	खैरेनी शाखा	खैरेनी, रुपन्देही	कविता शर्मा
७५	फर्साटिकर शाखा	फर्साटिकर, रुपन्देही	यज्ञराज आचार्य
७६	शान्तिपुर शाखा	शान्तिपुर, गुल्मी	सुरज थापा
७७	तम्घास शाखा	तम्घास, गुल्मी	विष्णु गैरे
७८	चन्द्रौटा शाखा	चन्द्रौटा, कपिलवस्तु	युवराज वेल्वासे
७९	मणीग्राम शाखा	मणीग्राम, रुपन्देही	संगीत कुमार थापा
८०	योगीकुटी शाखा	योगीकुटी, रुपन्देही	प्रशिस श्रेष्ठ
८१	नेपालगञ्ज शाखा	नेपालगञ्ज, बाँके	हर्क बहादुर धामी
८२	घोराही शाखा	घोराही, दाङ	प्रकाश देवकोटा
८३	चप्पचरगौडी शाखा	चप्पचरगौडी, बाँके	निलकण्ठ रेग्मी
८४	तुल्सीपुर शाखा	तुल्सीपुर, दाङ	दिपिन डोटेल
८५	मुर्गिया शाखा	मुर्गिया, रुपन्देही	सरोज अर्याल

प्रदेश- ६ (कर्णाली)

क्र.सं.	शाखा कार्यालय	ठेगाना	शाखा प्रमुख
८६	सुर्खेत शाखा	बीरेन्द्रनगर, सुर्खेत	श्रवण न्यौपाने

प्रदेश-७

क्र.सं.	शाखा कार्यालय	ठेगाना	शाखा प्रमुख
८७	धनगढी शाखा	धनगढी, कैलाली	यादव प्रसाद पन्त
८८	महेन्द्रनगर शाखा	महेन्द्रनगर, कञ्चनपुर	राजेन्द्र प्रसाद अवस्थी
८९	अत्तरिया शाखा	अत्तरिया, कैलाली	उपेन्द्र प्रसाद जोशी
९०	लम्की शाखा	लम्की, कैलाली	विशाल अधिकारी

